



**TERMENI SI CONDITII**

\_\_\_\_\_

\_\_\_\_\_

☐ **SUNT DE ACORD** ☐ **NU SUNT DE ACORD**

**CONT NOU**

NUME  20 caractere

PRENUME  40 caractere

ID PACIENT  15 caractere

☐ **CREARE CONT**

☒ **SUNT DE ACORD CU TERMENII SI CONDITIILE**

TA	STATISTICI	ISTORIC	ALARMA	CHESTIONAR DEPRESIE	PROFIL

**PROFIL**

**GRAVIDA** **LĂUZA**

TA	STATISTICI	ISTORIC	ALARMA	CHESTIONAR DEPRESIE	PROFIL

DATE PERSONALE

DATA MASTER II 22/11/2022

FINAL TIME □□□ cm

GREUTATE ACTUALĂ  kg

GREUTATE ÎNCEPUT SARCINĂ 000 Kg

AFECCIUNI CUNOSCUTE NU

DAK

7

Page

- HIPERTENSIONE ARTERIALE
- DIABET [ SARCINA PREEXISTENT
- LUPUS ERMATOSI SISTEMIC
- POLIARTRITA REUMATOIDA
- BOLE CARDIOVASCOLARE
- BOLE RENALE
- BOLE OTTALMOLOGICE
- MIGRENE - ALTELE

## URMĂTORUL

## DATE DESPRE SARCINĂ

← alege

- primul copil
- al doilea copil
- al treilea copil
- alt răspuns - introduce manual (30 caractere)

## COMPLICAȚII DE PARCURSUL SARCINII

MLI

$$\sqrt{DA}$$
7 alege

Hipertensiune gestațională  
Preclampsie

## TRATAMENT DE PARCURSUL LARCINII

1710

DA

bifurcation

- Vitamin E
- Aspirin
- Clexane

## TRATAMENT ÎN LĂUZIE

40 caractere  
intoluce

## URMĂTORUL

DATE DESPRE MASTERE

DATA MASTERII      22/LL/AAAA

DATA ULTIMEI  
MENSTRUATII

alege

NAȘTERE  
SPONTANĂ

OPERATIE  
CEZARIANĂ

LACTATIE - PREZENTA ← alege.  
ABSENTA

## URMĂTORUL

introduceți  
data în care  
ați măsurat

introduceti  
data ultimei  
menstruati



## DATE DESPRE BEBE

FETIȚĂ



BĂIEȚEL



GREUTATEA LA NASTERE  g

INDICE APGAR  i

LUNGIME  cm

CIRCUMFERINȚA CRANIANĂ  cm

introduceti nota  
prelunata la  
nasteri

**SALVEAZĂ**

BATEALA

**TURUL APLICAȚIEI**

## FELICITĂRI, !



Ne bucurăm să  
aflăm că ești  
proaspata mămică  
a unui/unui

se completează

autograful

☐

**URMĂTORUL**

## SUNTEM ALĂTURI DE TINE!

Știm că urmează o perioadă  
greă, de acomodare, însă  
extrem de frumoasă!



Nu trebuie să te îngrijori!  
Noi îți vom fi alături!

**URMĂTORUL**

## MĂSURAREA TENSIUNII ARTERIALE

Este extrem de importantă  
în această perioadă pentru  
a preveni complicațiile pe  
termen lung!



Vom monitoriza împreună  
tensiunea arterială!

**URMĂTORUL**

## ALARMA



Si pentru ca stii ca esti ocupata, noi iti putem aminti, in functie de programul si preferinta tale, cand trebuie sa-ti masori tensiunea arteriala.

SETEAZĂ ALARMĂ

NU ACUM

URMATORUL

TA	Setat	Isolac	Alarm	Depus	Profil
----	-------	--------	-------	-------	--------

## SETEAZĂ ALARMĂ

DIMINEATA

□□:□□

SEARA

□□:□□

FRECVENTA

2/1NIC

← bifează




SALVEAZĂ

URMATORUL


TA	Setat	Isolac	Alarm	Depus	Profil
----	-------	--------	-------	-------	--------

## MĂSURAREA CORECTĂ A TENSIUNII ARTERIALE



Relaxati - va 5 minute!

Urmăriti valoarea de la braț!



URMATORUL

## INTRODUCEREA VALORILOR OBTINUTE

BRAT DREPT

MĂSURĂTORUL 1

S/S



DI/A



Se introduce manual.

MĂSURĂTORUL 2

S/S



DI/A



la fel.

BRATUL STANG



# INREGISTRAREA VALORII TENSIUNII



22.11.2022 (automat)



Sis



DIA

120  
121 ← atge  
122

79  
80  
81

SIMPTOME ASOCIATE

NU

DA

bifează

RENUNȚĂ

SALVEAZĂ

- cefalee
- vertij
- turburențe de vedere
- taupinătăți
- palpitații
- cheroșe

calculul automat al  
TA medii

$$= \frac{2}{3} TA \text{ diastolică} +$$

$$\frac{1}{3} TA \text{ sistolică}$$

MAP = 102 mmHg (exemplu)

→ se află în raportul  
creșt în secțiunea

istoric

INTERVALE DE REFERINȚĂ

# STATISTICI

— pentru actualizarea locului din meniul principal.

SĂPTĂMÂNAR

— alege

— Săpt 22.11 - 29.11

30.11 - 7.12

— lunar

SIS



TA



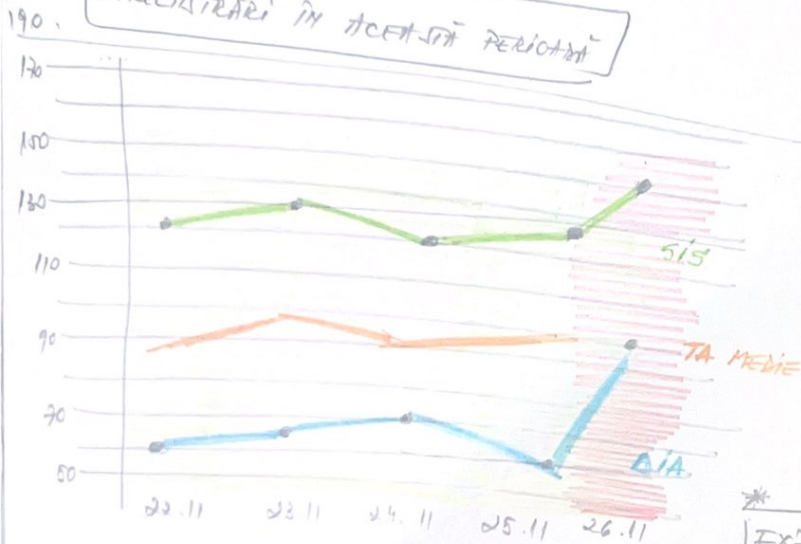
TA  
MEDIE



spuls

Min Med Max

## ÎNREGISTRĂRI ÎN ACEASTĂ PERIOADĂ



Pentru actualizarea tabelului, se poate  
exporta statistica în  
format pdf care se  
salvează în mail /  
server

EXPORTĂ



## ISTORIC

— pentru actualizarea tabelului din meniul principal,  
din bară, aflată în ecranul inferior  
permanent



23.11.2022  
20:00

SIS

120

TA

70

MED

120

08:00

120

60

110



22.11.2022

20:00

SIS

120

TA

60

MED

110

08:00

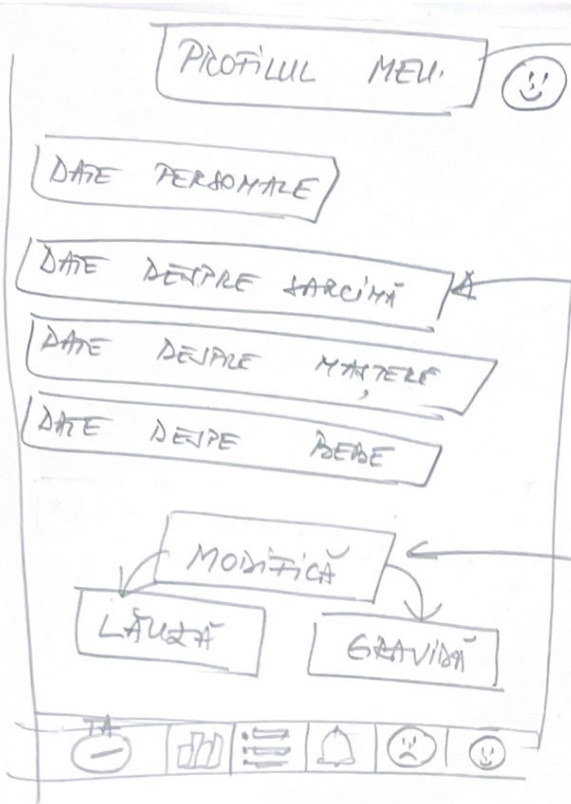
120

65

120

la fel.

EXPORTĂ



Interfata poate fi activata din home  
principala

Prin activarea oricarei secțiuni, se revine  
la datele introduse inițial, în momentul  
în care s-a creat contul, părinții  
putând să efectueze modificări

Prin apăsarea butonului, părinții  
pot să modifice stadiul.