

Programación Web I


MSc. Wilson Villanueva



PERFIL DE PROPUESTA WEB

LABORATORIO CLINICO JM AL ALCANCE DE SU MANO

Fotografía del diseñador web



Datos Generales

Nombre del alumno (a): NATFER ISAAC HERNANDEZ

Cuenta: 201010510038

Correo: Natfer1990@gmail.com

Celular: 94803611

LinkedIn: <https://www.linkedin.com/in/natfer-hernandez>

Nombre del alumno (a): OBED JOSUE GARCIA

Cuenta: 201710010103

Correo: obedgc_@hotmail.com

Celular: 88350705

LinkedIn: <https://www.linkedin.com/in/obed-garcia>

Fecha de propuesta

25-9-2021

Programación Web I

MSc. Wilson Villanueva

Contenido

1. NOMBRE PROPUESTO DEL SITIO	2
2. OBJETIVOS	2
3. ALCANCE	2
4. TIEMPO DE DISEÑO.....	2
5. COSTO APROXIMADO	2
6. MAPA DEL SITIO.....	3
7. GESTIÓN DEL CONTENIDO	3
1) Inicio.....	3
2) Servicios	4
3) Sobre Nosotros.....	5
4) Contáctanos	5
8. MAQUETACIÓN.....	6
9. MANUAL DE IMAGEN DEL SITIO	7
10. INFRAESTRUCTURA Y TECNOLOGÍAS REQUERIDAS	9

PERFIL DEL SITIO WEB



1. NOMBRE PROPUESTO DEL SITIO

Sitio web: Laboratorio JM

2. OBJETIVOS

1. Dar a conocer los distintos servicios de diagnosticos clinicos para la prevencion de enfermedades y la obtencion de los resultados digitalmente.
2. Desarrollar una plataforma de interaccion paciente-medico para la optimizacion de recurso,servicio-tiempo.

3. ALCANCE

El sitio Laboratorio JM, ofrecerá los siguientes componentes, módulos y estructuras:

- 1) Ofrecer un sitio publicado en el dominio www.laboratoriojm.hn
- 2) Presentar información de todos los servicios y Médicos disponibles para el publico en general.
- 3) Ofrecer una plataforma de registro y citas. Generando sus datos generales de acceso al módulo principal del sitio web.
- 4) Se publicará un módulo transacción mediante un Log In para dos tipos de usuarios:
 - a. Usuarios generales interesados en revisar su historial medico y acceso a sus resultados rápidamente al ser publicados.
 - b. Usuarios administradores con personas y roles especiales de gestión.
- 5) El módulo transaccional ofrecerá los siguientes servicios:
 - a. Acciones generales para el registro de documentación y control de citas.
 - b. Configuración general, catálogos, transacciones y seguridad.
 - c. Módulo de reportería.

4. TIEMPO DE DISEÑO

3 Meses

Programación Web I

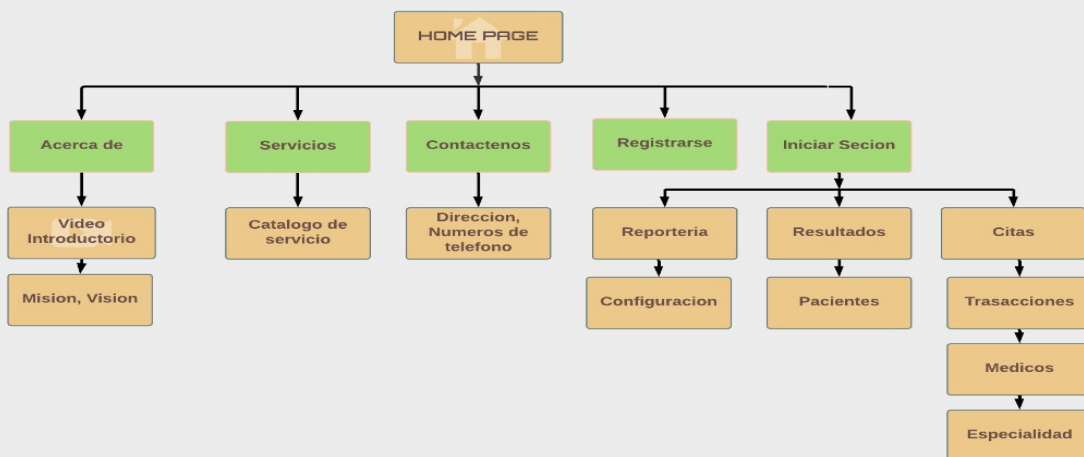
MSc. Wilson Villanueva

5. COSTO APROXIMADO

A continuación, se describen los costos asociados al diseño del sitio web.

N	Descripcion	Und.	Cant.	Precio	Subtotal
1	Diseño Web	Paginas	10	\$ 30.00	\$ 300.00
2	Programacion Web	Paginas	10	\$ 60.00	\$ 600.00
3	Mantenimiento	Paginas	10	\$ 15.00	\$ 150.00
4	Hosting y Dominio	Paginas	10	\$ 20.00	\$ 200.00
					\$ 1,250.00

6. MAPA DEL SITIO



7. GESTIÓN DEL CONTENIDO

A continuación, un ejemplo de los contenidos por incluir en el proyecto.

1) Inicio

En la pagina principal se cargara la parte informativa del sitio, mostrando un banner y video acerca del laboratorio clínico.

Mostraremos los valores que identifiquen al laboratorio, así como la historia, y un link de referencia a la Mision y Vision de la empresa encontrada en la seccion de sobre nosotros.

Los temas y estilos también ayudan a mantener su documento coordinado. Cuando haga clic en Diseño y seleccione un tema nuevo, cambiarán las imágenes, gráficos y gráficos SmartArt para que coincidan con el nuevo tema. Al aplicar los estilos, los títulos cambian para coincidir con el nuevo tema.

Ahorre tiempo en Word con nuevos botones que se muestran donde se necesiten. Para cambiar

2) Acerca de

a. LABORATORIO CLINICO JM

El vídeo proporciona una manera eficaz para ayudarle a demostrar el punto. Cuando haga clic en Vídeo en línea, puede pegar el código para insertar del vídeo que desea agregar. También puede escribir una palabra clave para buscar en línea el vídeo que mejor se adapte a su documento.

Para otorgar a su documento un aspecto profesional, Word proporciona encabezados, pies de página, páginas de portada y diseños de cuadro de texto que se complementan entre sí. Por ejemplo, puede agregar una portada coincidente, el encabezado y la barra lateral. Haga clic en Insertar y elija los elementos que desee de las distintas galerías.

Los temas y estilos también ayudan a mantener su documento coordinado. Cuando haga clic en Diseño y seleccione un tema nuevo, cambiarán las imágenes, gráficos y gráficos SmartArt para que coincidan con el nuevo tema. Al aplicar los estilos, los títulos cambian para coincidir con el nuevo tema.

Ahorre tiempo en Word con nuevos botones que se muestran donde se necesiten. Para cambiar la forma en que se ajusta una imagen en el documento, haga clic y aparecerá un botón de opciones de diseño junto a la imagen. Cuando trabaje en una tabla, haga clic donde desee agregar una fila o columna y, a continuación, haga clic en el signo más.

La lectura es más fácil, también, en la nueva vista de lectura. Puede contraer partes del documento y centrarse en el texto que desee. Si necesita detener la lectura antes de llegar al final, Word le recordará dónde dejó la lectura, incluso en otros dispositivos.

b. Temas de interés

El vídeo proporciona una manera eficaz para ayudarle a demostrar el punto. Cuando haga clic en Vídeo en línea, puede pegar el código para insertar del vídeo que desea agregar. También

puede escribir una palabra clave para buscar en línea el vídeo que mejor se adapte a su documento.

Para otorgar a su documento un aspecto profesional, Word proporciona encabezados, pies de página, páginas de portada y diseños de cuadro de texto que se complementan entre sí. Por ejemplo, puede agregar una portada coincidente, el encabezado y la barra lateral. Haga clic en Insertar y elija los elementos que desee de las distintas galerías.

Los temas y estilos también ayudan a mantener su documento coordinado. Cuando haga clic en Diseño y seleccione un tema nuevo, cambiarán las imágenes, gráficos y gráficos

3) Expositores

El vídeo proporciona una manera eficaz para ayudarle a demostrar el punto. Cuando haga clic en Vídeo en línea, puede pegar el código para insertar del vídeo que desea agregar. También puede escribir una palabra clave para buscar en línea el vídeo que mejor se adapte a su documento.

Para otorgar a su documento un aspecto profesional, Word proporciona encabezados, pies de página, páginas de portada y diseños de cuadro de texto que se complementan entre sí. Por ejemplo, puede agregar una portada coincidente, el encabezado y la barra lateral. Haga clic en Insertar y elija los elementos que desee de las distintas galerías.

La lectura es más fácil, también, en la nueva vista de lectura. Puede contraer partes del documento y centrarse en el texto que desee. Si necesita detener la lectura antes de llegar al final, Word le recordará dónde dejó la lectura, incluso en otros dispositivos.

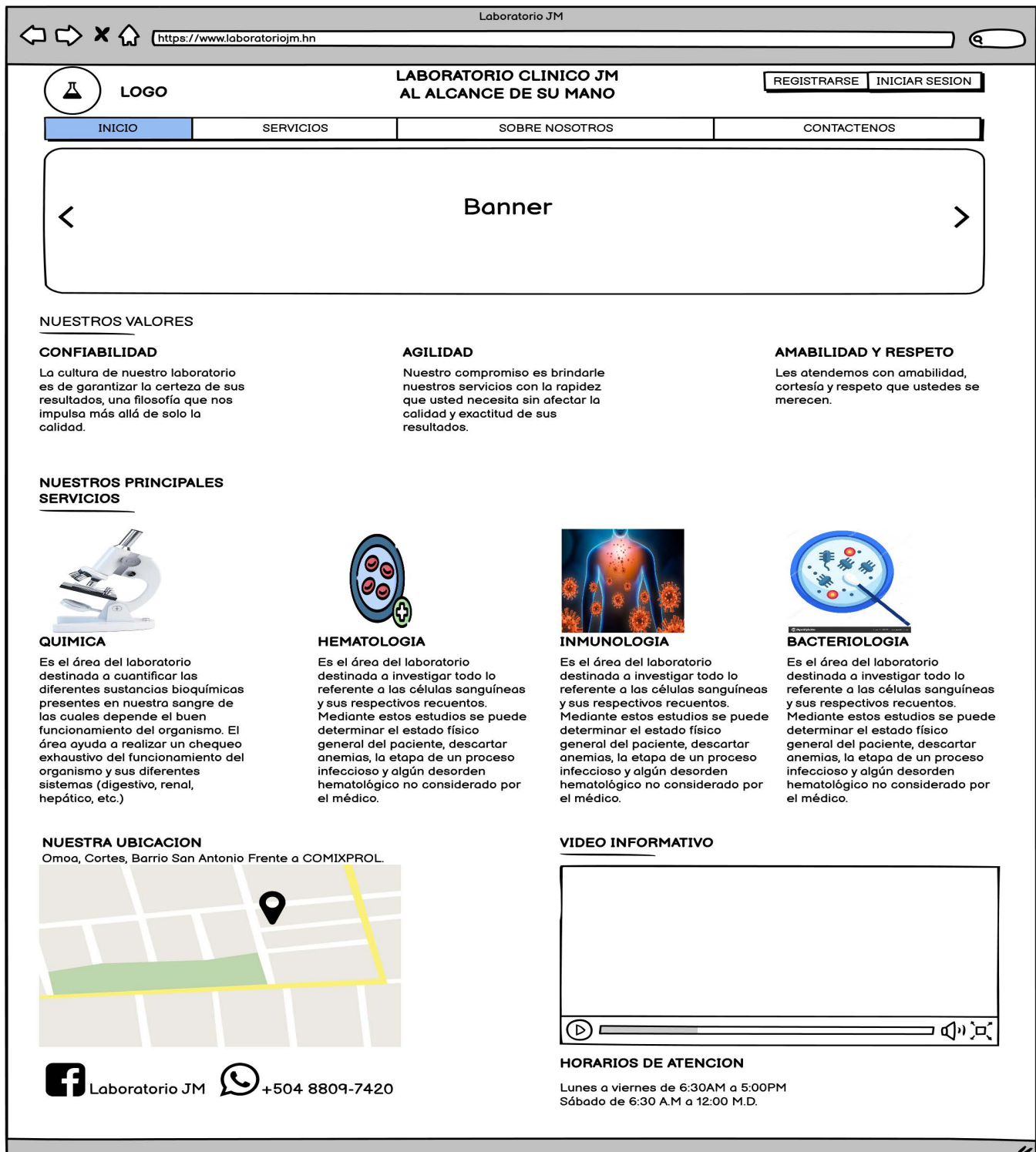
4) Contáctanos

El vídeo proporciona una manera eficaz para ayudarle a demostrar el punto. Cuando haga clic en Vídeo en línea, puede pegar el código para insertar del vídeo que desea agregar. También puede escribir una palabra clave para buscar en línea el vídeo que mejor se adapte a su documento.

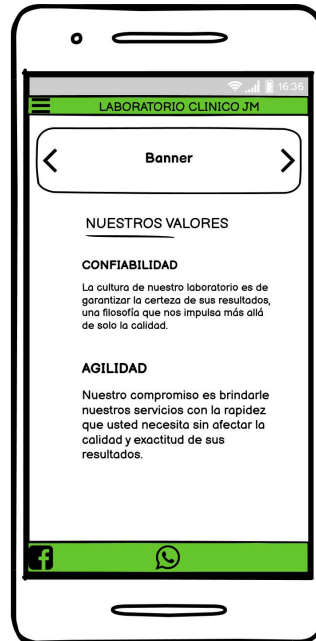
Para otorgar a su documento un aspecto profesional, Word proporciona encabezados, pies de página, páginas de portada y diseños de cuadro de texto que se complementan entre sí. Por ejemplo, puede agregar una portada coincidente, el encabezado y la barra lateral. Haga clic en Insertar y elija los elementos que desee de las distintas galerías.

8. MAQUETACIÓN

Para la plataforma web, el sitio web tendrá la siguiente presentación y despliegue de la información:



Para la plataforma Móvil, tendrá la siguiente presentación:



9. MANUAL DE IMAGEN DEL SITIO



MANUAL DE IMAGEN DEL SITIO - ESPECIFICACIONES GRÁFICAS

Mackup del Sitio Honduras Workshop

Tipografías

Arial [A B C D E F G ... Z]
DIN [A B C D E F G ... Z]
Helvetica [A B C D E F G ... Z]

Especificaciones Cromáticas

Colores primarios

RGB: 7,17,61 [#07113D]


RGB: 235,196,61 [#EBC43D]

RGB: 10,165,37 [#0AA525]

Colores secundarios

RGB: 90,162,249 [#5AA2F9]

RGB: 245,245,245 [#F5F5F5]



10. LOGO DEL SITIO

Honduras Workshop

11. CONTENIDO MULTIMEDIA



12. INFRAESTRUCTURA Y TECNOLOGÍAS REQUERIDAS

Tecnologías	Descripción
Plataformas/Estructuras base de la aplicación:	<ul style="list-style-type: none">- HTML5, CSS3, PHP, JavaScript, bootstrap JQuery, Ajax, Json, react js, node js.
Servidor de Base de Datos:	<ul style="list-style-type: none">- MySQL
Servicios alternos	<ul style="list-style-type: none">- Streaming con API Youtube- FIREBASE