

-> CREANDO UN USUARIO@ EN LINUX <-



Instrucciones: Recorta las cajas que se incluyen en el lado B y pégalas en el orden correcto.

1

Configuración & Detalles**Usuarios**

2

3

Añadir Usuario**Usuario Estándar**


4

5

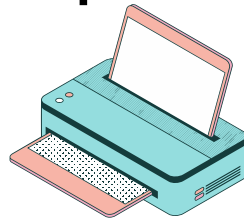
Añadir

Dibuja en el escritorio al menos 5 dispositivos periféricos de la computadora y escribe el nombre de cada uno de ellos.


USB



Impresora



Módem



Mouse



Micrófono

