

TRƯỜNG ĐẠI HỌC BÁCH KHOA HÀ NỘI

TRƯỜNG CÔNG NGHỆ THÔNG TIN VÀ TRUYỀN THÔNG



BÁO CÁO MÔN: CÔNG NGHỆ WEB VÀ DỊCH VỤ TRỰC TUYẾN

Đề tài: Lập trình website bán phụ kiện thể thao

Giáo viên hướng dẫn : TS. Đào Thành Chung

Mã lớp : 132651

Nhóm sinh viên thực hiện :

Tên nhóm	Nhóm F4	
STT	Họ và Tên	MSSV
1	Oeung Chiva	20190154
2	Ly Ponleu	20190149
3	Yam Nimeng	20190155
4	De Punleu	20190150

Hà Nội, tháng 07 năm 2022

MỤC LỤC

LỜI NÓI ĐẦU	1
CHƯƠNG I: PHÂN TÍCH THIẾT KẾ VÀ HỆ THỐNG	2
1.1. Biểu đồ use case	2
1.1.1. Biểu đồ use case tổng quan	2
1.1.2. Biểu đồ use case phân rã mức 2	3
1.2. Thiết kế Cơ sở dữ liệu	7
1.3. Diagram Cơ sở dữ liệu	11
1.4. Thiết kế chi tiết lớp	11
CHƯƠNG II: CÀI ĐẶT CHƯƠNG TRÌNH– KIỂM	13
2.1. Kết quả chương trình minh họa	13
2.2. Kết quả kiểm thử.....	13
2.2.1. Thiết kế chương trình	13
2.2.2. Kiểm thử chương trình.....	14
2.2.3. Kết luận.....	16
2.3. Giao diện chương trình	16
KẾT LUẬN	25

BẢNG ĐÁNH GIÁ PHÂN CÔNG VIỆC

STT	Họ và Tên	MSSV	Công việc	Mức độ hoàn thành
1	Oeung Chiva (Nhóm trưởng)	20190154	Thiết kế giao diện, làm backend, tổng hợp và hoàn thiện	Hoàn thành tốt(100%)
2	Ly Ponleu	20190149	Xử lý giao diện đẹp, làm frontend	Hoàn thành tốt(100%)
3	Yam Nimeng	20190155	Thiết kế usecase, làm báo cáo	Hoàn thành tốt(100%)
4	De Punleu	20190150	Thiết kế Database, làm slide	Hoàn thành tốt(100%)

LỜI NÓI ĐẦU

Ngày nay, ứng dụng công nghệ thông tin ngày càng phát triển và công nghệ thông tin là một trong những yếu tố mang tính quyết định trong hoạt động của các tổ chức, công ty, cửa hàng. Công nghệ đóng vai trò hết sức quan trọng, có thể tạo ra những bước đột phá mạnh mẽ.

Xây dựng các trang web để phục vụ cho các nhu cầu riêng của các tổ chức, công ty, cửa hàng ngày nay không lấy gì làm xa lạ. Hiện nay công nghệ thông tin đang phát triển mạnh mẽ, dân số người dùng mua bán online càng tăng lên. Chính vì vậy nên nhóm chúng em làm một trang web bán phụ kiện thể thao online để phục vụ mua bán không mất nhiều thời gian đến cửa hàng.

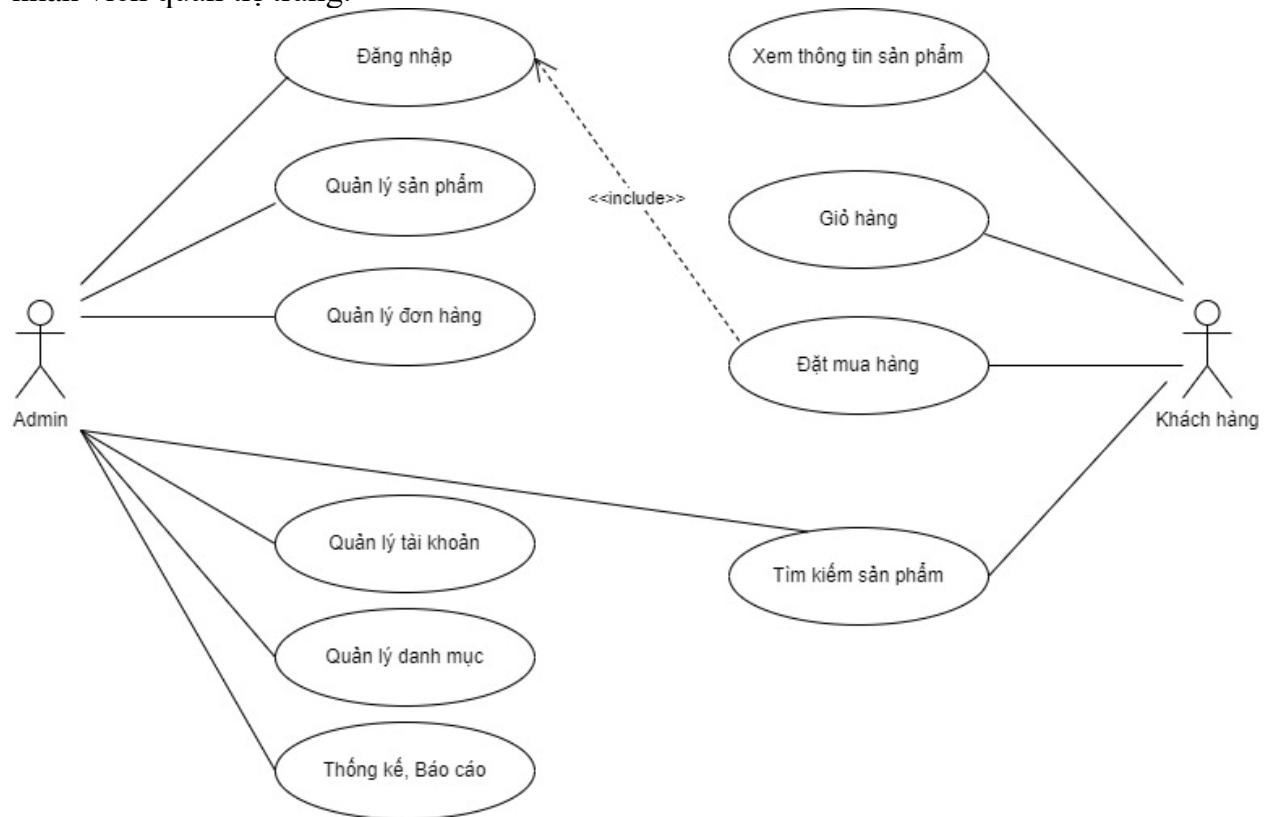
Sau khi khảo sát yêu cầu bán hàng thị trường chúng em quyết định xây dựng **website bán phụ kiện thể thao online**. Để quản lý bán hàng tốt cần phân loại sản phẩm, phân tích sản phẩm, quản lý đơn hàng, thông kê số tiền thu nhập hàng tháng. Đó cũng là lý do mà chúng em chọn đề tài này.

CHƯƠNG I: PHÂN TÍCH THIẾT KẾ VÀ HỆ THỐNG

1.1. Biểu đồ use case

1.1.1. Biểu đồ use case tổng quan

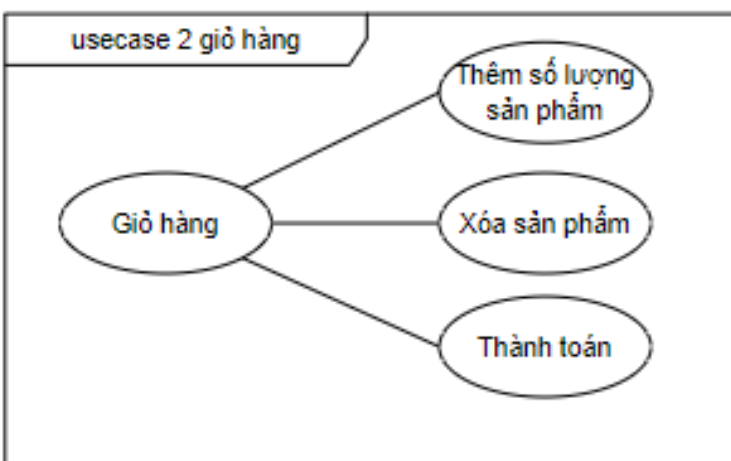
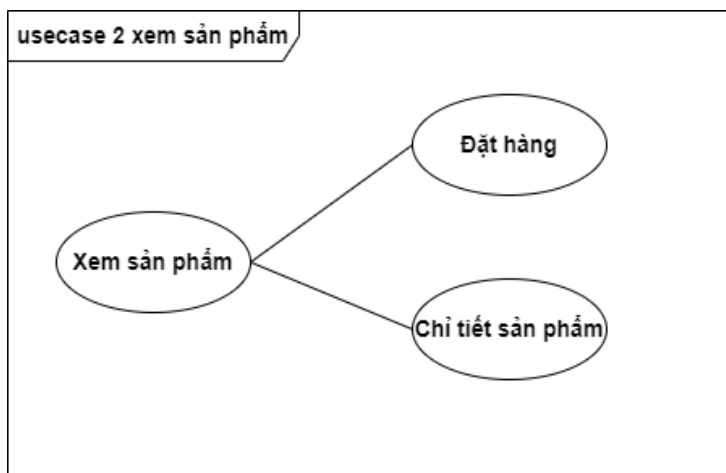
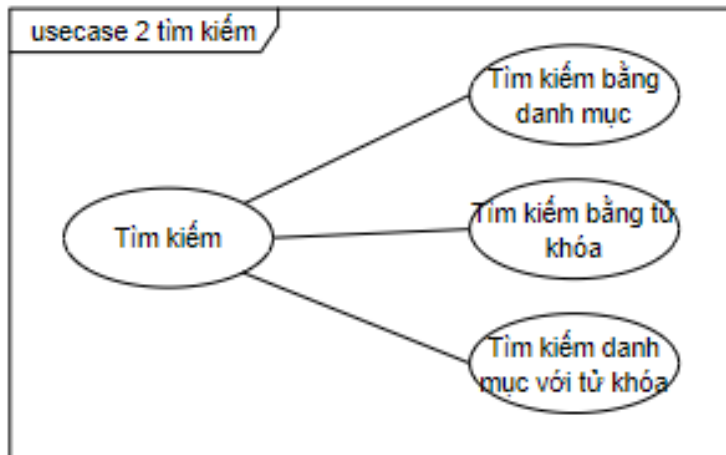
Hệ thống chia làm 2 loại người khách hàng và quản trị viên. Loại 1 khách hàng có thể xem các sản phẩm, tìm kiếm sản phẩm, xem giỏ hàng, đặt hàng và thanh toán. Hệ thống loại quản trị viên cho phép quản trị viên quản lý sản phẩm, danh mục, đơn hàng và nhân viên quản trị trang.

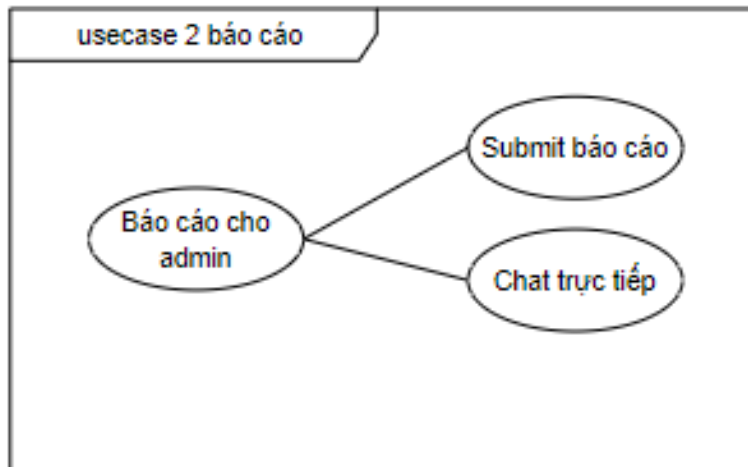


Hình 1: Use case tổng quán

1.1.2. Biểu đồ use case phân rã mức 2

Use case quản lý người dùng mức 2

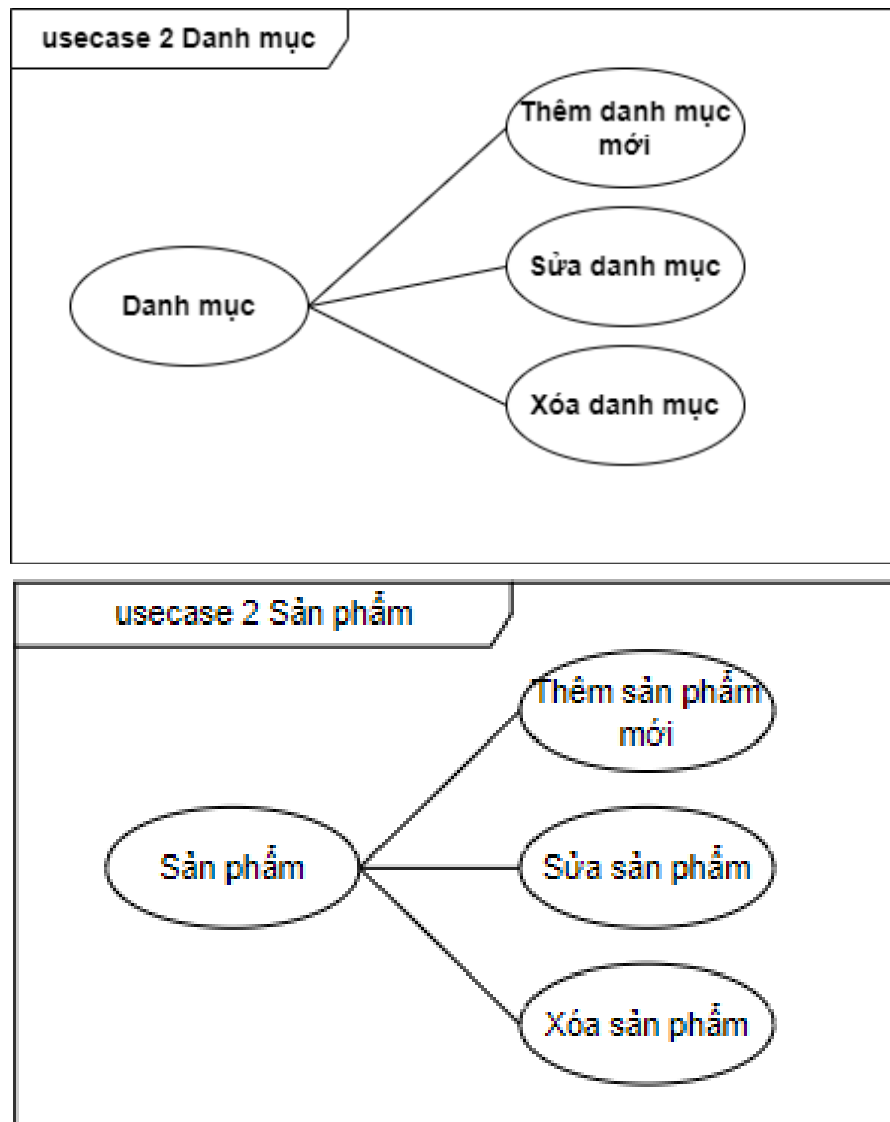


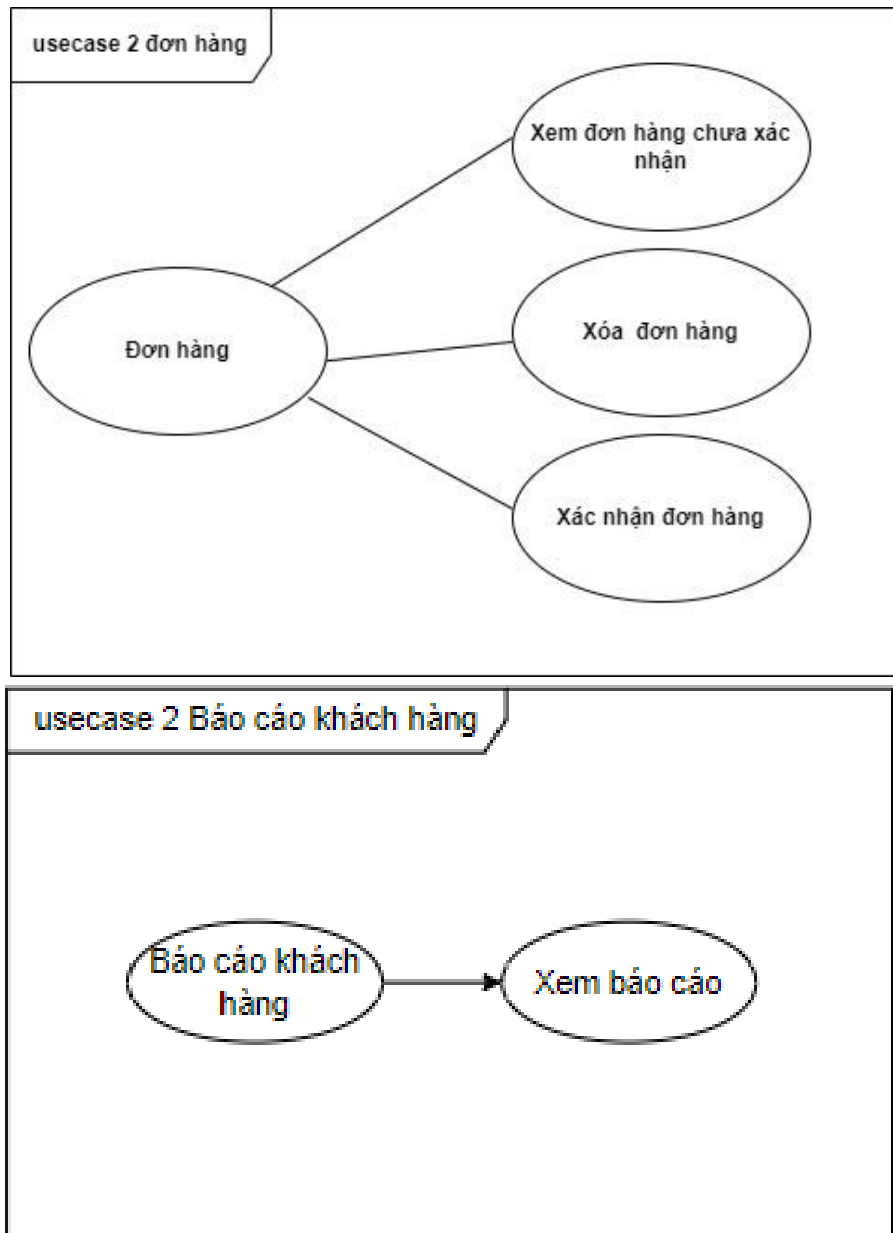


- a. Tóm tắt: use case này của khách hàng hoạt động trên hệ thống
- b. Dòng sự kiện:
Dòng sự kiện chính: Use case này bắt đầu khi người dùng chọn mục “Quản lý người dùng” trên website.

Tìm kiếm sản phẩm	<ol style="list-style-type: none"> 1. Khách hàng có thể tìm kiếm sản phẩm chỉ chọn danh mục sản phẩm hệ thống hiển thị các kết quả theo yêu cầu hệ thống 2. Tìm kiếm bằng từ khóa, hệ thống tìm tên sản phẩm bằng từ khóa đó 3. Tìm kiếm bằng từ khóa và chọn danh mục cùng một lúc
Xem thông tin Sản phẩm	<ol style="list-style-type: none"> 1. Hệ thống hiển thị những sản phẩm mới và tất cả sản phẩm trên trang chủ 2. Cho phép khách hàng xem thông tin chi tiết sản phẩm bao gồm tên, mô tả, trị giá, chọn số lượng sản phẩm. 3. Đặt sản phẩm với số lượng sản phẩm
Giỏ hàng	<ol style="list-style-type: none"> 1. Khách hàng có thể xem thông tin sản phẩm đã đặt 2. Thêm số lượng sản phẩm 3. Xóa sản phẩm 4. Hiển thị tổng trị giá giỏ hàng 5. Thành toán giỏ hàng
Thành toán giỏ hàng	<ol style="list-style-type: none"> 1. Chọn hình thức thanh toán (Tiền mặt/Chuyển khoản)
Báo cáo hệ thống	<ol style="list-style-type: none"> 1. Khách hàng có thể báo cáo các vấn đề thông qua hệ thống tới quản trị viên

Use case quản trị viên mức 2





a. Tóm tắt: use case này của quản trị viên hoạt động trên hệ thống

b. Dòng sự kiện:

Dòng sự kiện chính: Use case này bắt đầu khi người dùng chọn nhập vào thông tin tài khoản chính xác trên website.

Báo cáo khách hàng	<ol style="list-style-type: none">1. Quản trị viên có thể xem các báo cáo từ khách hàng về hệ thống, sản phẩm hoặc đơn hàng nào đó.2. Chat trực tiếp giữa quản trị viên với khách.
--------------------	---

Danh mục	<ol style="list-style-type: none"> 1. Thêm danh mục mới và hệ thống tin kiểm tra xem danh mục đó không quá danh mục cấp 2 2. Chính sửa danh mục 3. Xóa danh mục
Sản phẩm	<ol style="list-style-type: none"> 1. Thêm thông tin sản phẩm mới bao gồm danh mục, mã, tên, trị giá, đăng ảnh, mô tả sản phẩm. 2. Chính sửa thông tin sản phẩm 3. Xóa sản phẩm
Đơn hàng	<ol style="list-style-type: none"> 1. Xem đơn hàng 2. Hiện thị đơn hàng mới 3. Hiện thị đơn hàng đã xem 4. Xóa đơn hàng 5. Thông kê tiền thu được mỗi tháng

Các dòng sự kiện khác: Nếu user nhập các thông tin không đầy đủ hoặc không thỏa các ràng buộc, thì hệ thống sẽ hiển thị một thông báo lỗi yêu cầu nhập lại, lúc này use case kết thúc.

- a. Các yêu cầu đặc biệt: Không có.
- b. Điều kiện tiên quyết: Không có
- c. Điều kiện bắt buộc: Nếu usecase thành công, thông tin Học phần, Thông tin cán bộ, Khả năng giảng dạy, Nghỉ bắt buộc được thêm, cập nhật vào cơ sở dữ liệu. Ngược lại, trạng thái của hệ thống không thay đổi.

Điểm mở rộng: Không có

1.2. Thiết kế Cơ sở dữ liệu

Bảng tbl_Admin				
STT	Tên cột	Kiểu dữ liệu	Ràng buộc	Ghi chú
1	Id_admin	INT	AUTO_INCREMENT	Mã admin
2	username	VARCHAR	NOT NULL	Tên người dùng
3	password	VARCHAR	NOT NULL	Mật khẩu

Bảng tbl_cart_detail				
STT	Tên cột	Kiểu dữ liệu	Ràng buộc	Ghi chú
1	id_cart_detail	INT	AUTO_INCREMENT	chi tiết mã giỏ hàng
2	code_cart	VARCHAR	NOT NULL	Mã giỏ hàng
3	id_sanpham	INT	NOT NULL	Mã sản phẩm
4	Soluongmua	INT	NOT NULL	số lượng mua

Bảng tbl_dangky				
STT	Tên cột	Kiểu dữ liệu	Ràng buộc	Ghi chú
1	id_khachhang	INT	AUTO_INCREMENT	Mã khách hàng
2	hovaten	VARCHAR	NOT NULL	Họ và tên
3	taikhoan	VARCHAR	NOT NULL	Tài khoản
4	matkhau	VARCHAR	NOT NULL	Mật khẩu
5	sodienthoai	INT	NOT NULL	Số điện thoại
6	email	VARCHAR	NOT NULL	Email
7	diachi	TEXT	NOT NULL	Địa chỉ
8	chucvu	INT	NOT NULL	Chức vụ

Bảng tbl_danhmuc				
STT	Tên cột	Kiểu dữ liệu	Ràng buộc	Ghi chú
1	id_danhmuc	INT	AUTO_INCREMENT	Mã danh mục
2	tendanhmuc	VARCHAR	NOT NULL	Tên danh mục
3	thutu	INT	NOT NULL	Thứ tự

Bảng tbl_giohang				
STT	Tên cột	Kiểu dữ liệu	Ràng buộc	Ghi chú
1	id_cart	INT	AUTO_INCREMENT	ID giỏ hàng
2	id_khachhang	INT	NOT NULL	Mã khách hàng
3	code_cart	VARCHAR	NOT NULL	Mã giỏ hàng
4	cart_statu	INT	NOT NULL	Trạng thái giỏ hàng
5	cart_date	DATETIME	NOT NULL	Ngày giỏ hàng
6	cart_payment	VARCHAR	NOT NULL	Thanh toán giỏ hàng

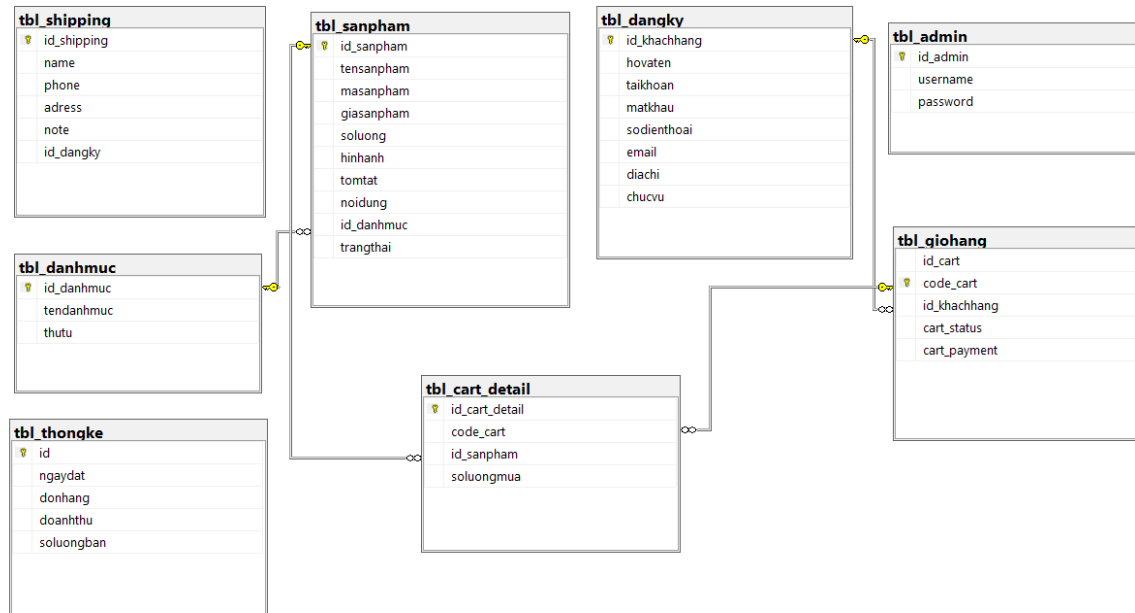
Bảng tbl_sanpham				
STT	Tên cột	Kiểu dữ liệu	Ràng buộc	Ghi chú
1	id_sanpham	INT	AUTO_INCREMENT	ID sản phẩm
2	tensanpham	VARCHAR	NOT NULL	Tên sản phẩm
3	masanpham	VARCHAR	NOT NULL	Mã sản phẩm
4	giasanpham	FLOAT	NOT NULL	Giá sản phẩm
5	soluong	INT	NOT NULL	Số lượng
6	hinhanh	VARCHAR	NOT NULL	Hình ảnh
7	tomtat	TINYTEXT	NOT NULL	Tóm tắt
8	noidung	TEXT	NOT NULL	Nội dung
9	id_danhmuc	INT	NOT NULL	Mã danh mục
10	trangthai	INT	NOT NULL	Trạng Thái

Bảng tbl_shipping				
STT	Tên cột	Kiểu dữ liệu	Ràng buộc	Ghi chú
1	id_shipping	INT	AUTO_INCREMENT	Mã shipping
2	name	VARCHAR	NOT NULL	Tên
3	phone	VARCHAR	NOT NULL	Số điện thoại
4	adress	VARCHAR	NOT NULL	Địa chỉ
5	note	VARCHAR	NOT NULL	Ghi chú
6	id_dangky	INT	NOT NULL	Mã đăng ký

Bảng tbl_thongke				
STT	Tên cột	Kiểu dữ liệu	Ràng buộc	Ghi chú
1	id	INT	AUTO_INCREMENT	Mã sản phẩm
2	ngaydat	VARCHAR	NOT NULL	Ngày đặt
3	donhang	INT	NOT NULL	Đơn hàng
4	doanhthu	VARCHAR	NOT NULL	doanh thu
5	soluongban	INT	NOT NULL	Số lượng bán

1.3. Diagram Cơ sở dữ liệu

Các lớp cần lưu thông tin vào cơ sở dữ liệu bao gồm những lớp: **tbl_admin**, **tbl_sanpham**, **tbl_thongke**, **tbl_dangky**, **tbl_danhmuc**, **tbl_giohang**, **tbl_shipping**, **tbl_cart_detail**.



1.4. Thiết kế chi tiết lớp

Để quản lý quản trị viên xây dựng cơ sở dữ liệu gồm các thực thể sau:

tbl_Admin:

- Id_admin: int là ID auto increment,
- username: tên quản trị viên
- password: mật khẩu tài khoản

tbl_cart_detail:

- id_cart_detail: chi tiết mã giỏ hàng
- code_cart: Mã giỏ hàng
- id_sanpham: Mã sản phẩm
- Soluongmua: số lượng mua

tbl_dangky:

- id_khachhang: Mã khách hàng
- hovaten: Họ và tên khách hàng
- taikhoan: Tài khoản
- matkhau: Mật khẩu
- sodienthoai: Số điện thoại

- email: Email
- diachi: Địa chỉ
- chucvu: Chức vụ

tbl_danhmuc:

- id_danhmuc: Mã danh mục
- tendanhmuc: Tên danh mục
- thutu: Thứ tự danh mục

tbl_giohang:

- id_cart: ID giỏ hàng
- id_khachhang: Mã khách hàng
- code_cart: Mã giỏ hàng
- cart_statu: Trạng thái giỏ hàng
- cart_date: Ngày giỏ hàng
- cart_payment: Thanh toán giỏ hàng

tbl_sanpham:

- id_sanpham: ID sản phẩm
- tensanpham: Tên sản phẩm
- masanpham: Mã sản phẩm
- giasanpham: Giá sản phẩm
- soluong: Số lượng
- hinhanh: Hình ảnh
- tomtat: Tóm tắt
- noidung: Nội dung
- id_danhmuc: Mã danh mục

tbl_shipping:

- id_shipping: Mã shipping
- name: Tên
- phone: Số điện thoại
- address: Địa chỉ
- note: Ghi chú
- id_dangky: Mã đăng ký

tbl_thongke:

- id: Mã sản phẩm
- ngaydat: Ngày đặt hàng
- donhang: Đơn hàng
- doanhthu: Doanh thu
- soluongban: Số lượng bán hàng

CHƯƠNG II: CÀI ĐẶT CHƯƠNG TRÌNH– KIỂM

2.1. Kết quả chương trình minh họa

- Trang website có thể tạo danh mục cho các sản phẩm
- Trang website có giao diện dễ nhìn, thân thiện với người sử dụng
- Xem chi tiết thông tin các sản phẩm
- Cho phép khách hàng đặt hàng các nhập thông tin cá nhân để giao hàng.
- Tạo đơn hàng và gửi thông qua email tới khách hàng.
- Sau khi nghiên cứu, em đã xây dựng được một giao diện website, thay thế cách quản lý thủ công bằng tay mất rất nhiều thời gian và tốn công sức của người quản lý.
- Trang website có ứng dụng thực tiễn để quản lý các thông tin liên quan đến sản phẩm, đơn hàng và quản trị viên.

2.2. Kết quả kiểm thử

2.2.1. Thiết kế chương trình

2.2.1.1. Thiết kế CSDL

Thiết kế bảng quản lý thông tin sản phẩm chưa chuẩn. Nếu sau này em muốn thêm chức năng khuyến mãi sản phẩm nào thì em phải thiết kế thêm vào cơ sở dữ liệu bảng Product **price_promote: int**. Nếu em muốn phát triển thêm chức năng cho khách hàng tạo tài khoản thì phải thiết kế thêm bảng mới cho cơ sở dữ liệu.

2.2.1.2. Thiết kế tầng nghiệp vụ

Tầng nghiệp vụ sử dụng các dữ liệu này chuyển chúng tới tầng giao diện người dùng. Ở tầng này có thể có thêm kiểm định logic, xây dựng các biểu thức tính toán dựa trên các thuộc tính, chuyển một số thuộc tính thành riêng tư private hay chỉ đọc read-only thêm các phương thức tính, thực thể để xử lý việc xóa, chỉnh sửa, truy xuất dữ liệu. Việc tạo các dữ liệu hướng đối tượng định kiểu mạnh tạo ra sự trừu tượng hóa mạnh mẽ cơ lập tầng lưu trữ cơ sở dữ liệu cùng cấp cho.

2.2.1.3. Thiết kế giao diện

Thiết kế giao diện dễ sử dụng và thân thiện đối với người dùng. Thiết kế giao diện web có những lợi ích:

- Tiết kiệm thời gian
- Tiết kiệm chi phí
- Dễ dàng update
- Độ chính xác cao
- 2 hạn chế khi sử dụng giao diện
- Chưa tạo được nét riêng: đối với template có sẵn mang lại cho khách rất nhiều tiện ích, song song đó người dùng cũng phải chấp nhận những mặt hạn chế của phương

thức này. Một mẫu template có sẵn, chỉ cần mua qua một cú nhấp chuột, không thể nắm bắt được thương hiệu của bạn.

2.2.1.4. Kết luận

Cuối cùng, việc lựa chọn phương thức nào không nên quá xung quanh việc giá cả thế nào. Ngân sách chỉ là một yếu tố phản ánh. Điều quan trọng nhất là việc chọn lựa phải xung quanh các mục tiêu của doanh nghiệp và phương tiện tốt nhất để thực hiện được chúng.

2.2.2. Kiểm thử chương trình

2.2.2.1. Danh sách các chức năng cần có

- Tạo thêm danh mục cho sản phẩm
- Thêm sản phẩm mới
- Tìm kiếm sản phẩm
- Đặt hàng thành toán sản phẩm

2.2.2.2. Kiểm thử cho chức năng 1

Chức năng: Thêm danh mục

Bảng 1: Kết quả kiểm thử chức năng thêm danh mục cho sản phẩm

STT	input	output	Exception	Kết quả
1	danhmuc = null	Thông báo tạo danh mục không thành công.	Không xử lý	FAIL
2	danhmuc = boxing	Thông báo tạo thành công. Cập nhật vào CSDL	Đã xử lý thành công	OK
3	danhmuc = boxing new	Thông báo tạo danh mục không thành công vì qua cấp 2	Không thêm vào cơ sở dữ liệu	FAIL

Chức năng: Thêm mới sản phẩm

Bảng 2: Kết quả kiểm thử chức năng thêm sản phẩm

STT	input	output	Exception	Kết quả
1	Tên = null Giá = null Mã = null Số lượng = null Tóm tắt = null Nội dung = null	Thông báo tạo không thành công. Không cập nhật vào cơ sở dữ liệu	Không xử lý	FAIL
2	Ảnh = null	Nhập các thông tin trên vào cơ sở dữ liệu mà không có ảnh của sản phẩm.	Đã xử lý	OK
3	Có đầy đủ thông tin	Thông báo tạo sản phẩm mới thành công. Cập nhật vào cơ sở dữ liệu.	Đã xử lý	OK

Chức năng: Đặt hàng và thanh toán

Bảng 3: Kết quả kiểm thử chức năng thanh toán

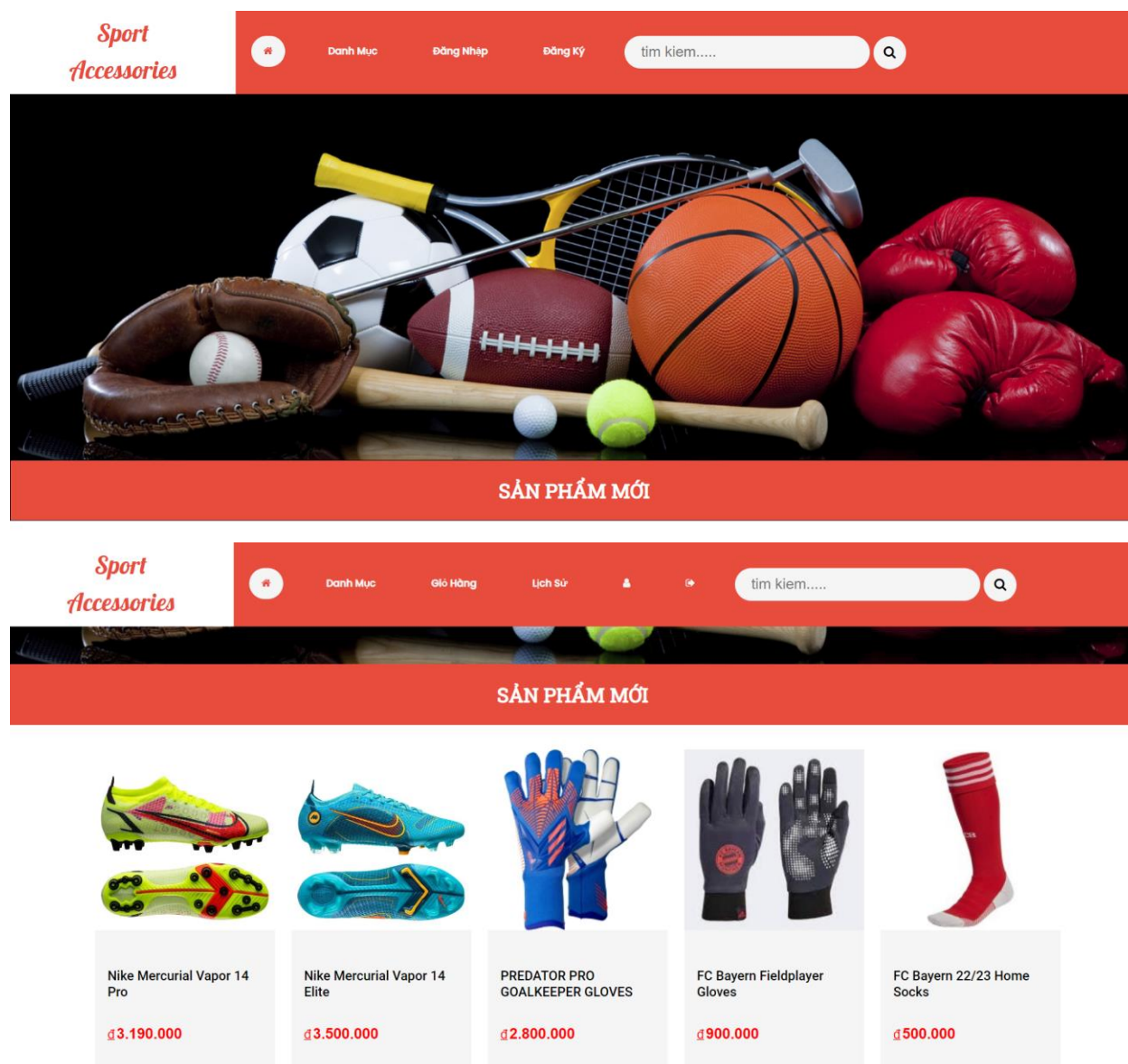
STT	input	output	Exception	Kết quả
1	Tên = null Điện thoại = null Địa chỉ = null Tài khoản = null Email = null	Thông báo không thành. Cho phép khách hàng nhập thông tin vào các ô trống.	Không xử lý	Fail
2	Không có sản phẩm nào	Hệ thống cập nhật thông tin vào cơ sở dữ liệu mà không có sản phẩm đã đặt trên hệ thống	Đã xử lý	OK
3	Có thông tin đầy đủ	Thông báo thành công và đợi quản trị viên xác nhập đơn hàng để ship hàng cho khách hàng.	Đã xử lý	OK

2.2.3. Kết luận

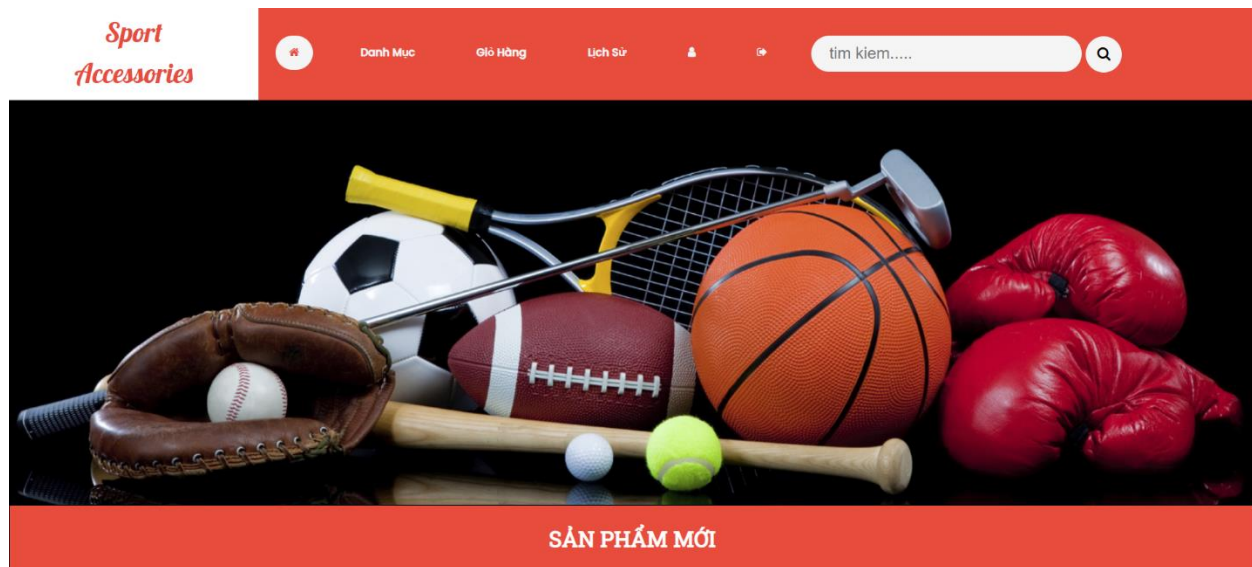
Website bán phụ kiện thể thao cũng đã chạy ổn định không có lỗi nào. Chúng em đánh giá nó chạy 9 điểm. Nếu mà dữ liệu càng nhiều thì em phải viết thêm các thuật toán bao gồm sort, tìm kiếm sản phẩm cho nhanh để khách hàng trải qua kính nghiệm ổn định.

2.3. Giao diện chương trình

Trang chủ



Trang khách hàng khi đã đăng nhập



Trang đăng ký

The screenshot shows the registration page of the "Sport Accessories" website. The header is red and contains the logo, navigation links including "Đăng Nhập" and "Đăng Ký", and a search bar. Below the header is a red banner with the text "Đăng ký". The main content area is light gray and contains a registration form with the following fields:

- Họ và Tên**: Input field with placeholder text "ho va ten".
- Tên Tài khoản**: Input field with placeholder text "ten tai khoan".
- Mật khẩu**: Input field with placeholder text "mau khau".
- Nhập lại mật khẩu**: Input field with placeholder text "nhap lai mau khau".
- Email**: Input field with placeholder text "email".
- Điện thoại**: Input field with placeholder text "dien thoai".
- Địa chỉ**: Input field with placeholder text "di chi".

At the bottom of the form is a red button labeled "ĐĂNG KÝ".

Trang đăng nhập

Sport Accessories

Danh Mục

Đăng Nhập

Đăng Ký

tim kiem.....

Đăng nhập

Tài khoản

ten tai khoan

Mật khẩu

mat khau

ĐĂNG NHẬP

[Quên mật khẩu?](#)

Sport Accessories

Trang chi tiết sản phẩm

Sport Accessories


Danh Mục

Giỏ Hàng

Lịch Sử

tim kiem.....

Chi tiết sản phẩm



Mikasa V330W Volleyball Ball

- Mã : VB01
- Giá : 800.000vnd
- Số lượng : 10
- Danh mục : Volleyball
- Description:
 - Club version of the FIVB game ball.
 - Exclusive composite cover.
 - Nylon wound center.
 - Retail packaging available.
 - Official

Thêm Giỏ Hàng

Trang giỏ hàng

Sport Accessories

Danh Mục


Giỏ Hàng

Lịch Sử

tim kiem.....

Giỏ hàng

Tai Khoản : nimeng

ID	Mã	Tên	Hình	Số lượng	Giá	Thành tiền	Thay đổi
1	VB01	Mikasa V330W Volleyball Ball		+ 1 -	800.000 VNĐ	800.000 VNĐ	XOÁ
Tổng tiền : 800.000 VNĐ							Xoá Hết
<div>Đặt hàng</div>							

Trang Lịch sử đơn hàng

Sport Accessories

Danh Mục

Giỏ Hàng

Lịch Sử

tim kiem.....

Lịch sử đơn hàng

Id	Mã đơn hàng	Tên khách hàng	Địa chỉ	Email	Số điện thoại	Hình thức thanh toán	Ngày đặt	Quản lý
1	1934	nimeng	CVB	nimeng@gmail.com	191991910	Tiền Mặt	2022-07-20 21:07:48	Xem đơn hàng
2	8574	nimeng	CVB	nimeng@gmail.com	191991910	Tiền Mặt	2022-07-20 18:41:40	Xem đơn hàng

Sport Accessories

Danh Mục

Lien He

Mang Xa Hoi

Football

23 Ta Quang Bui, Ha Noi

f

@

G+

Volleyball

+885 85858585

Basketball

Sportaccessories@Hust.Com

Tenis

Trang kiểm tra thông tin đặt hàng

Tài Khoản: **nimeng**

Giỏ hàng


Kiểm tra

Thanh toán

Thông tin vận chuyển

- Họ và tên vận chuyển : **nimeng**
- Số điện thoại : **191991910**
- Địa chỉ : **CVB**
- Email : **nimeng@gmail.com**

Nếu bạn muốn đổi địa chỉ tài khoản hãy liên hệ shop ở phần Contact nhé

ID	Mã	Tên	Hình	Số lượng	Giá	Thành tiền	
1	VB01	Mikasa V330W Volleyball Ball		1	800.000 VNĐ	800.000 VNĐ	XÓA
Tổng tiền : 800.000 VNĐ							Xóa Hết
Hình thức thanh toán							

Trang thanh toán

Tài Khoản: **nimeng**

Giỏ hàng

Kiểm tra

Thanh toán

Giỏ hàng của bạn

ID	Mã	Tên	Hình	Số lượng	Giá	Thành tiền	
1	VB01	Mikasa V330W Volleyball Ball		1	800.000 VNĐ	800.000 VNĐ	XÓA
Tổng tiền : 800.000 VNĐ							Xóa Hết

Phương thức thanh toán

- ☒ Tiền mặt
- ☐ Chuyển khoản

Thanh toán ngay

Trang thông tin khách hàng

Sport Accessories

#

Danh Mục

Giỏ Hàng

Lịch Sử

▲

▶

tim kiem.....

Q

Thông tin cá nhân

Thông Tin Đăng Ký Của Bạn

Tài Khoản :

nimeng

Họ Và Tên :

nimeng

Email :

nimeng@gmail.com

Địa Chỉ :

CVB

Số Điện Thoại :

191991910

Sport Accessories

Danh Mục

Liên Hệ

Mạng Xã Hội

Football

📍 : 23 Ta Quang Buu, Ha Noi

f

@

t

G+

Volleyball

☎ : +885 85858585

Trang đăng nhập admin

Đăng nhập Admin

Tài khoản

Enter Username

Mật khẩu

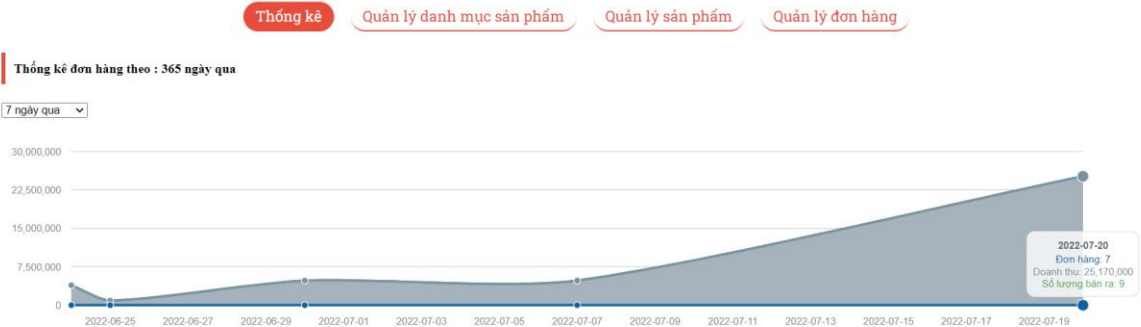
Enter Password

ĐĂNG NHẬP

Trang admin

Welcome To Admin

admin@gmail.com



Trang quản lý danh mục

admin@gmail.com

Thống kê | Quản lý danh mục sản phẩm | Quản lý sản phẩm | Quản lý đơn hàng

Thêm danh mục sản phẩm

Tên danh mục	<input type="text"/>
Thứ tự	<input type="text"/>

Thêm danh mục sản phẩm

Liệt kê danh mục sản phẩm

Id	Tên danh mục	Quản lý
1	Basketball	Xoá Sửa
2	Volleyball	Xoá Sửa
3	Football	Xoá Sửa
4	Tennis	Xoá Sửa
5	Swimming	Xoá Sửa

Trang quản lý sản phẩm

Thống kê

Quản lý danh mục sản phẩm

Quản lý sản phẩm

Quản lý đơn hàng

Thêm sản phẩm

Diễn sản phẩm	
Tên sản phẩm	<input type="text"/>
Mã sản phẩm	<input type="text"/>
Giá	<input type="text"/>
Số lượng	<input type="text"/>
Hình ảnh	<div>Choose File No file chosen</div>
Tóm tắt	<div> </div> <div></div>

Liệt kê danh mục sản phẩm

ID	Tên sản phẩm	Hình ảnh	Giá sản phẩm	Số lượng	Danh mục	Mã sản phẩm	Tóm tắt	Trạng thái	Quản lý
1	Vợt Tennis trẻ em 10-12 tuổi Voldi V-CELL 10 JR (V10J10)		2.000.000VNĐ	10	Tennis	TN03	<ul style="list-style-type: none">• Vợt dành cho thiếu nhi tuổi từ 8-10 tuổi trở lên• Trọng lượng : 235gram• Lưỡi: 16x18• Mặt vợt: 102 inch• Chiều dài vợt: 25 inch	Cũ	Xóa Sửa
2	Vợt Tennis trẻ em 8-10 tuổi Voldi V-CELL 9 25 inch (V10J09) Vợt Tennis trẻ em 8-10 tuổi Voldi V-CELL		999.000VNĐ	10	Tennis	TN02	<ul style="list-style-type: none">• Vợt dành cho thiếu nhi tuổi từ 8-10 tuổi trở lên• Trọng lượng : 235gram• Lưỡi: 16x18• Mặt vợt: 102 inch• Chiều dài vợt: 25 inch	Cũ	Xóa Sửa
3	Vợt Tennis trẻ em 6-8 tuổi - Voldi REVOLUTION 23 inch (V18J23)		699.000VNĐ	10	Tennis	TN01	<ul style="list-style-type: none">• Vợt dành cho thiếu nhi tuổi từ 6-8 tuổi• Trọng lượng : 195gram• Lưỡi: 16x17• Mặt vợt: 95 inch• Chiều dài vợt: 23 inch	Cũ	Xóa Sửa
4	Áo bóng đá chính hãng Paris Saint German sản phẩm 2020/21		1.500.000VNĐ	10	Football	FB11	<ul style="list-style-type: none">• Nhà cung cấp: NIKE• SKU: CD4231-011-S	Cũ	Xóa Sửa

Trang quản lý đơn hàng

Thống kê

Quản lý danh mục sản phẩm

Quản lý sản phẩm

Quản lý đơn hàng

Danh sách đơn hàng của người dùng

ID	Mã đơn hàng	Tên khách hàng	Địa chỉ	Email	Hình thức thanh toán	Điện thoại	Ngày đặt	Tình Trạng	Quản lý
1	1934	nimeng	CVB	nimeng	Tiền Mặt	191991910	2022-07-20 21:07:48	Đơn hàng mới	Xem đơn hàng
2	8574	nimeng	CVB	nimeng	Tiền Mặt	191991910	2022-07-20 18:41:40	Đã xem	Xem đơn hàng
3	1387	ponleu	23 Ta Quang buu	ponleu	Tiền Mặt	843142150	2022-07-20 18:13:53	Đã xem	Xem đơn hàng
4	4773	ponleu	23 Ta Quang buu	ponleu	Tiền Mặt	843142150	2022-07-20 13:27:44	Đã xem	Xem đơn hàng
5	1629	ponleu	23 Ta Quang buu	ponleu	Tiền Mặt	843142150	2022-07-20 13:02:49	Đã xem	Xem đơn hàng
6	6649	ponleu	23 Ta Quang buu	ponleu	Tiền Mặt	843142150	2022-07-20 12:55:44	Đã xem	Xem đơn hàng
7	6003	ponleu	23 Ta Quang buu	ponleu	Tiền Mặt	843142150	2022-07-20 12:53:31	Đã xem	Xem đơn hàng
8	1553	ponleu	23 Ta Quang buu	ponleu	Tiền Mặt	843142150	2022-07-20 12:47:34	Đã xem	Xem đơn hàng
9	1103	va	ACS	va@gmail.com	Tiền Mặt	888255119	2022-07-07 21:41:24	Đã xem	Xem đơn hàng
10	1392	va	ACS	va@gmail.com	Tiền Mặt	888255119	2022-07-07 21:41:07	Đã xem	Xem đơn hàng
11	1076	chi	XCV	chi@gmail.com	Tiền Mặt	888255117	2022-06-30 22:00:37	Đã xem	Xem đơn hàng
12	5924	chi	XCV	chi@gmail.com	Tiền Mặt	888255117	2022-06-30 22:00:16	Đã xem	Xem đơn hàng
13	3720	chi	XCV	chi@gmail.com	Tiền Mặt	888255117	2022-06-25 00:23:25	Đã xem	Xem đơn hàng
14	740	va	ACS	va@gmail.com	Tiền Mặt	888255119	2022-06-25 00:22:27	Đã xem	Xem đơn hàng
15	7761	va	ACS	va@gmail.com	Tiền Mặt	888255119	2022-06-24 23:03:26	Đã xem	Xem đơn hàng

[Xem đơn hàng](#)

Liệt kê danh mục sản phẩm

ID	Mã đơn hàng	Tên Sản phẩm	Hình	Số lượng	Đơn giá	Thành tiền
1	1103	RXN Men New Football Shoes		2	2.100.000VNĐ	4.200.000VNĐ
Tổng tiền : 4.200.000VNĐ						

KẾT LUẬN

Sau thời gian thực hiện đề tài, website bán phụ kiện thể thao đã hoàn thành và đạt được một số kết quả sau:

- Hiểu rõ quy trình bán quần áo bán hàng trực tuyến
- Xây dựng thành công website bán phụ kiện thể thao đáp ứng nhu cầu đặt ra của người tiêu dùng.
- Tìm hiểu và nắm khá rõ về các công cụ để xây dựng website như: PHP, MySQL, và phát triển trên Visual Studio Code.
- Giao diện của chương trình thân thiện, dễ sử dụng,
- Website đã giúp người dùng tiết kiệm thời gian, công sức để có được một sản phẩm ưng ý. Dễ dàng quản lý thông tin chi tiết người dùng, các thông tin về sản phẩm và những đơn hàng của người mua sản phẩm từ đó sẽ thuận tiện cho việc thanh toán và giao hàng.
- Thực hiện kiểm thử phần mềm ở mức độ lập trình. Hạn chế của đề tài
- Chưa thể cập nhật hết được tất cả những sản phẩm hiện đang có mặt trên thị trường.
- Website chưa được thử nghiệm trên mạng Internet. Với nỗ lực của bản thân, chúng em đã cố gắng hoàn thành bài tập lớn này. Do thời gian và năng lực có hạn nên website của em mới chỉ đi sâu vào chức năng bán sản phẩm. Em có hướng phát triển website trở thành một website bán hàng chuyên nghiệp. Cung cấp đầy đủ những mặt hàng hiện đang có trên thị trường với giá cả hợp lý, phải chăng. Đi kèm với bán hàng là những dịch vụ uy tín và chất lượng nhất để phục vụ đến khách hàng.