

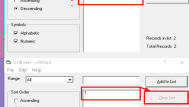
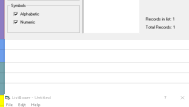
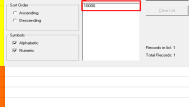


ID	Project	Reporter	Priority	Severity	Status	OS	Summary	Steps to reproduce	Actual result	Expected result	Attached files
1	Lidbowl	Eugene Yacobschuk	Medium	Major	New	Windows 10 Home	Сортировка числовых данных в списке по возрастанию и убыванию после введения числовых данных.	1. Ввести в список числа 12, 23, 3333, 45, 1111, 568, 31, 67, 78, 874. 2. Нажать диапазон: Все. 3. Нажать расклад: Числовой.	Сортирование відбувається в неправильному порядку.	Сортирование буде відбуватися коректно.	
2	Lidbowl	Eugene Yacobschuk	Medium	Major	New	Windows 10 Home	Сортировка числовых данных в списке по созданию и некорректным введенным числовым данным.	1. Ввести в список числа 12, 23, 3333, 45, 1111, 568, 31, 67, 78, 874. 2. Нажать диапазон: Все. 3. Нажать расклад: Числовой.	Сортирование відбувається в неправильному порядку.	Сортирование буде відбуватися коректно.	
3	Lidbowl	Eugene Yacobschuk	Medium	Minor	New	Windows 10 Home	Кнопка "Add" работает неправильно в списке после введения пустых данных.	4. Нажать сортировку: По созданию. 1. Ввести в список число "1". 2. Нажать кнопку "Add".	Список чисел в момент пустую строку 1 число "2".	Список поменял ваше число "2".	
4	Lidbowl	Eugene Yacobschuk	Medium	Minor	New	Windows 10 Home	Кнопка "Clear List" не работает после добавления первого любого значения в список.	3. Ввести в список число "2". 1. Ввести в список число "1".	Ничего не відбувається.	Повинно відбуватися очищення списку.	
5	Lidbowl	Eugene Yacobschuk	Medium	Minor	New	Windows 10 Home	Попытка закрыть файл не выводит после введения пустых данных у списка и написания на кнопку "Характер".	2. Нажать на кнопку "Clear List". 1. Ввести в список по числу 3 числа "1", "2", "3". 2. Нажать на кнопку "Характер" (первую строку).	Программа закрывается.	Программа пропонує користувачу вибрати файл.	
6	Lidbowl	Eugene Yacobschuk	Medium	Major	New	Windows 10 Home	Возвращается игра данных в поле ввода после нажатия клавиш "Ctrl+O".	1. Ввести в поле ввода добавочный текст. 2. Нажать на комбинацию клавиш "Ctrl+O".	Дан в поле ввода выключать.	Дан в поле ввода добавляется.	
7	Lidbowl	Eugene Yacobschuk	Medium	Minor	New	Windows 10 Home	Возвращается добавление числа "0000" до списка после написания на кнопку "Add to List".	2. У дане закрывте файл, нажав на кнопку "Отмена". 1. Ввести диапазон: Все. 3. В поле ввода ввести число "0000".	Возвращается успешное добавление числа "0000" до списка.	Выводит поле ввода, при введении числа больше 9 за пределами значения.	
8	Lidbowl	Eugene Yacobschuk	Medium	Minor	New	Windows 10 Home	Некорректное отображение заголовка после добавления файла.	4. Нажать на кнопку "Add to List". 1. Ввести в поле ввода диапазон значений 1 добавить его до списка. 2. Нажать "File" > "Save as" ввести имя файла "Gd". 3. Нажать программу.	В заголовке пояе "Lidbowl - Unlabeled".	В заголовке пояе "Lidbowl - Gd".	
9	Lidbowl	Eugene Yacobschuk	Medium	Major	New	Windows 10 Home	Некорректная работа кнопки "Отмена".	4. Введите файл с именем "Gd". 1. Ввести в поле ввода число "1", "2", "3" добавить до списка. 2. Нажать "File" > "Save".	Возвращается закрите програму.	Программа продолжает свою работу.	
10	Lidbowl	Eugene Yacobschuk	Medium	Major	New	Windows 10 Home	Возвращается "закрытие" первой строки выбранного файла после написания на кнопку "File" > "Save as".	3. У выбранному файлу нажав на кнопку "Отмена". 1. Ввести в список число "1", "2", "3", "4". 2. Нажать "File" > "Save as" ввести имя файла. 3. Введите выбран файл нажав на кнопку "File" > "Open".	В списке удаляется первая строка на мой числа "1".	В списке корректно показывается все числа.	