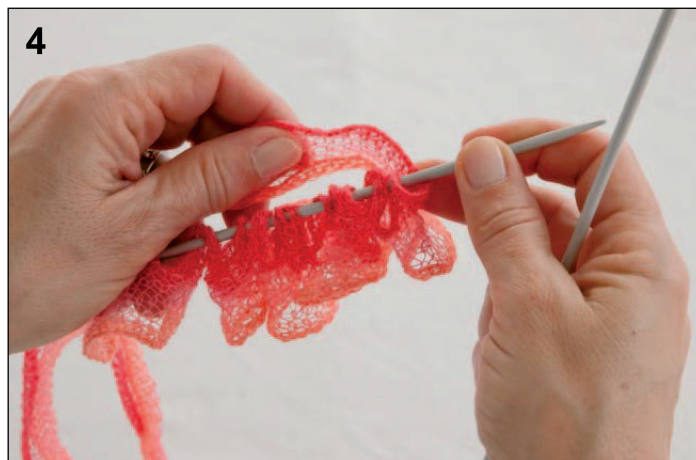



Pletu se uvek desne petlje, koje se rade u razmaku od ca. 4-5 cm od gornje ivice tračice. Najbolje je da se koriste igle za jakne.

Petlje se ne prave kao što je uobičajeno. Uhvati se ivica tračice, da bi se probadala u razmaku od ca. 4-5 cm od pozadi ka napred, ispod gornje ivice tračice.

Prvi red i sve sledeće redove pletiti kao što sledi: tračica ide na poledinu ručnog rada.



Sa desnom iglom ubosti prvu petlju leve igle kao da pletete na desno i obuhvatiti jednu petlju sa gornjom ivicom trake (ubadati od pozadi prema napred).

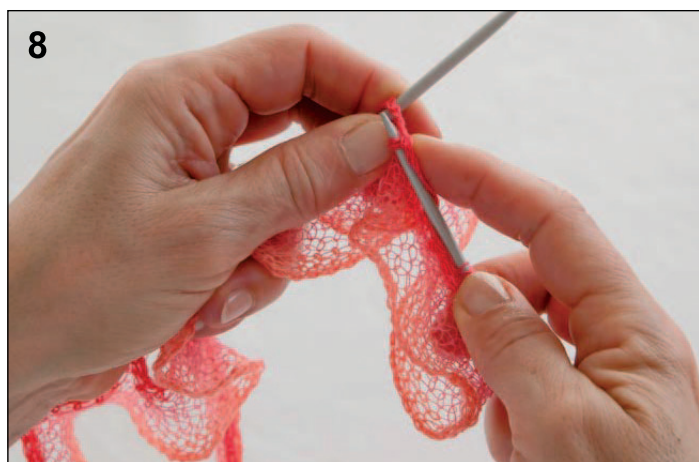


# IVANA


# ST. GEORGE



Ovu petlju provući kroz petlju leve igle i pustiti je da klizi preko igle.



Ponavljati dok sve petlje ne budu ispletene.



Petlje se nižu kao što je uobičajeno, međutim u svakom slučaju treba raditi samo sa gornjom ivicom tračice.

Početnu i krajnju nit treba osigurati čvorom ili čvrsto prišiti. Ukoliko je potrebno novo klupko, oba kraja treba prišiti i osigurati koncem za šivenje.

Napomena za IVANU TWIN:

Da bi se dobila nijansa boje, na primer pruge, treba okretati tračicu tokom štrikanja (donja ivica postaje gornja i obrnuto).

## ST. GEORGE

ST. GEORGE d.o.o.

Senjačka 24, 11040 Beograd

tel: +381 (11) 804 1717

fax: +381 (11) 804 0640

e-mail: stgeorgedoo.yahoo.com

www.st-george.rs