

# ДАШБОРД

анализ пользовательского взаимодействия  
с карточками статей [Яндекс.Дзен](#)

## Задачи дашборда

- показать историю взаимодействия пользователей с **карточками статей** в разбивке по темам
  - в абсолютных величинах
  - в % от общего числа событий
- показать в динамике сколько пользователей генерат **темы источников**
- отразить **соответствие** тем карточек и тем источников


3

## Откуда и как часто берутся данные для дашборда

Источники данных для дашборда: сырые данные о событиях взаимодействия пользователей с карточками (таблица [log.json](#))  
 Агрегированные данные подготовлены на основе пайплайна, разработанного дата-инженерами ВкусВилл.  
 Агрегированные таблицы хранятся в базе данных **red**.  
 Частота обновления данных: **один раз в сутки**, в полночь по UTC.

4

## Человеческие отношения и научные открытия стабильно интересуют пользователей

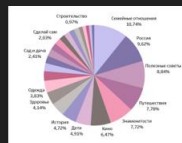


5

## Тема **семейных отношений** в каналах на пике популярности

Среди источников наибольший интерес вызывает тема:

- семейные отношения (10,74%)
- Россия (9,62%)
- полезные советы (8,84%)
- путешествия (7,76%)
- знаменитости (7,72%)



7

## Больше всего просмотров набирают рассказы о путешествиях

Рейтинг популярности тем (карточка - канал):

- Рассказы - путешествия
- Общество - Россия
- Наука - кино
- Россия - Россия
- Путешествия - полезные советы
- Общество - семейные отношения
- Отношения - полезные советы

Тема	Карточка	Популярность
Рассказы - путешествия	Путешествия	10,74%
Общество - Россия	Россия	9,62%
Наука - кино	Кино	7,72%
Россия - Россия	Россия	7,72%
Путешествия - полезные советы	Путешествия	7,72%
Общество - семейные отношения	Общество	7,72%
Отношения - полезные советы	Отношения	7,72%

8

## Интересы молодежи: от науки до знаменитостей

Возраст	Карточка	Канал	Область
18-25	Отношения - полезные советы	Россия	Область
26-30	Путешествия - полезные советы	Россия	Область
31-35	Путешествия - полезные советы	Россия	Область

В то время как тема, связанная с семейными отношениями в России, интересны всем возрастам, пользователи до 25 лет предпочитают статьи о науке, а после 30 лет - о жизни публичных персон.

9

## Выводы

- Пиковая активность пользователей на сайте наблюдалась в период с 18:56 до 18:59
- Наиболее востребованные темы карточек:
  - путешествия (10,74%)
  - Россия (9,62%)
  - полезные советы (8,84%)
  - путешествия (7,76%)
  - знаменитости (7,72%)
- Самые популярные каналы:
  - путешествия (10,74%)
  - Россия (9,62%)
  - полезные советы (8,84%)
  - путешествия (7,76%)
  - знаменитости (7,72%)
- Топ-3 тем в соотношении карточка - источник:
  - путешествия
  - Россия
  - полезные советы
- Тема **отношений** интересует все возрастные категории, также как и каналы с тематикой «Россия». У отдельных категорий пользователей наблюдается всплеск интереса к тем или иным темам.

11

## Где найти дашборд

Дашборд расположен по ссылке:  
[https://analytics.tableausoft.com/app/profile/oksana.golovina/viz/en\\_dashboard\\_16288894207890?publish=yes](https://analytics.tableausoft.com/app/profile/oksana.golovina/viz/en_dashboard_16288894207890?publish=yes)

Если нужно внести изменения в дашборд или уточнить информацию: Оксана Головина.



Дата проведения исследования: 15.08.2021

12

# Задачи дашборда

- показать историю взаимодействия пользователей с карточками статей в разбивке по темам
  - в абсолютных величинах
  - в % от общего числа событий
- показать в динамике сколько пользователей генерят темы источников
- отразить соответствие тем карточек и тем источников

# Откуда и как часто берутся данные для дашборда

Источник данных для дашборда: сырые данные о событиях взаимодействия пользователей с карточками (таблица [log.raw](#))

Агрегированные данные подготовлены на основе пайплайна, разработанного дата-инженерами Яндекс.Дзен

Агрегированные таблицы хранятся в базе данных [zen](#)

Частота обновления данных: один [раз в сутки](#), в полночь по UTC

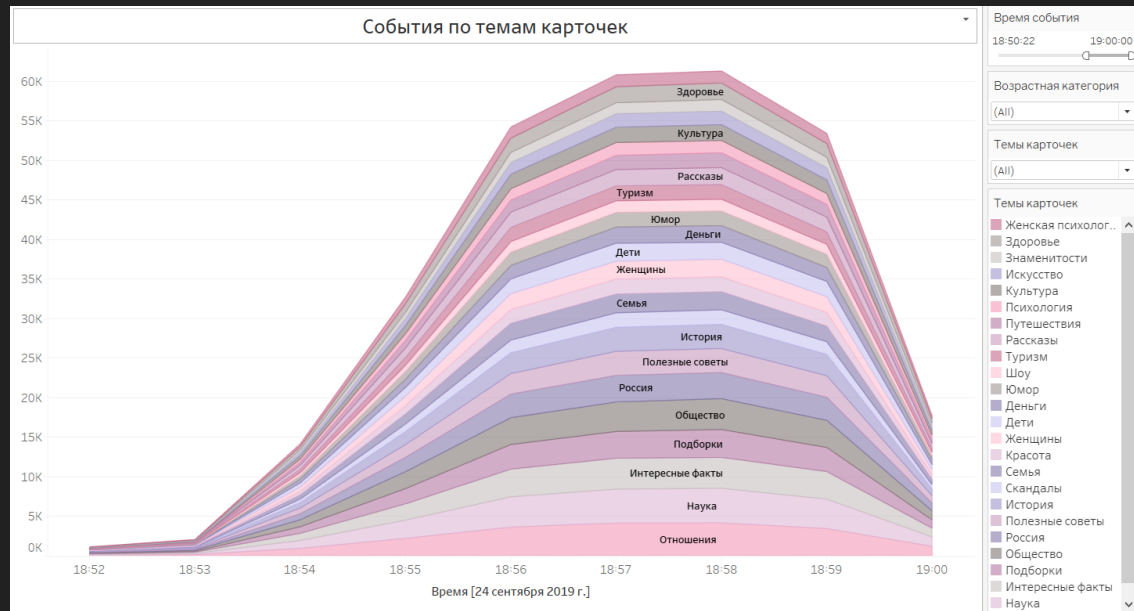
# Человеческие отношения и научные открытия стабильно интересуют пользователей

Пик пользовательской активности на сайте пришелся на промежуток с 18:56 до 18:59

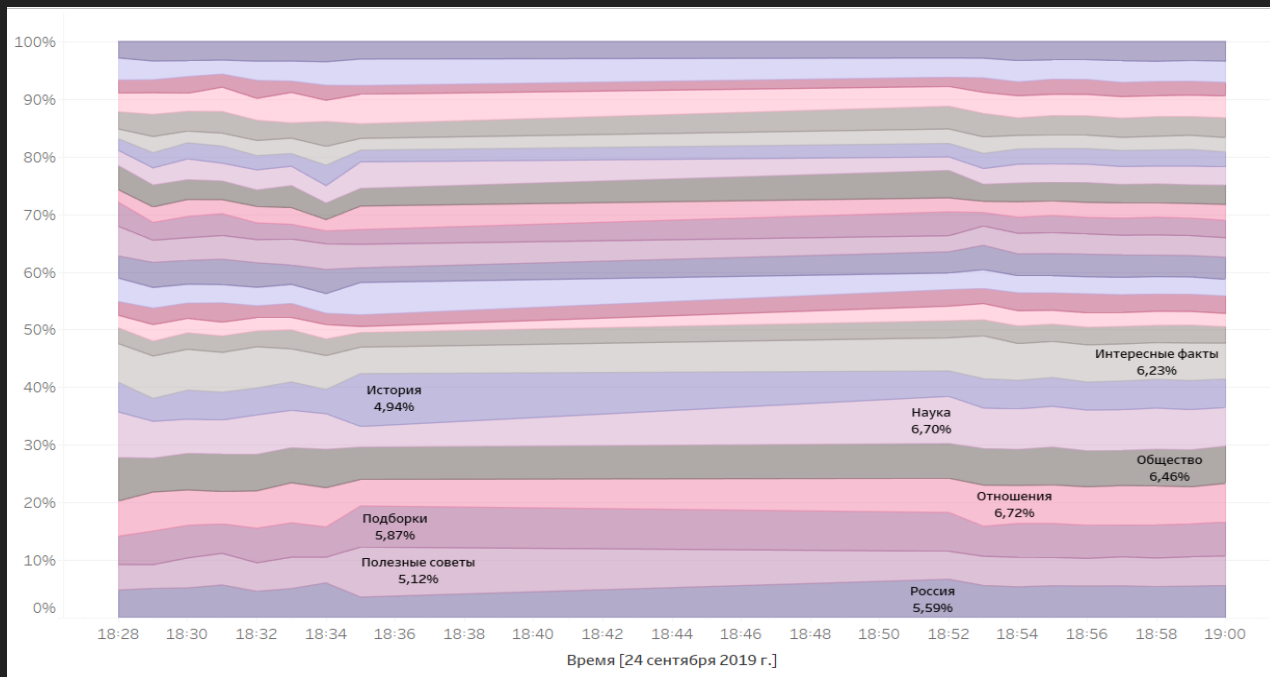
Самые популярные темы карточек\*:

- отношения
- наука
- интересные факты
- подборки
- общество
- Россия

\* метрика - медиана количества событий за период



# ТОП-8 самых популярных тем обеспечивают половину пользовательских действий



около 50%  
пользовательской  
активности приходится  
на самые популярные  
темы

# Тема **семейных отношений** в каналах на пике популярности

Среди источников максимальный интерес вызывают темы:

- семейные отношения (10,74%)
- Россия (9,62%)
- полезные советы (8,84%)
- путешествия (7,78%)
- знаменитости (7,72%)



# Больше всего просмотров набирают рассказы о путешествиях

Рейтинг популярности тем  
(карточка - канал):

1. Рассказы - путешествия
2. Общество - Россия
3. Наука - кино
4. Россия - Россия
5. Подборки - полезные  
советы
6. Общество - семейные  
отношения
7. Отношения - полезные  
советы

item_topic	Семейные отно..	Россия	Полезные советы	Путешествия	Знаменитости	Кино
Наука	1 711	1 782	1 865	1 823	1 554	3 279
Отношения	1 030	2 278	2 716	1 269	2 040	672
Интересные факты	1 323	2 567	2 023	1 448	720	1 033
Общество	2 727	3 471	1 313	891	829	578
Подборки	1 386	877	2 795	1 491	1 353	1 403
Россия	1 962	2 847	730	1 079	1 579	919
Полезные советы	1 781	403	1 413	2 088	271	143
История	1 344	1 491	859	2 643	921	1 091
Семья	1 489	519	1 293	340	689	486
Женщины	2 270	397	986	192	967	340
Дети	1 184	547	1 541	431	1 444	474
Рассказы	875	421	358	4 587	615	357
Здоровье	814	712	2 335	393	962	156
Деньги	696	1 132	1 087	536	591	1 042
Культура	892	1 474	231	430	1 508	1 543
Красота	748	269	1 227	781	1 313	472
Туризм	1 580	867	721	483	269	252
Юмор	1 887	621	1 150	636	334	502
Скандалы	952	1 560	54	284	1 992	707
Путешествия	709	588	888	641	509	289
Искусство	754	632	331	664	1 083	1 254
Психология	855	936	862	261	582	219
Женская психология	2 073	660	418	321	546	264
Шоу	1 503	505	38	113	829	2 201
Знаменитости	764	2 275	178	299	445	408
Grand Total	33 309	29 831	27 412	24 124	23 945	20 084



# Интересы молодежи: от науки до знаменитостей

Возраст	Карточки	Каналы	Особенности
18-25	отношения общество наука	Россия семейные отношения полезные советы	стабильное распределение долей по темам
26-30	полезные советы подборки отношения	семейные отношения Россия полезные советы	всплеск интереса к психологии и интересным фактам
31-35	подборки отношения общество	семейные отношения знаменитости Россия	интересные факты и путешествия

В то время как темы, связанные с семейными отношениями и Россией, интересны всем возрастам, пользователям до 25 лет нравятся статьи о науке, а после 30 лет - о жизни публичных персон

## 35+ интересуется жизнью знаменитостей, история и искусство, и тема здоровья

Возраст	Карточки	Каналы	Особенности
36-40	отношения полезные советы подборки	семейные отношения знаменитости Россия	появился интерес к скандалам и вопросам здоровья
41-45	полезные советы подборки отношения	семейные отношения Россия знаменитости	повышенное внимание к знаменитостям и истории
45+	общество наука интересные факты	семейные отношения Россия полезные советы	искусство и история вызвали всплеск интереса

# Выводы

1. Пиковая активность пользователей на сайте наблюдалась в период с 18:56 до 18:59

2. Наиболее востребованные **темы карточек**:

- отношения (6,72%)
- наука (6,7%)
- общество (6,46%)

3. Самые популярные **каналы**:

- семейные отношения (10,74%)
- Россия (9,62%)
- полезные советы (8,84%)
- путешествия (7,78%)
- знаменитости (7,72%)

4. Топ-3 тем в соотношении **карточка - источник**:

- рассказы - путешествия
- общество - Россия
- наука – кино

5. Тема отношений интересует все **возрастные категории**, также как и каналы с тематикой «Россия». У отдельных категорий пользователей наблюдаются всплески интереса к тем или иным темам.

# Где найти дашборд

Дашборд расположен по ссылке:

[https://public.tableau.com/app/profile/oksana.golovina/viz/zen\\_dashboard\\_16288894207980/\\_?publish=yes](https://public.tableau.com/app/profile/oksana.golovina/viz/zen_dashboard_16288894207980/_?publish=yes)

Если нужно внести изменения в дашборд или уточнить информацию:  
Оксана Головина,



: \_\_\_\_\_



: \_\_\_\_\_

Дата проведения исследования: 15.08.2021

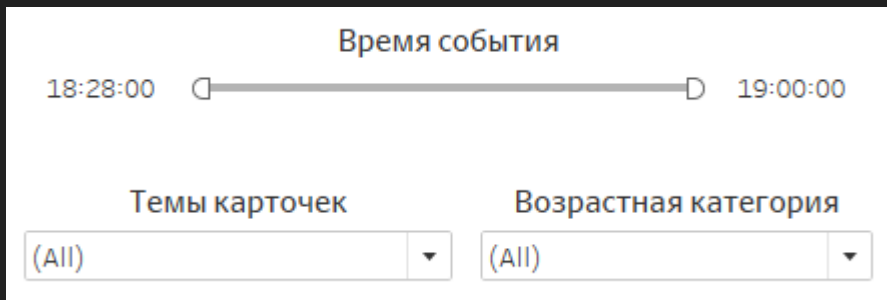
# Как пользоваться дашбордом

По умолчанию на дашборде отражается промежуток времени с 18:28 до 19:00, все темы карточек и все возрастные группы

Для изменения настроек воспользуйтесь фильтрами:

- задайте **время события**
- воспользуйтесь выпадающим списком для выбора одной или нескольких **тем карточек**
- выберите интересующую **возрастную категорию**

Дашборд автоматически перестроит графики в соответствии с заданными параметрами



The image shows a filter interface for a dashboard. At the top, there is a section titled "Время события" (Event time) with a range slider set from "18:28:00" to "19:00:00". Below this, there are two dropdown menus. The first is labeled "Темы карточек" (Card topics) and currently shows "(All)". The second is labeled "Возрастная категория" (Age category) and also shows "(All)".