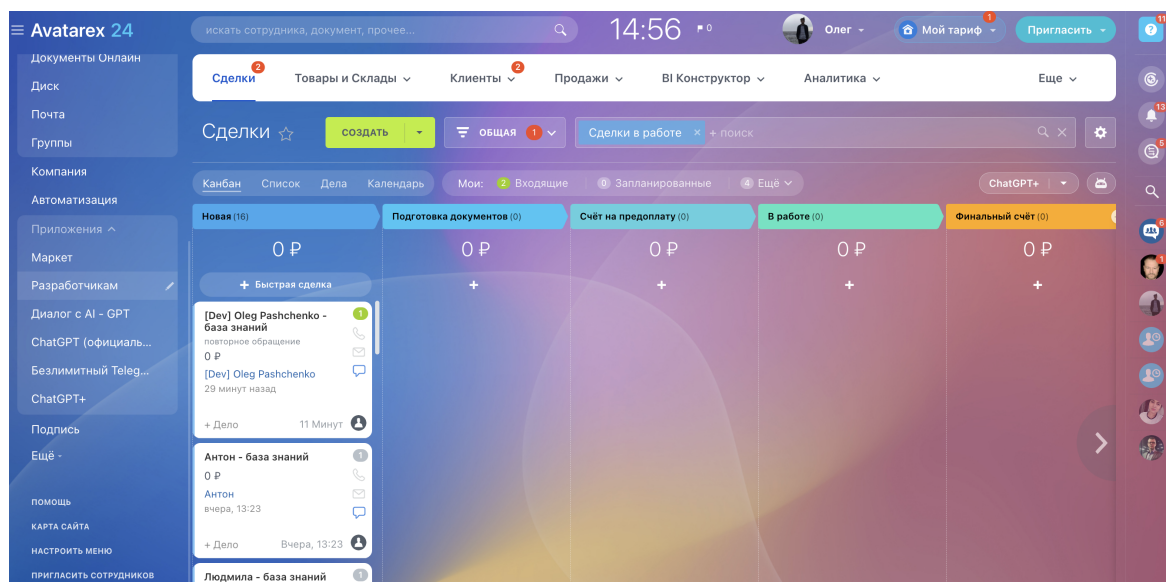


# Table of contents

Как связать ваш Bitrix с Avatarex .....	2
---	---

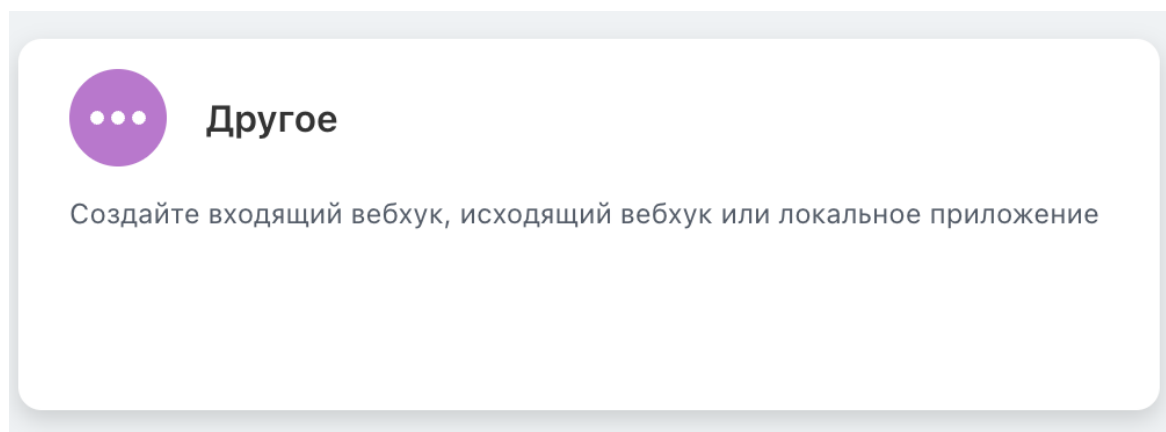
# Как связать ваш Bitrix с Avatarex

1. Зайти в меню Приложения и выбрать раздел разработчикам



1

2. Нажимаем Другое



2

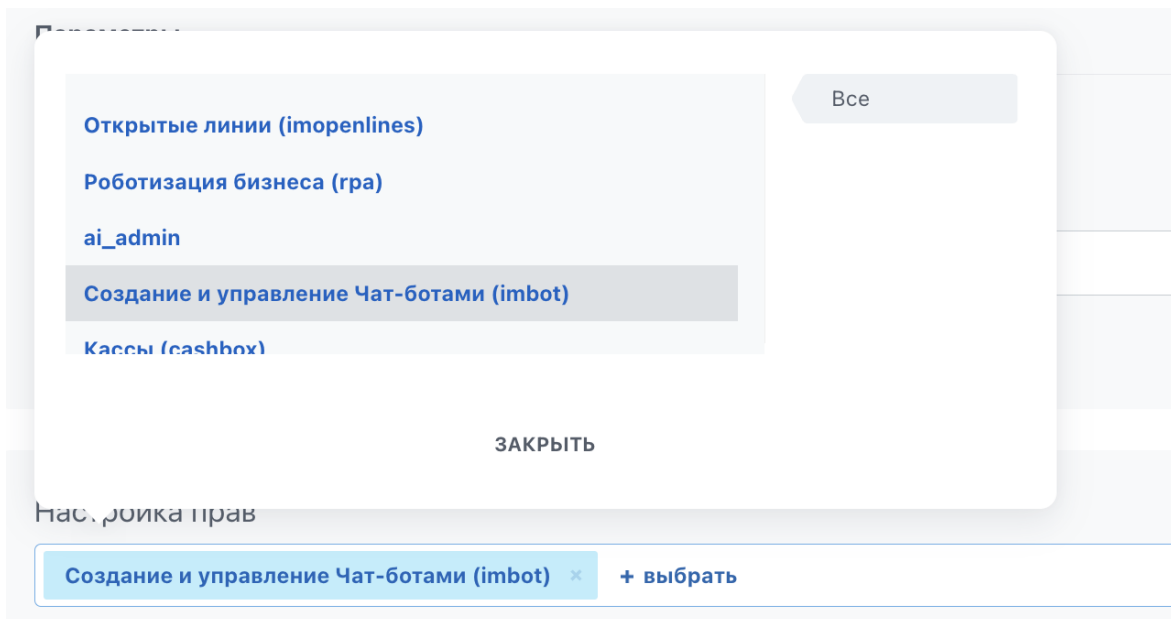
3. Выбираем "Входящий вебхук"

## Входящий вебхук

Создайте входящий вебхук, для работы с данными вашего Битрикс24 через API

3

4. В настройке прав выбираем "Создание и управление Чат-ботами (imbot)"



4

5. Копируем и вставляем в Avatarex вебхук для вызова rest api

Вебхук для вызова rest api

<https://avatarex.bitrix24.ru/rest/42/78x720l8xdt0l2ww/>

ПЕРЕГЕНЕРИРОВАТЬ

5

6. Сохраняем в Bitrix и в Avatarex

**See also**