




Направлення на рентгенологічне дослідження


8 7 6 5 4 3 2 1	1 2 3 4 5 6 7 8
8 7 6 5 4 3 2 1	1 2 3 4 5 6 7 8


☐ **Ортопантомограма**
(друк на фотопапері, запис на диск, відправка на e-mail, FTP) 

☐ **КПКТ скроневої кістки**
(запис на диск, відправка на e-mail, FTP) 

☐ **Рентгенографія СНЩС**
(Відкритий та закритий рот) 

☐ **КПКТ навіколоносових синусів**
(запис на диск, відправка на e-mail, FTP) 


☐ **Телерентгенограма**
☐ Бокова ☐ Прямая ☐ Розрахунок за автором 

☐ **КПКТ 20*17 ***
Лицевий скелет+СНЩС (закритий)
(запис на диск, відправка на e-mail, FTP) 


☐ **ЗД цефалометричний аналіз ***

☐ Деталізація «проблемних ділянок» (графічний опис)
☐ Розмітка для планування операції дентальної імплантації

☐ Опис КПКТ навіколоносових синусів


 **Записати на CD:**
Romexis Viewer (PLANMECA) ☐
Ez3D Plus 2009 (VATECH) ☐
Ez3D-i (VATECH) ☐


*Тільки в центрі на Драгоманова(Київ)


☐ **КПКТ верхньої та нижньої щелеп**
(запис на диск, відправка на e-mail, FTP) 

☐ **КПКТ верхньої щелепи**
(запис на диск, відправка на e-mail, FTP) 

☐ **КПКТ нижньої щелепи**
(запис на диск, відправка на e-mail, FTP) 

☐ **КПКТ сегмент 1/2 щелепи**
(запис на диск, відправка на e-mail, FTP) 

☐ **КПКТ скронево-нижньощелепного суглобу**
(Відкритий та закритий рот)
☐ Правий ☐ Лівий ☐ В дизоклюзії 

☐ **КПКТ для ендодонтії ***
(над високої якості 75 мкм, до 4-х зубів) 



Вартість послуг
Відскануйте QR код



Номер FTP сервера _____



Відправити на e-mail ☐



Друк на фотопапері ☐

Обов'язковий попередній запис за телефоном!