

Організація весілля



solo_agency



Хочете ідеальне свято?

Ми зробимо все і навіть
більше, щоб ваше свято
пройшло без стресу та
зайвих клопотів.

Solo_agency_
Створюємо серцем.





Більше 4 років координації
та організації сімейних
свят.

У кожне весілля ми вкладаємо свій
досвід, знання та частинку своєї душі.

Ми прагнемо, щоб кожна наречена
прожила цей день з найкращими
спогадами про це свято .



Наша команда
завжди шукає
ідеальні варіанти
для вашого
весілля.


Індивідуальна
концепція та
тільки найкращі
підрядники.

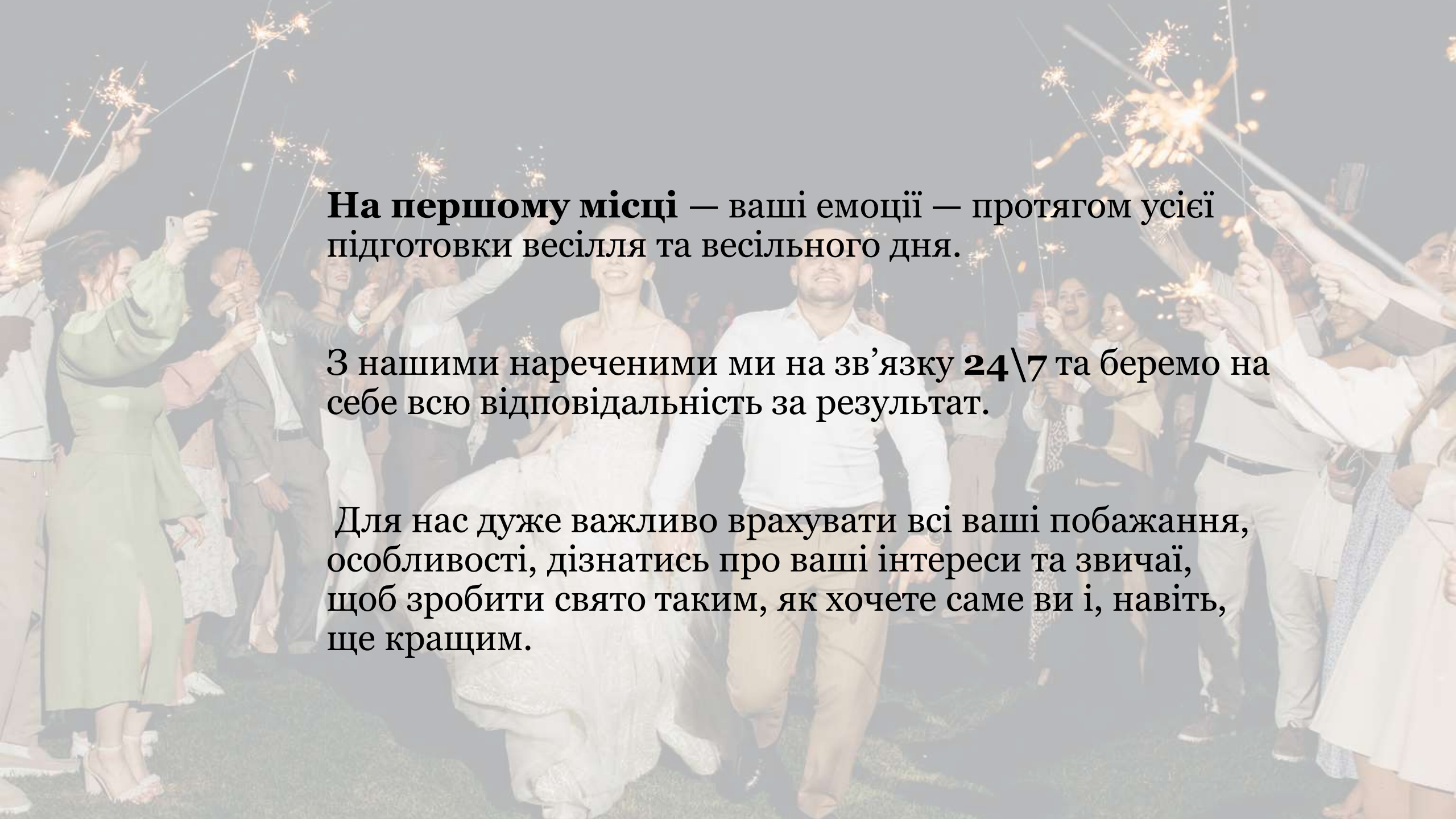


Наші цінності

Ми хочемо, щоб цей день був у вашій пам'яті,
пам'яті ваших близьких, як найкращий.
Наповнений любов'ю, теплими спогадами, сміхом і
незабутніми моментами.

- ∞ Створюємо унікальну концепцію, що буде відображати вашу пару.
- ∞ Найкращий рівень професіоналізм у на кожному етапі.
- ∞ Максимальна увага до всіх деталей свята.
- ∞ Прозорість та відкритість роботи.
- ∞ Найкраща турбота про вас та ваших гостей.
- ∞ Перевершення ваших очікувань.



A romantic wedding scene at night. A bride in a white gown and a groom in a white shirt and tan trousers are running hand-in-hand through a crowd of guests. The guests are holding up long-handled sparklers, creating a shower of sparks. The scene is festive and celebratory.

На першому місці — ваші емоції — протягом усієї підготовки весілля та весільного дня.

З нашими нареченими ми на зв'язку 24\7 та беремо на себе всю відповідальність за результат.

Для нас дуже важливо врахувати всі ваші побажання, особливості, дізнатись про ваші інтереси та звичаї, щоб зробити свято таким, як хочете саме ви і, навіть, ще кращим.

НАШІ ЗАВДАННЯ

Команда SOLO бере на себе всі завдання при комплексній організації свята.


Ви самі обираєте наскільки хочете бути залучені у процес підготовки — вирішити найважливіше за декілька зустрічей, чи обирати разом кожен елемент.

Нижче додаємо детальний перелік того, що саме входить до наших завдань.



Етапи, в які відбувається підготовка:

1. Зустріч-знайомство — ми слухаємо Ваші мрії та історію.
2. Ви стараєтесь відчувати чи ми саме та команда, якій Ви довірите мрію .
3. Підписання договору .
4. Обговорення Ваших основних побажань та бачення свята .
5. Підготовка прозорого кошторису свята .
6. Вибір локації та формування команди .
7. Підготовка Вашої унікальної концепції .
8. Узгодження деталей .
9. Подальша підготовка за персональним чек-листом
10. Ваше ідеальне свято.



Розкажемо
детальніше про
кожен етап.

Перший етап:

- ∞ Обираємо дату весілля, локацію, ведучого, музикантів, фотографа та відеографів .
- ∞ Заповнюємо анкети наречених.
- ∞ Організовуємо додаткову зустріч (відеозв'язок) для детального знайомства з парою.
- ∞ Розробляємо і погоджуємо концепцію весілля .
- ∞ Складаємо базовий таймінг весільного дня.
- ∞ Рахуємо попередню кількість гостей.
- ∞ Формуємо шаблон кошторису.



ДРУГИЙ ЕТАП

За півроку до весілля

Церемонія\розписка

- ∞ Обираємо дату розписки .
- ∞ Обираємо локацію розписки.
- ∞ Розробляємо концепцію розписки.
- ∞ Обираємо церемонімейстра.
- ∞ Обираємо додатковий музичний супровід.

Стилістика

- ∞ Обираємо і погоджуємо декораторів.
- ∞ Розробляємо концепцію декору.
- ∞ Обираємо кольорову палітру весілля.
- ∞ Розробляємо макет запрошень.
- ∞ Друкуємо запрошення .

Вінчання

- ∞ Обираємо локацію вінчання .
- ∞ Бронюємо церкву та годину для вінчання.
- ∞ Збір усіх необхідних документів для вінчання.

Образи наречених

- ∞ Обираємо весільну сукню .
- ∞ Обираємо костюм нареченого .
- ∞ Купуємо обручки .
- ∞ Обираємо деталі образів .
- ∞ Затверджуємо образи друзів і дружок .
- ∞ Обираємо образи для ранку нареченої .
- ∞ Обираємо візажиста\перукаря, записуємо на макіяж\зачіску .
- ∞ Обираємо майстрів для дружок .
- ∞ Записуємо нареченого (і друзів) у барбершоп .

Технічна частина

- ∞ Затверджуємо технічне наповнення весілля (освітлення, звук, екрани тощо) .
- ∞ Обираємо спецефекти до першого танцю .



ЕТАП ТРИ

За 4 місяці до весілля

Поселення і кортежі

- ∞ Обираємо локацію для зборів нареченої.
- ∞ Обираємо локацію для зборів нареченого.
- ∞ Обираємо готель для поселення гостей.
- ∞ Обираємо весільний кортеж для молодят.
- ∞ Обираємо авто для друзб і дружок.
- ∞ Обираємо трансфер для гостей.

Сценарій

- ∞ Обираємо розважальну програму.
- ∞ Обираємо і затверджуємо інтерактивні зони на весіллі.
- ∞ Робимо зонування локації і промальовуємо план-схему розміщення столів.

Стилістика

- ∞ Віддаємо запрошення на весілля.
- ∞ Затверджуємо кошторис декору і флористики.



Стилістика

- ∞ Обираємо декор кенді-бару.
- ∞ Обираємо декор столика для торта.
- ∞ Обираємо декор фуршетних зон.



ЧЕТВЕРТИЙ ЕТАП

За 3 місяці до весілля

Меню

- ∞ Обираємо кенді-бар .
- ∞ Затверджуємо дизайн і начинку торта .
- ∞ Складаємо перелік фуршетів.

Деталі

- ∞ Формуємо список деталей і реквізиту.
- ∞ Готуємо сюрпризи .
- ∞ Купуємо подарунки для інтерактивів .
- ∞ Обираємо пісню до першого танцю .
- ∞ Обираємо локації для зйомок.



П'ЯТИЙ ЕТАП

За 2 місяці до весілля

Деталі

- ∞ Готуємо план розсадки\список тостуючих.
- ∞ Формуємо трек-лист .
- ∞ Записуємо наречену на всі необхідні процедури (манікюр, педикюр тощо) .
- ∞ Погоджуємо традиції на весіллі .
- ∞ Написати обітниці .
- ∞ Записуємо пару до весільного хореографа.

Вінчання

- ∞ Пройти передшлюбні науки.

Меню

- ∞ Складаємо основне меню.
- ∞ Складаємо фуршетне меню.
- ∞ Замовляємо алкоголь і безалкогольні напої.



ШОСТИЙ ЕТАП

За 1 місяць до весілля

Фінальні зустрічі й погодження

- ∞ Фінальна зустріч з ведучим (за потреби: фото і відео).
- ∞ Фінальна зустріч по меню .
- ∞ Фінальна зустріч з декоратором .
- ∞ Фінальна зустріч з організаторами: затверджуємо фінальний кошторис і пакуємо конверти.

Окрім основних завдань, ми будемо вашою
допомогою у всіх, навіть найменших, питаннях .



SOLO_AGENCY_
Створюємо серцем