

ТОСы Белгородского района



Оглавление



Введение

Цели и задачи

Резюме (основные выводы)

Общие характеристики ТОС

- Масштаб: район
- В разрезе поселений

Самые-самые ТОСы:

- 20 ТОСов, зарегистрированных на территории с наибольшим количеством жителей
- 20 ТОСов, с наибольшим количеством членов
- 20 ТОСов, с наибольшей вовлеченностью членов
- 20 ТОСов, с наибольшим активом

Руководители ТОС:

- Председатели ТОС: мужчины и женщины
- Председатели ТОС: молодые и не очень
- Председатели ТОС: основная занятость
- Председатели ТОС: ТОСовский опыт

Достижения ТОС (активность)

Приложения

Таблица с основными характеристиками ТОС в разрезе поселений

Введение



Территориальное общественное самоуправление (**ТОС**) — это форма самоорганизации граждан по месту их жительства на части территории муниципального образования. К таким территориям относятся: микрорайон, квартал, улица, двор, дом, подъезд. Из определения следует, что ТОС не может охватывать всю территорию муниципального образования, не является органом власти, при этом является частью местного самоуправления как института демократии. Это одна из форм участия населения в местном самоуправлении. В то же время ТОС не является в чистом виде общественной самодеятельностью. ТОС считается официально созданным только после официальной регистрации. ТОСы без юридического лица регистрируют уполномоченные органы местного самоуправления. ТОСы с юридическим лицом — территориальные органы Минюста.

Цели и задачи



Цель данного исследования - получить развернутую картину о состоянии ТОСов Белгородского района, включая анализ их активности, участия в конкурсах и взаимодействия с местными властями. А также проверить гипотезу о зависимости активности ТОС от размера поселения, возраста руководителя.

Резюме (краткие выводы)

При знакомстве с данными мы обнаружили следующие факты:

- среди председателей ТОС преобладают женщины и большинство председателей находятся в возрасте от 36 до 45 лет, т.к. это самый активный возраст
- основная часть председателей – это пенсионеры и неработающие, т.к. у них больше свободного времени. Но среди руководителей есть и предприниматели, и руководители, и сотрудники в найме, т.е. разброс опыта очень высокий, что должно положительно влиять на развитие всех ТОСов
- большое количество председателей руководят своим ТОСом в промежутке от 2 до 7 лет включительно, что говорит о том, что они имеют опыт
- лидеры по плотности населения – это Северный, Октябрьский и Тавровское с/п, однако это практически самые маленькие поселения

После проведенного анализа можно сделать следующие выводы:

- количество ТОСов не зависит от площади поселения
- необходимо проверить как происходит процесс принятия в члены ТОС (есть ТОСы, в которых количество членов совпадает с количеством жителей). Если ТОС большой, то организовать управление намного сложнее и члены должны быть активными, либо нужно отбирать некоторое количество, которые могут принести пользу сообществу. Также необходимо проверить актив (в том случае, если актив совпадает с количеством членов)
- нужно проводить работу по привлечению жителей районов к участию в ТОС
- прямой зависимости возраста председателя и количества актива от площади сельского поселения нет. Есть крупные поселения с малым активом, а также небольшие с большим активом, а средний возраст председателей в крупных поселениях более высокий
- наиболее активные ТОСы – небольшого размера и председатели в нем среднего возраста, из чего следует, что от размера с/п не зависит активность, но активность зависит от возраста

Общие характеристики ТОС

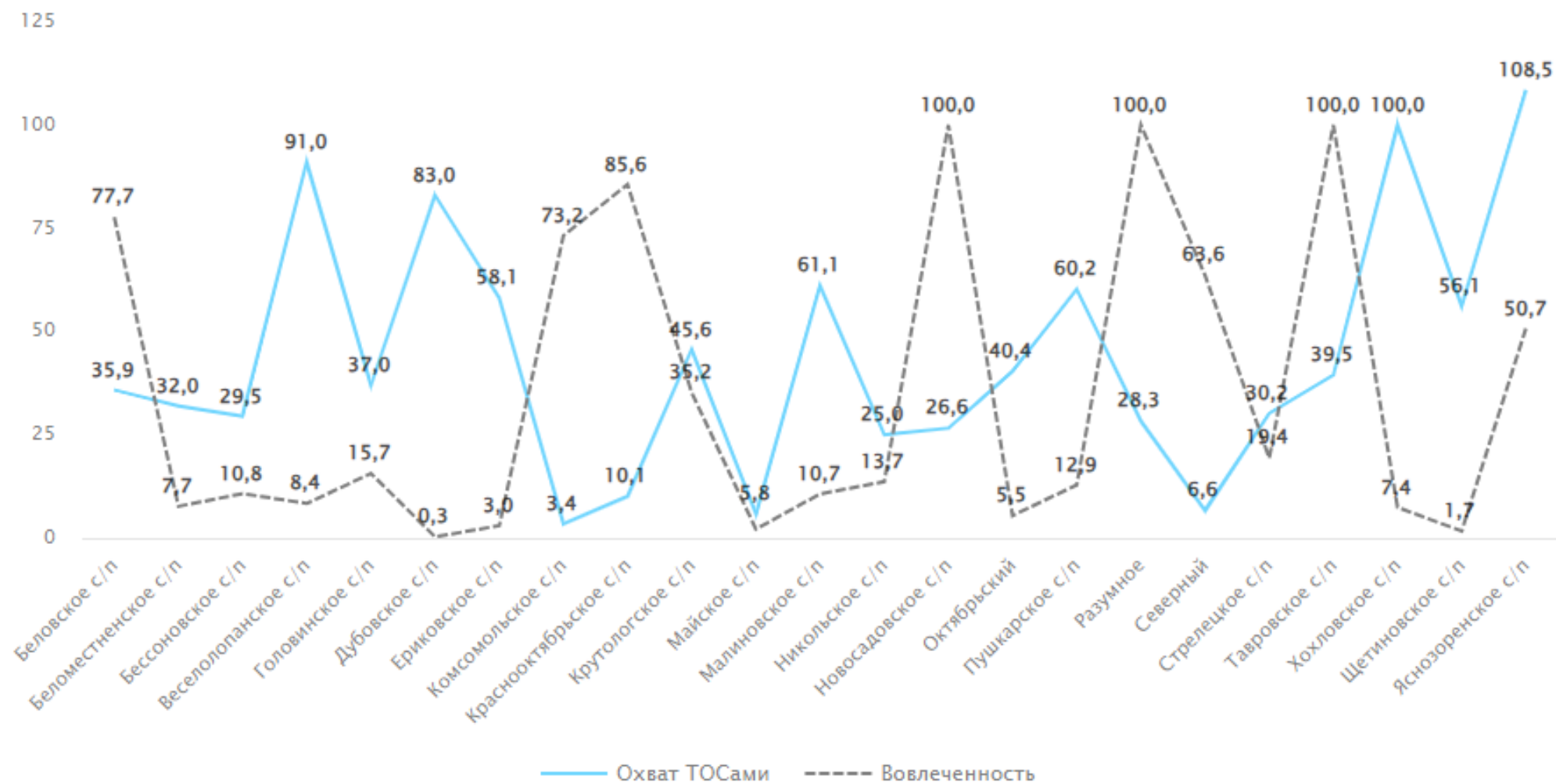


- Общая площадь Белгородского района – 1 454 кв.км
- Общее население – 190 688 чел
- Общее количество поселений – 23
- Всего зарегистрировано 199 ТОСа
- Жителей, которые проживают на территории, где созданы ТОС – 65 516 чел, что составляет 34,4%
- Членами ТОС являются только 25 394 чел, что составляет 38,8%

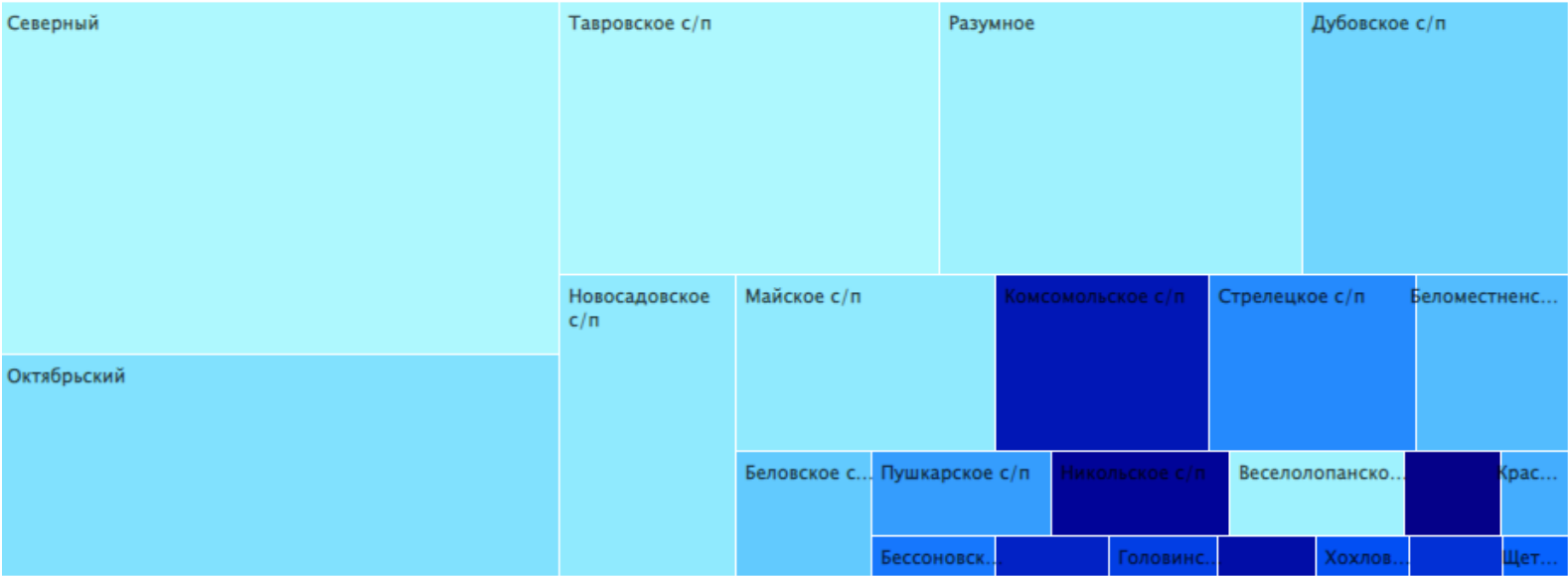
Поселение	Площадь ▼	Кол-во ТОС	Население	Кол-во жителей на территории ТОС	Охват ТОСами	Кол-во членов ТОС	Вовлеченность	Самый маленький ТОС	Самый большой ТОС	...
Бессоновское с/п	164,2	5	4 777	1 410	<div><div></div></div> 30	152	<div><div></div></div> 11	20		48
Яснозоренское с/п	146,8	10	3 384	3 672	<div><div></div></div> 109	1 863	<div><div></div></div> 51	42		475
Краснооктябрьское с/п	95,0	1	3 225	327	<div><div></div></div> 10	280	<div><div></div></div> 86	280		280
Головинское с/п	93,2	4	2 362	875	<div><div></div></div> 37	137	<div><div></div></div> 16	24		46
Никольское с/п	71,5	9	6 371	1 595	<div><div></div></div> 25	218	<div><div></div></div> 14	10		88
Щетиновское с/п	66,6	2	1 034	580	<div><div></div></div> 56	10	<div><div></div></div> 2	5		5
Малиновское с/п	66,4	8	1 757	1 074	<div><div></div></div> 61	115	<div><div></div></div> 11	10		15
Ериковское с/п	62,9	4	1 364	793	<div><div></div></div> 58	24	<div><div></div></div> 3	4		9
Хохловское с/п	62,0	2	1 346	1 346	<div><div></div></div> 100	100	<div><div></div></div> 7	44		56
Пушкарское с/п	61,0	11	5 495	3 308	<div><div></div></div> 60	426	<div><div></div></div> 13	15		65
Беловское с/п	60,7	12	6 058	2 173	<div><div></div></div> 36	1 689	<div><div></div></div> 78	40		305
Майское с/п	59,6	4	15 947	927	<div><div></div></div> 6	20	<div><div></div></div> 2	5		5
Стрелецкое с/п	57,8	9	12 336	3 725	<div><div></div></div> 30	722	<div><div></div></div> 19	52		150
Разумное	52,6	41	30 517	8 646	<div><div></div></div> 28	8 646	<div><div></div></div> 100	24		971
Дубовское с/п	42,0	3	17 952	14 899	<div><div></div></div> 83	44	<div><div></div></div> 0	12		19
Новосадовское с/п	40,9	21	12 741	3 391	<div><div></div></div> 27	3 391	<div><div></div></div> 100	42		870
Веселолопанское с/п	40,9	11	3 593	3 270	<div><div></div></div> 91	274	<div><div></div></div> 8	5		83
Крутологское с/п	39,5	7	1 911	872	<div><div></div></div> 46	307	<div><div></div></div> 35	28		65
Беломестненское с/п	38,8	6	6 092	1 948	<div><div></div></div> 32	150	<div><div></div></div> 8	25		25
Тавровское с/п	22,9	11	13 956	5 510	<div><div></div></div> 39	5 510	<div><div></div></div> 100	120		1 120
Северный	20,7	9	24 079	1 599	<div><div></div></div> 7	1 017	<div><div></div></div> 64	19		367
Комсомольское с/п	20,2	1	4 492	153	<div><div></div></div> 3	112	<div><div></div></div> 73	112		112
Октябрьский	11,6	8	8 471	3 423	<div><div></div></div> 40	187	<div><div></div></div> 5	15		35

Видим, что количество ТОСов не зависит от площади поселения, также как и охват ТОСами не зависит от площади поселения и количества населения в нем.

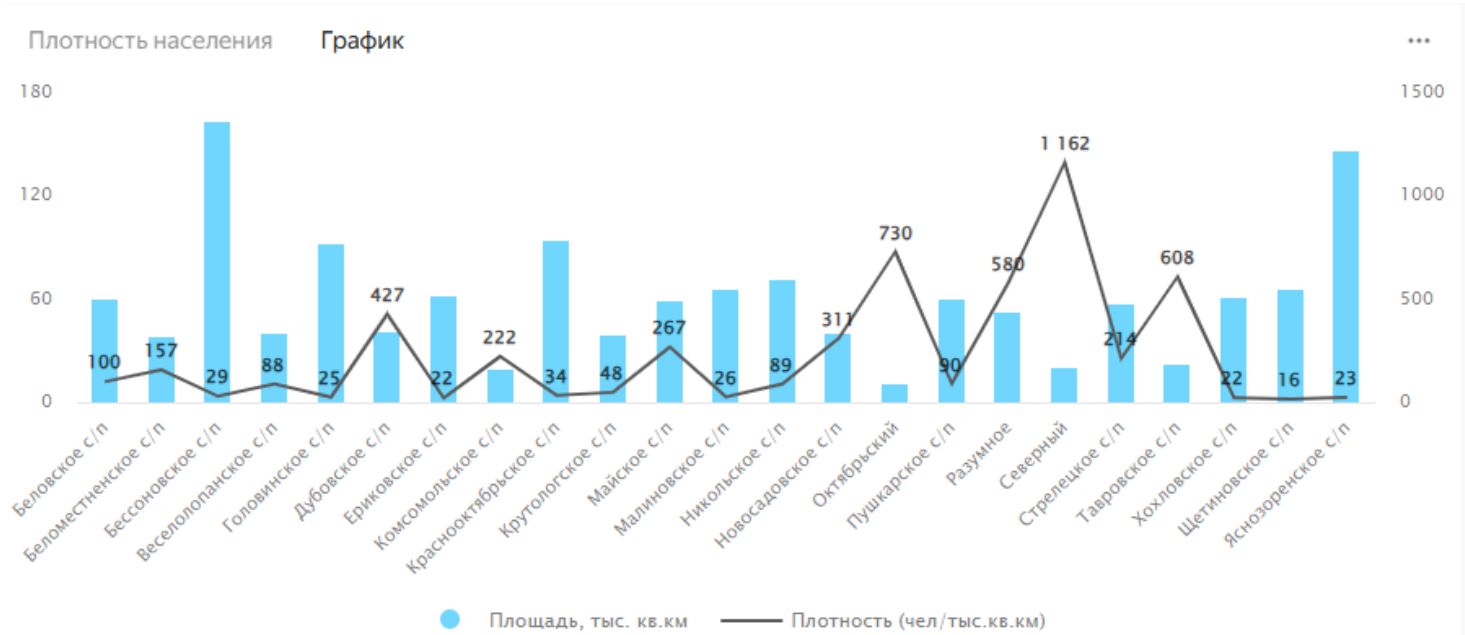
Охват территории ТОСами - Вовлеченность жителей в ТОСы



Обратим внимание на то, что при высоком охвате населения ТОСами вовлеченность жителей небольшая, что говорит о том, что нужно проводить работу по привлечению жителей районов к участию в ТОС.



Лидеры по плотности населения ТОС – это Северный, Октябрьский и Тавровское с/п, однако это практически самые маленькие поселения.



Самые-самые ТОСы (с наибольшим количеством жителей)



ТОП-20 по: кол-во жителей

Название ТОС	Поселение	Кол-во жителей на территории ТОС	Кол-во членов ТОС	Вовлеченность(%)	Кол-во активистов ТОС	ТОП
Дубрава	Дубовское с/п	13 587	12	0,09	12	13 587
«Рыболов»	Яснозоренское с/п	1 640	272	16,59	19	1 640
«Питомник»	Октябрьский	1 433	25	1,74	4	1 433
"Новая жизнь"	Стрелецкое с/п	1 267	53	4,18	6	1 267
"Радужный"	Стрелецкое с/п	1 123	150	13,36	5	1 123
"Таврово-2"	Тавровское с/п	1 120	1 120	100,00	20	1 120
Мечта	Дубовское с/п	1 012	13	1,28	13	1 012
Разумное 71	Разумное	971	971	100,00	10	971
"Таврово-9"	Тавровское с/п	935	935	100,00	12	935
«Родничок»	Хохловское с/п	897	56	6,24	15	897
ТОС «Энтузиаст»	Новосадовское с/п	870	870	100,00	58	870
"Таврово-10"	Тавровское с/п	740	740	100,00	13	740
«Молодежный»	Веселопанское с/п	710	22	3,10	3	710
«Коллективный»	Северный	708	367	51,84	5	708
"Мирный"	Тавровское с/п	650	650	100,00	18	650
ТОС «Спортивный»	Пушкарское с/п	650	62	9,54	12	650
ТОС «Драгунский»	Пушкарское с/п	625	65	10,40	12	625
"Политотдел"	Майское с/п	617	5	0,81	5	617
ТОС «Народный»	Пушкарское с/п	615	43	6,99	9	615
«Патриотический»	Веселопанское с/п	607	18	2,97	3	607
Молодежный	Разумное	577	577	100,00	2	577

Видим, что в ТОП-20 по количеству жителей попали ТОСы как с большой вовлеченностью жителей (н-р, Таврово-2), так и лидер Дубрава, в котором всего 12 членов ТОС.



Самые-самые ТОСы (с наибольшим количеством членов)



ТОП-20 по: кол-во членов

Название ТОС	Поселение	Кол-во жителей на территории ТОС	Кол-во членов ТОС	Вовлеченность(%)	Кол-во активистов ТОС	ТОП
Таврово-2	Тавровское с/п	1 120	1 120	100,00	20	1 120
Разумное 71	Разумное	971	971	100,00	10	971
Таврово-9	Тавровское с/п	935	935	100,00	12	935
ТОС «Энтузиаст»	Новосадовское с/п	870	870	100,00	58	870
Таврово-10	Тавровское с/п	740	740	100,00	13	740
Мирный	Тавровское с/п	650	650	100,00	18	650
Молодежный	Разумное	577	577	100,00	2	577
Таврово-5 Домик Лесника	Тавровское с/п	530	530	100,00	15	530
Таврово-7	Тавровское с/п	500	500	100,00	20	500
Березка	Разумное	492	492	100,00	3	492
«Черемшанка»	Яснозоренское с/п	574	475	82,75	21	475
Ленинский	Разумное	446	446	100,00	4	446
Елочка	Разумное	401	401	100,00	4	401
«Коллективный»	Северный	708	367	51,84	5	367
Наш двор	Разумное	332	332	100,00	8	332
«Октябрьский»	Северный	328	328	100,00	3	328
«Поколение»	Яснозоренское с/п	383	327	85,38	25	327
Активисты Таврово-3	Тавровское с/п	310	310	100,00	15	310
«Ромашка»	Беловское с/п	305	305	100,00	10	305
Филиппины	Разумное	305	305	100,00	5	305
Родничок	Разумное	291	291	100,00	4	291

В ТОП-20 по количеству членов вошли ТОСы с высоким процентом вовлеченности и средним количеством жителей.



Самые-самые ТОСы (с наибольшей вовлеченностью)



ТОП-20 по: вовлеченность членов в %

Название ТОС	Поселение	Кол-во жителей на территории ТОС	Кол-во членов ТОС	Вовлеченность(%)	Кол-во активистов ТОС	ТОП
«Устинка»	Яснозоренское с/п	40	60	150,00	18	150
«Виноградное»	Северный	27	28	103,70	3	103
"Активисты Таврово-3"	Тавровское с/п	310	310	100,00	15	100
«Белогорочка»	Беловское с/п	162	162	100,00	10	100
Березка	Разумное	492	492	100,00	3	100
Березовая аллея	Разумное	71	71	100,00	5	100
Березовый	Разумное	41	41	100,00	3	100
Бригантина	Разумное	156	156	100,00	2	100
Вдохновение	Разумное	131	131	100,00	5	100
Весенний	Разумное	232	232	100,00	4	100
«Виноградный»	Беловское с/п	256	256	100,00	10	100
Восточный	Разумное	262	262	100,00	3	100
"Гостянец"	Бессоновское с/п	20	20	100,00	18	100
ДВИЖЕНИЕ	Разумное	85	85	100,00	8	100
«Дивный»	Беловское с/п	63	63	100,00	10	100
"Дружба"	Тавровское с/п	260	260	100,00	14	100
Дружба	Разумное	136	136	100,00	4	100
Дубки	Разумное	24	24	100,00	1	100
"Единство"	Беловское с/п	128	128	100,00	10	100
Елочка	Разумное	401	401	100,00	4	100
Жемчужный	Разумное	172	172	100,00	5	100
Забава	Разумное	273	273	100,00	5	100

На слайде несколько ТОСов с высокой вовлеченностью, которая в основном достижима только при небольших размерах территории. В ТОСах Устинка и Виноградное ошибка в исходных данных.



Самые-самые ТОСы (с наибольшим количеством актива)

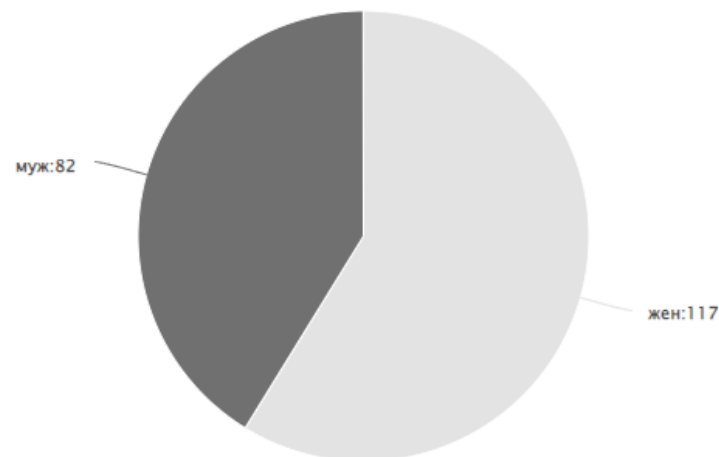


ТОП-20 по: кол-во актива

Название ТОС	Поселение	Кол-во жителей на территории ТОС	Кол-во членов ТОС	Вовлеченность(%)	Кол-во активистов ТОС	ТОП
ТОС «Дружный»	Новосадовское с/п	248	248	100,00	63	63
ТОС «Озерный»	Новосадовское с/п	68	68	100,00	60	60
ТОС «Энтузиаст»	Новосадовское с/п	870	870	100,00	58	58
ТОС «БИ-1»	Новосадовское с/п	52	52	100,00	49	49
ТОС «Южный»	Новосадовское с/п	189	189	100,00	45	45
ТОС «Витаминный»	Новосадовское с/п	256	256	100,00	42	42
ТОС "Дружные соседи"	Новосадовское с/п	250	250	100,00	35	35
ТОС «Родниковый»	Новосадовское с/п	83	83	100,00	35	35
*Ближнее	Бессоновское с/п	397	34	8,56	30	30
ТОС «Кольцевой»	Новосадовское с/п	160	160	100,00	28	28
ТОС «Майский»	Новосадовское с/п	210	210	100,00	28	28
ТОС «Новоселов»	Новосадовское с/п	61	61	100,00	27	27
ТОС "Березки-4"	Новосадовское с/п	98	98	100,00	26	26
*Орловка"	Бессоновское с/п	396	48	12,12	25	25
«Поколение»	Яснозоренское с/п	383	327	85,38	25	25
«Становое»	Яснозоренское с/п	230	57	24,78	23	23
ТОС "Березки-2"	Новосадовское с/п	115	115	100,00	22	22
ТОС «Рябиновый»	Новосадовское с/п	75	75	100,00	22	22
ТОС «Березки»	Новосадовское с/п	115	115	100,00	21	21
«Черемшанка»	Яснозоренское с/п	574	475	82,75	21	21
*Беломестное-37"	Беломестненское с/п	275	25	9,09	20	20
*Дружба"	Беломестненское с/п	331	25	7,55	20	20
*Дружный"	Бессоновское с/п	278	25	8,99	20	20

Среднее количество актива 10 чел, а медианное – 5 чел. В ТОП-20 попали ТОСы с большим количеством, что подвергает сомнению методику отбора людей в актив.

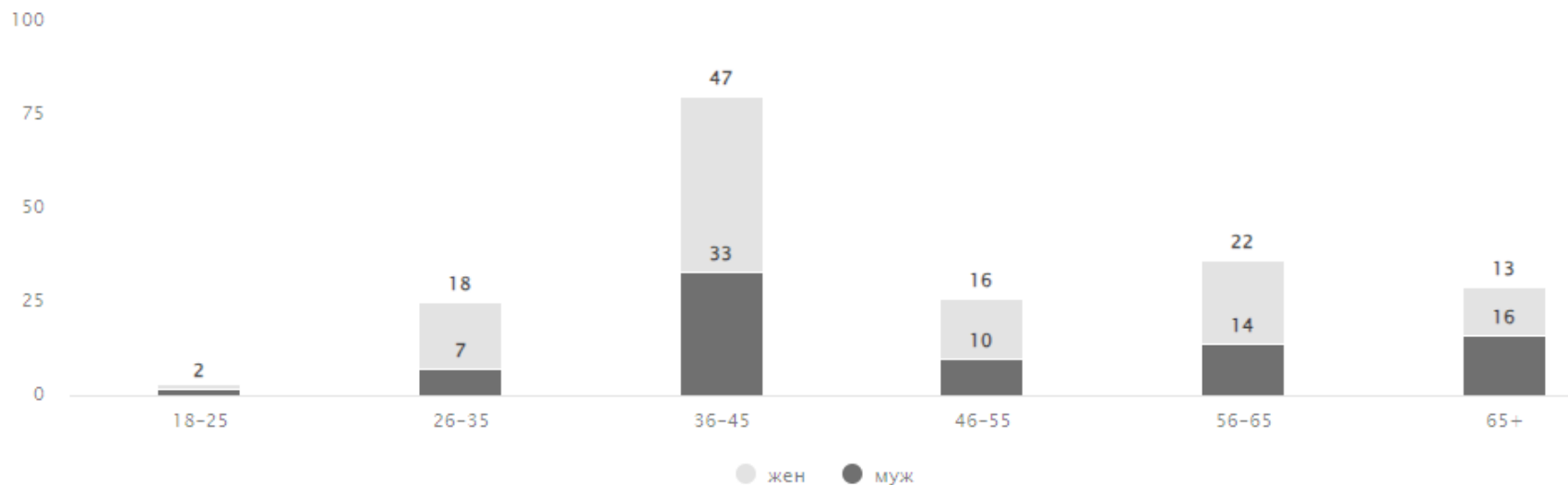
Руководители ТОС



Среди председателей ТОС преобладают женщины (117 женщин и 82 мужчины).

Большинство председателей находятся в возрасте от 36 до 45 лет (и в каждой возрастной категории преобладают женщины), т.к. это самый активный возраст.

Возраст руководителя

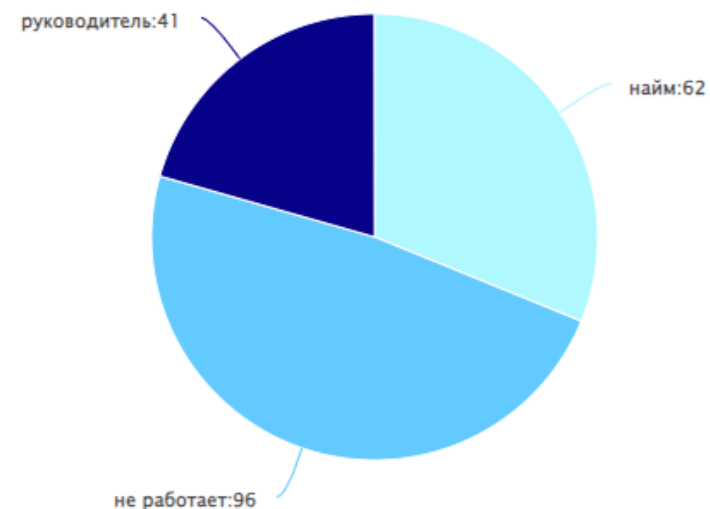


ТОСовский опыт председателя

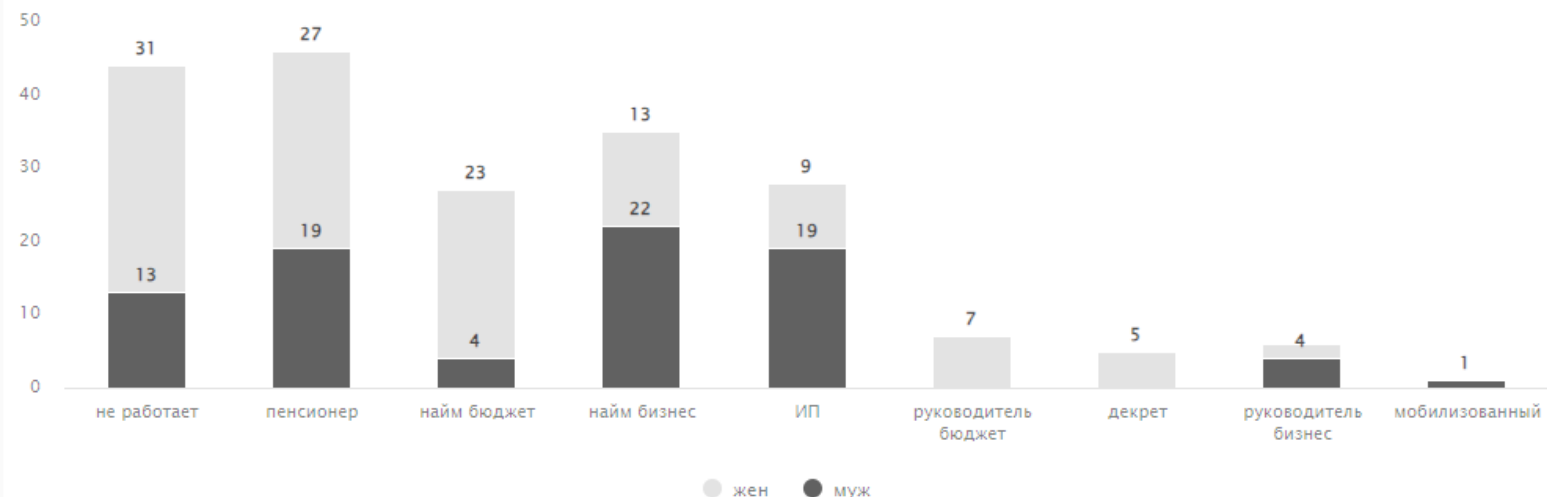


Диапазон лет нахождения в...должности председателя большой: от 1 до 14. Большинство председателей (166 чел.) руководят своим ТОСом в промежутке от 2 до 7 лет включительно, что говорит о том, что они имеют опыт.

Занятость руководителя с учетом п... Доля занятости



Занятость руководителя Занятость руководителя с учетом п... Доля занятости

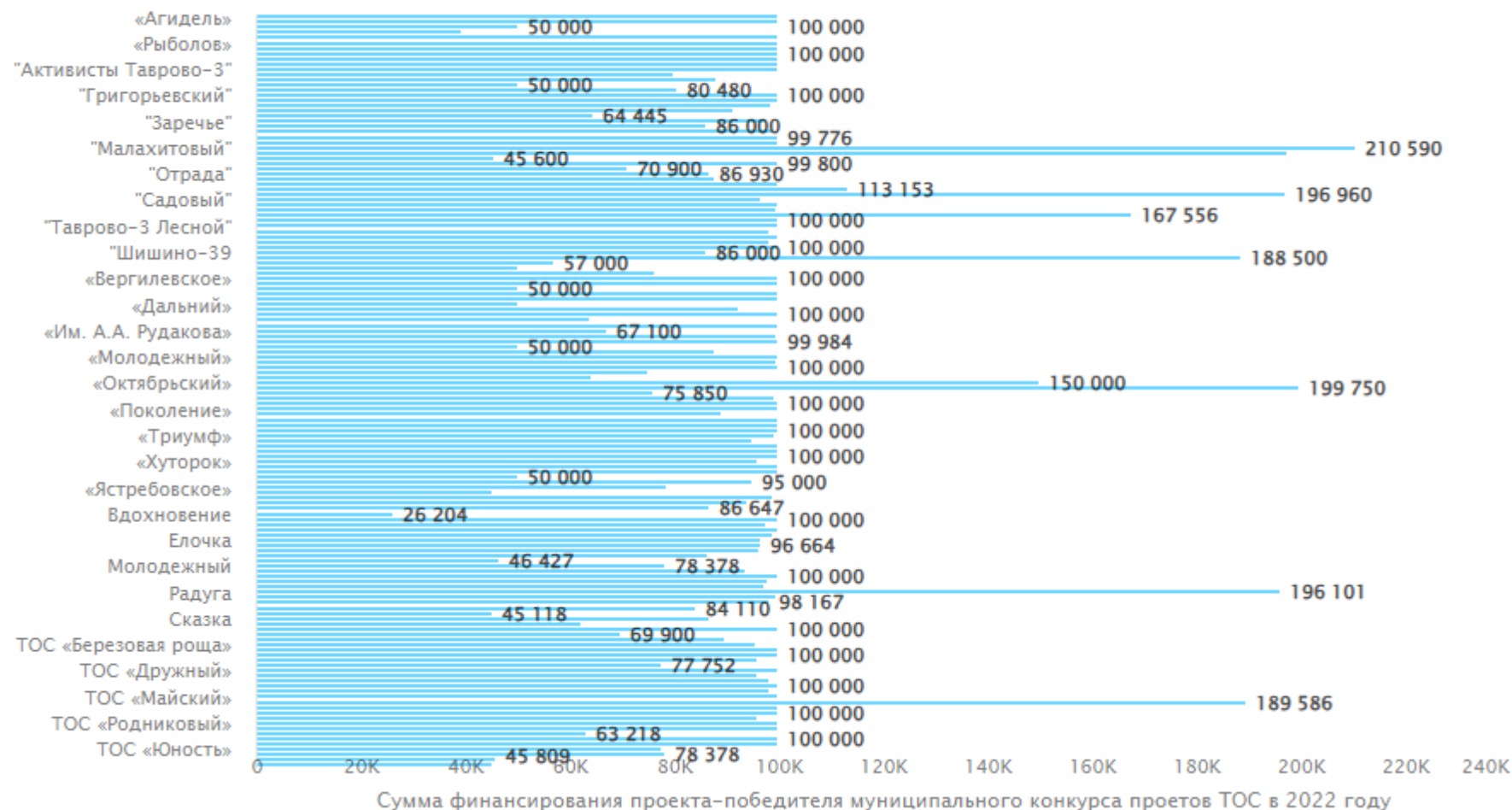


Большинство – это пенсионеры и неработающие (96 ТОСов, что составляет 48,2%). Среди руководителей есть и предприниматели, и руководители, и сотрудники в найме, т.е. разброс опыта очень высокий. Это должно положительно влиять на развитие всех ТОСов.

Муниципальный конкурс «Территория инициатив»



Муниципальный конкурс




Конкурс «Территория инициатив» (самый массовый) - это ежегодный муниципальный конкурс поддержки ТОС. Наиболее часто встречающаяся сумма – это 100 тыс.



Региональный конкурс «Решаем вместе»



Конкурс: Решаем вместе

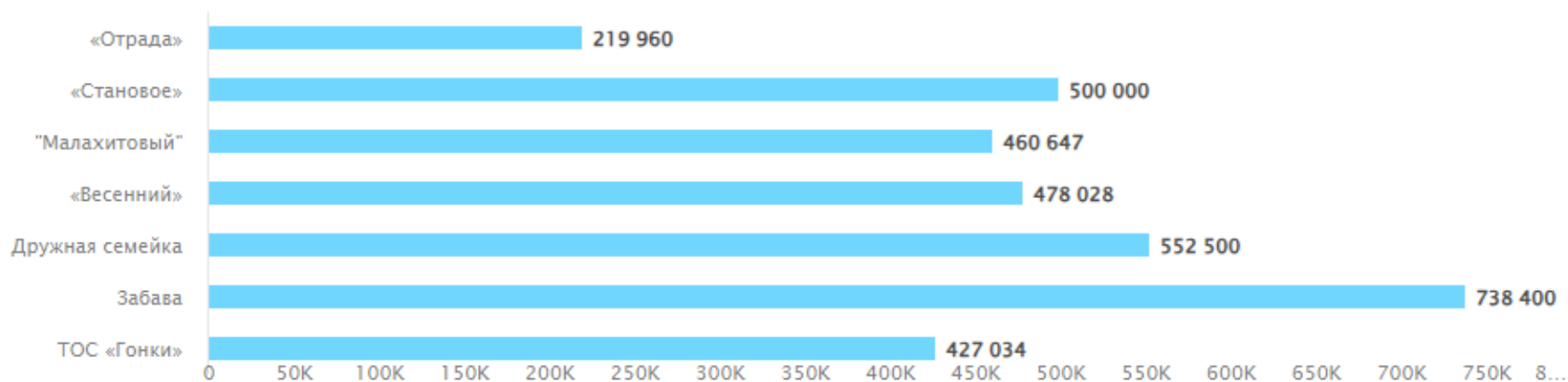


Региональный проект «Решаем вместе» - это самый дорогой конкурс. Количество участников значительно меньше, чем в муниципальном конкурсе, но и общие суммы финансирования значительно выше.

Областной конкурс

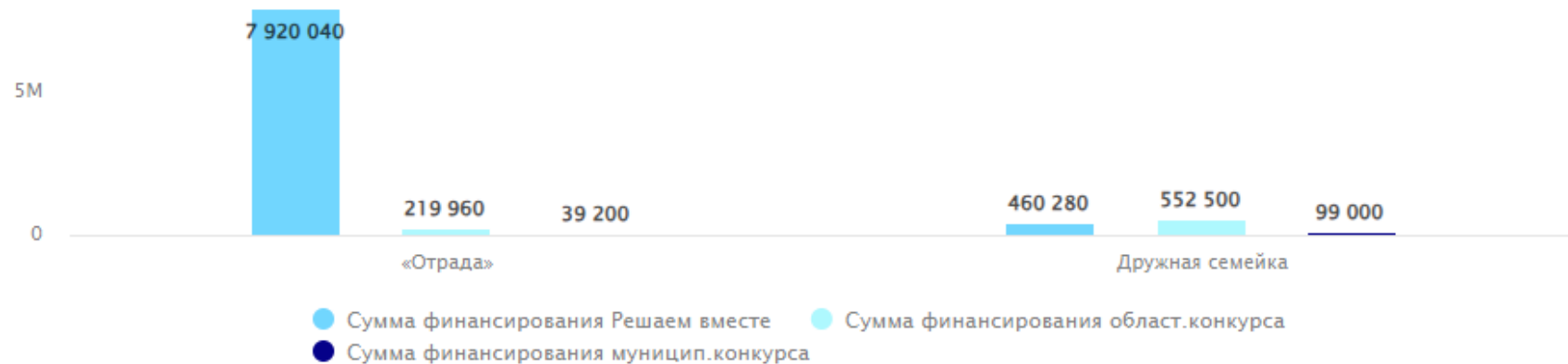


Областной конкурс



В областном конкурсе участников становится еще меньше. В этом конкурсе проекты – это благоустройство детских площадок и зон отдыха.

Конкурсы_все



И только 2 ТОСа (Отрада и Дружная семейка) участвовали во всех трех конкурсах.

Активность ТОСов

Баллы активности (за каждый пункт по 1 баллу):

- участие в конкурсе "Решаем вместе"
- участие в муницип.конкурсе
- участие в област.конкурсе
- наличие соц.сети
- охват более 50%
- вовлеченность более 50%

Кол-во ТОС с разными уровнями активности



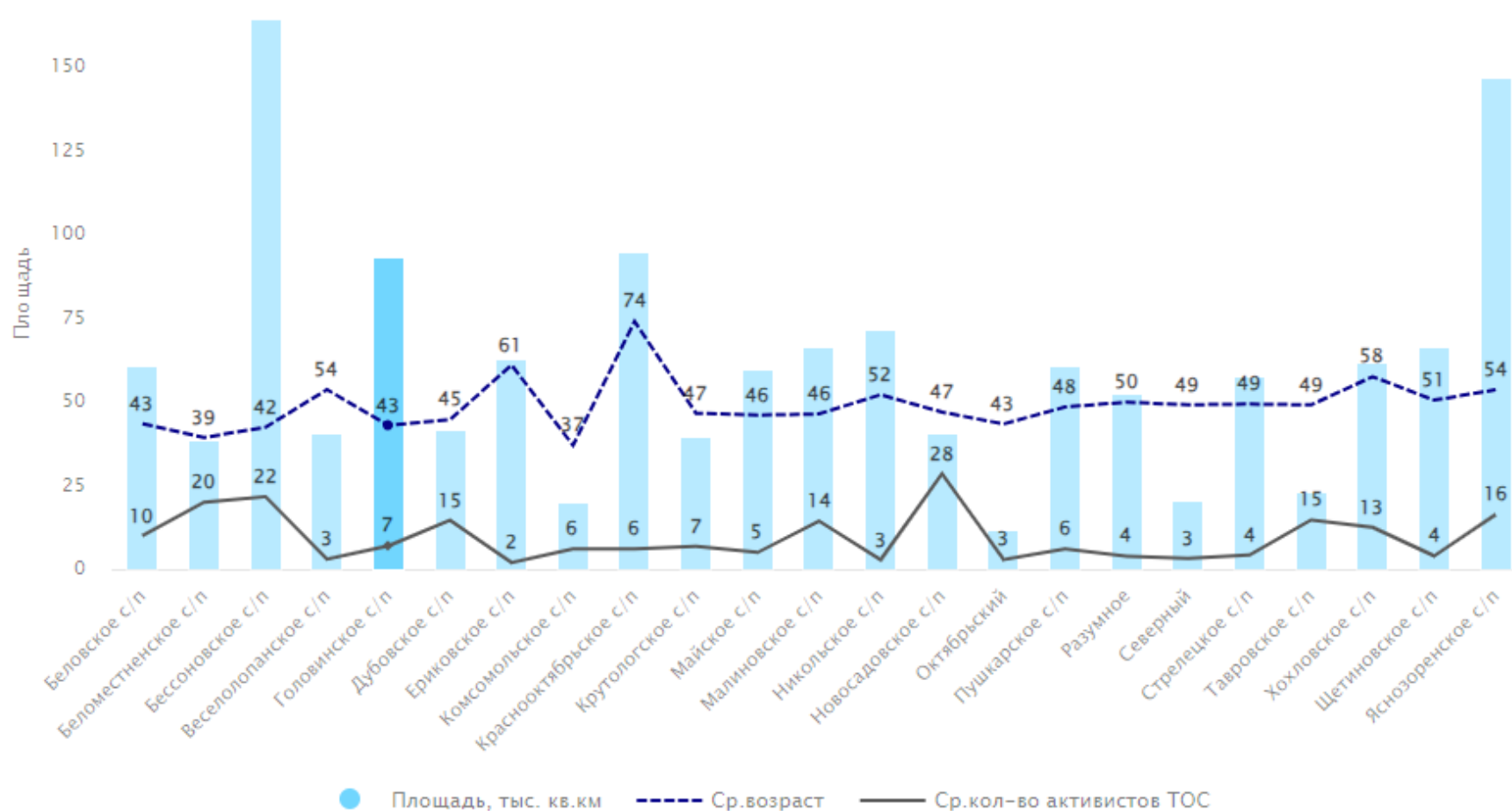
Название ТОС	Кол-во жителей на территории ТОС	Кол-во членов ТОС	Кол-во активистов ТОС	возраст	ТОСовский опыт председателя	Конкурс "Решаем вместе"	Муницип.конкурс	Област.конкурс	Соц.сеть	Вовлеченность	Охват ТОСами	***
«Отрада»	153	112	6	37	3	Благоустройство multifunctional площадки и прилегающей территории по адресу: ул.Отрадная, п.Комсомольский, Белгородский район	Благоустройство пруда «Нижний» на территории поселка Комсомольский	Проектирование и установка ограждения волейбольной площадки в п. Комсомольский	нет	73,20	3,41	
«Поколение»	383	327	25	44	5	Благоустройство общественной территории в центре села Нечаевка, Белгородский район	Установка информационных указателей в селе Нечаевка	нет	https://vk.com/public184580652	85,38	11,32	
«Солнечное»	230	177	17	46	10	Поставка ограждения спортивно-игровой площадки в центре с. Бочковка Белгородского района Белгородской области	Благоустройство детской игровой площадки в с. Бочковка по ул. Советская Белгородского района	нет	https://vk.com/public184580652	76,96	6,80	
Дружная семейка	98	47	12	45	5	Поставка ограждения детской и спортивной площадки по ул. Каштановая и Абрикосовая, с. Крутой Лог	Приобретение и установка элементов детской игровой площадки ТОС «Дружная семейка»	Приобретение летней сцены для уличных мероприятий с. Крутой Лог	https://vk.com/public182621202	47,96	5,13	
Разумное 71	971	971	10	44	9	Благоустройство детской площадки в мкр. Разумное-71А, Белгородский район	Установка ограждения. Закупка лако-красочных материалов	нет	https://vk.com/razumnoe71	100,00	3,18	

Самая высокая активность – 4 балла, и таких ТОСов всего 5. При детальном их рассмотрении мы видим, что это достаточно не крупные поселения (исключая Разумное, в котором все жители являются членами ТОС, что достаточно странно). А возраст председателей в этих ТОСах действительно достаточно молодой.

Зависимость возраста председателя и количества актива от площади поселения



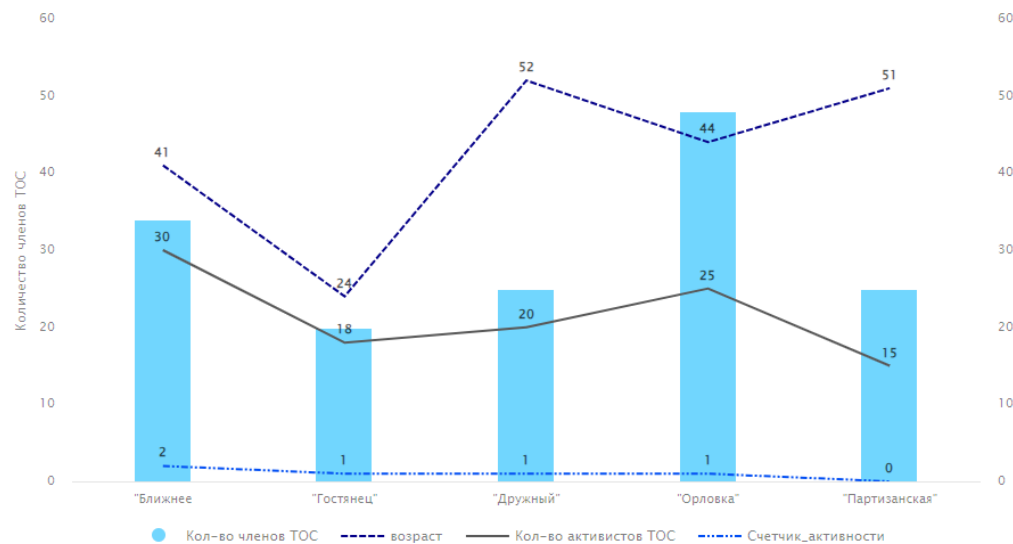
Зависимость возраста председателя и актива от площади с/п



Как видим прямой зависимости возраста председателя и количества актива от площади сельского поселения нет. Есть крупные поселения с малым активом, а также небольшие с большим активом, а средний возраст председателей в крупных поселениях более высокий.

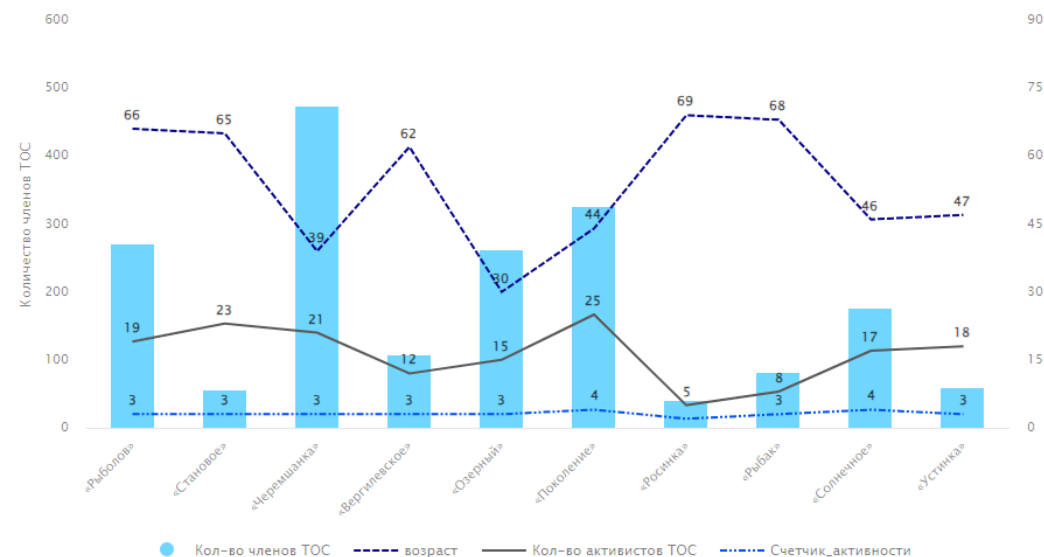
Бессоновское с/п

Зависимость возраста председателя и актива от размера ТОС



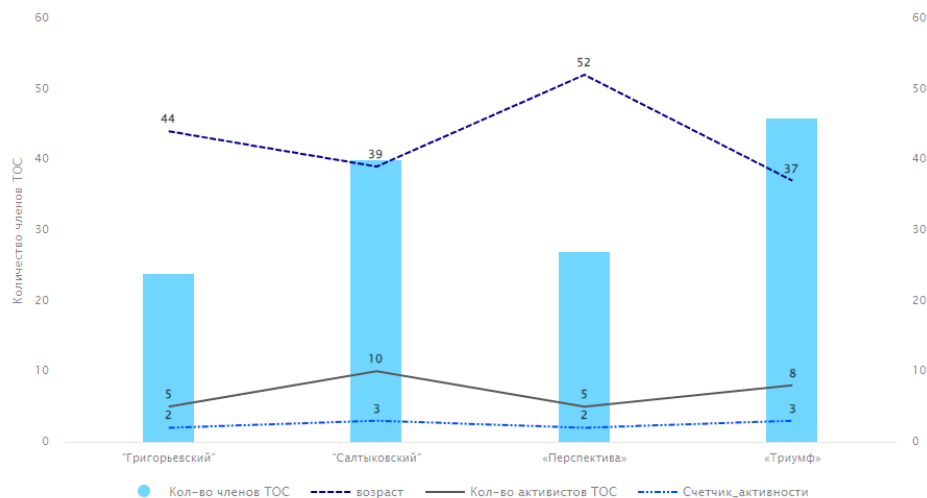
Яснозоренское с/п

Зависимость возраста председателя и актива от размера ТОС



Головинское с/п

Зависимость возраста председателя и актива от размера ТОС



Рассмотрим ТОП-3 сельские поселения по площади: Бессоновское с/п, Яснозоренское с/п и Головинское с/п. Выделяется ТОС «Черемшанка» с количеством членов около 500 чел и молодым председателем. В остальных же возраст бывает разный: и молодые, и постарше при достаточно равных условиях (н-р, Рыболов и Озерный). Таким образом, мы убедились, что от размера сельского поселения не зависит возраст председателя и актив.

Приложение. Таблица с основными характеристиками ТОС в разрезе поселений.

Поселение	Площадь, тыс. кв.км	Население, чел.	Кол-во ТОС	Кол-во жителей на территории ТОС	Охват ТОСами	Кол-во членов ТОС	Вовлеченность	Самый маленький ТОС	Самый большой ТОС	Ср.возраст	Ср.кол-во активистов ТОС	Ср.ТОСовский опыт *** председателя
Бессоновское с/п	164,23	4 777	5	1 410	<div><div></div></div> 29,52	152	<div><div></div></div> 10,78	20	48	42	22	5
Яснозоренское с/п	146,79	3 384	10	3 672	<div><div></div></div> 108,51	1 863	<div><div></div></div> 50,74	42	475	54	16	7
Краснооктябрьское с/п	94,96	3 225	1	327	<div><div></div></div> 10,14	280	<div><div></div></div> 85,63	280	280	74	6	4
Головинское с/п	93,21	2 362	4	875	<div><div></div></div> 37,04	137	<div><div></div></div> 15,66	24	46	43	7	5
Никольское с/п	71,53	6 371	9	1 595	<div><div></div></div> 25,04	218	<div><div></div></div> 13,67	10	88	52	3	6
Щетиновское с/п	66,63	1 034	2	580	<div><div></div></div> 56,09	10	<div><div></div></div> 1,72	5	5	51	4	10
Малиновское с/п	66,37	1 757	8	1 074	<div><div></div></div> 61,13	115	<div><div></div></div> 10,71	10	15	46	14	3
Ериковское с/п	62,86	1 364	4	793	<div><div></div></div> 58,14	24	<div><div></div></div> 3,03	4	9	61	2	11
Хохловское с/п	62,00	1 346	2	1 346	<div><div></div></div> 100,00	100	<div><div></div></div> 7,43	44	56	58	13	6
Пушкарское с/п	61,02	5 495	11	3 308	<div><div></div></div> 60,20	426	<div><div></div></div> 12,88	15	65	48	6	4
Беловское с/п	60,72	6 058	12	2 173	<div><div></div></div> 35,87	1 689	<div><div></div></div> 77,73	40	305	43	10	5
Майское с/п	59,62	15 947	4	927	<div><div></div></div> 5,81	20	<div><div></div></div> 2,16	5	5	46	5	4
Стрелецкое с/п	57,77	12 336	9	3 725	<div><div></div></div> 30,20	722	<div><div></div></div> 19,38	52	150	49	4	4
Разумное	52,63	30 517	41	8 646	<div><div></div></div> 28,33	8 646	<div><div></div></div> 100,00	24	971	50	4	5
Дубовское с/п	42,01	17 952	3	14 899	<div><div></div></div> 82,99	44	<div><div></div></div> 0,30	12	19	45	15	4
Новосадовское с/п	40,91	12 741	21	3 391	<div><div></div></div> 26,61	3 391	<div><div></div></div> 100,00	42	870	47	28	4
Веселолопанское с/п	40,89	3 593	11	3 270	<div><div></div></div> 91,01	274	<div><div></div></div> 8,38	5	83	54	3	5
Крутологское с/п	39,52	1 911	7	872	<div><div></div></div> 45,63	307	<div><div></div></div> 35,21	28	65	47	7	5
Беломестненское с/п	38,80	6 092	6	1 948	<div><div></div></div> 31,98	150	<div><div></div></div> 7,70	25	25	39	20	4
Тавровское с/п	22,95	13 956	11	5 510	<div><div></div></div> 39,48	5 510	<div><div></div></div> 100,00	120	1 120	49	15	4
Северный	20,73	24 079	9	1 599	<div><div></div></div> 6,64	1 017	<div><div></div></div> 63,60	19	367	49	3	5
Комсомольское с/п	20,21	4 492	1	153	<div><div></div></div> 3,41	112	<div><div></div></div> 73,20	112	112	37	6	3
Октябрьский	11,61	8 471	8	3 423	<div><div></div></div> 40,41	187	<div><div></div></div> 5,46	15	35	43	3	4