

Дипломный проект

на тему
«Наименование»



Обучающийся: Иванов Иван Иванович
Руководитель: Петров Петр Петрович

Заголовок слайда



Текст



Текст



Текст

Заголовок слайда



Подзаголовок

1 Текст

2 Текст

3 Текст

4 Текст

5 Текст



Заголовок слайда



Текст



Текст



Текст

Заголовок слайда



1. Текст
2. Текст
3. Текст
4. Текст
5. Текст
6. Текст
7. Текст
8. Текст

ЗАГОЛОВOK

подраздела

 Подзаголовок

Заголовок слайда



Текст | Текст



Текст



Текст



Текст

Слайд с таблицей



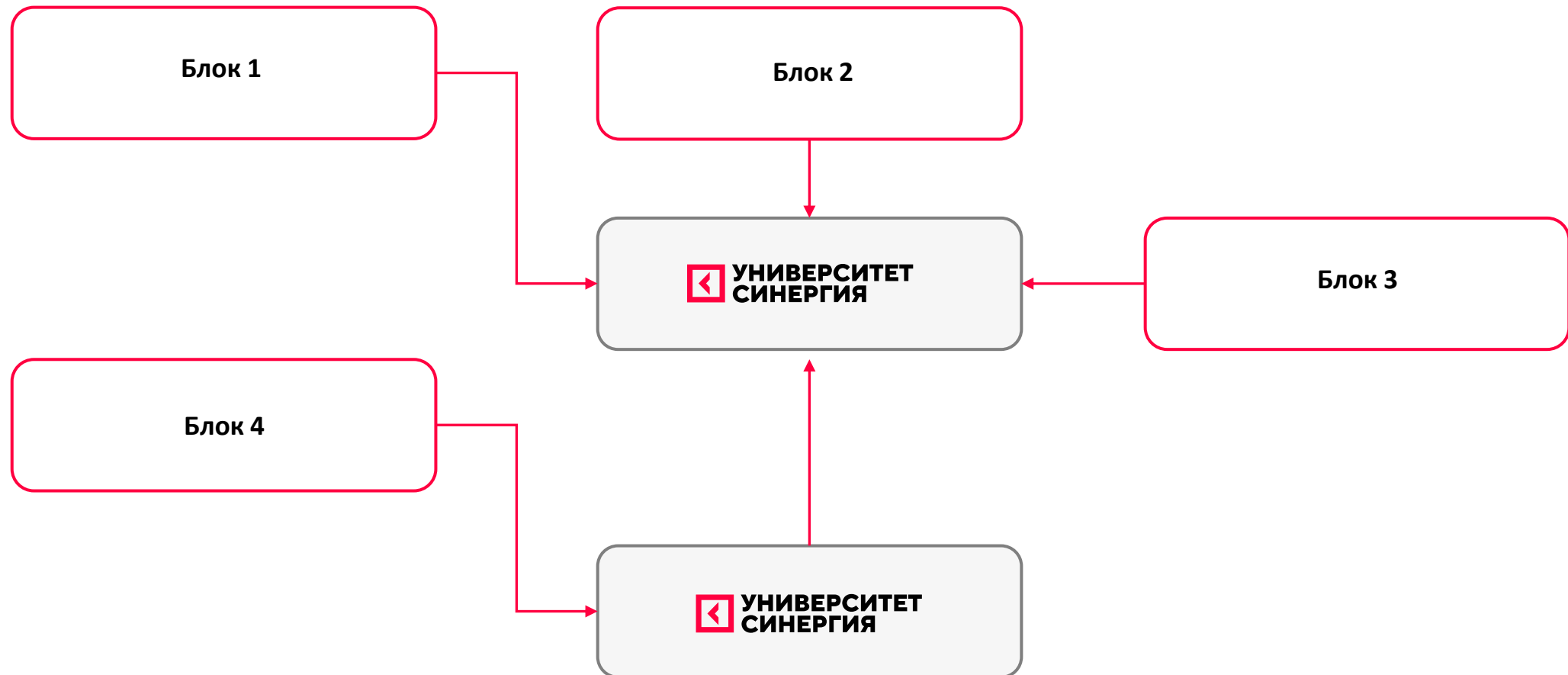
| № | Название | Столбец | Столбец |
|---|----------|---------|---------|
| 1 | | | |
| | | | |
| | | | |
| | | | |
| | | | |
| | | | |
| | | | |
| | | | |
| | | | |
| | | | |
| | | | |
| | | | |
| | | | |
| | | | |
| | | | |

Слайд со схемами



Вводный текст, лучше всего в 2 колонки его писать, чтобы отражалась основная мысль, которая в дальнейшем раскрывается при помощи схематичного изображения

Вводный текст, лучше всего в 2 колонки его писать, чтобы отражалась основная мысль, которая в дальнейшем раскрывается при помощи схематичного изображения



Слайд с пунктами и иконками



Вводный текст, лучше всего в 2 колонки его писать, чтобы отражалась основная мысль, которая в дальнейшем раскрывается при помощи схематичного изображения



Подзаголовок
Текст



Подзаголовок
Текст



Подзаголовок
Текст



Подзаголовок
Текст



Подзаголовок
Текст



Подзаголовок
Текст

Слайд с диаграммами



Диаграмма 1 ()

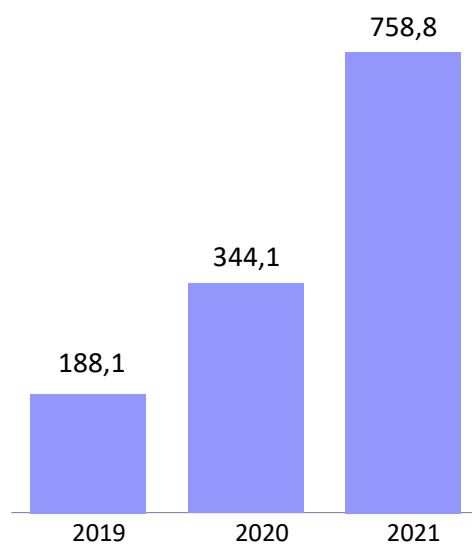


Диаграмма 2 ()

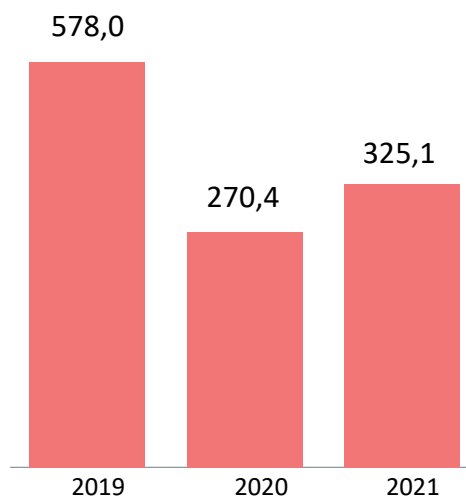
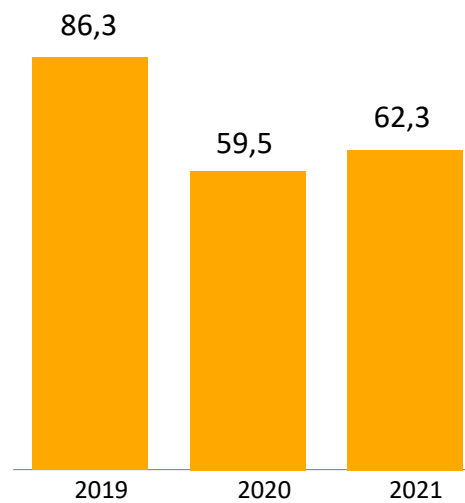


Диаграмма 3 ()



Условные обозначения



Слайд с «майндрмэпом»



Вопросы

