


Результати досліджень

Дата замовлення: 30/01/2017 № замовл.: 4001675743
 Пацієнт: **Матосова Ольга Геннадьевна**
 Дата народження: 27/10/1986 Контракт: !FFS Восток
 Вік: 30 Y 3 M Пункт: Харків (Гвардійців) 2
 Стать: Жіноча Лікар: без направлення ..


 Штрих-код: **40890883**


Індикатор зони підвищеної уваги

Показник	Результат	Од.	Референтний інтервал
Клінічний аналіз крові (автоматизований з формулою)			
Швидкість осідання еритроцитів (ШОЕ, ESR)	5	мм/год.	Нормативні значення (метод Вестергрена): Діти до 17 років: до 10.0 Чоловіки (17 - 50 років): до 15.0 Чоловіки (старше 50 років): до 20.0 Жінки (17 - 50 років): до 20.0 Жінки (старше 50 років): до 30.0
Аналіз крові розгорнутий (ЗАК)			
Лейкоцити (WBC)	4.83	10 ⁹ клітин/л	Діти: до 1 року: 6.5-12.5 1-3 роки: 5.0-12.0 3-6 років: 4.5-10.0 6-16 років: 4.3-9.5 Дорослі: 4.0-9.0
Еритроцити (RBC)	4.79	10 ¹² клітин/л	Діти: до 1 року: 3.3-4.9 1-6 років: 3.5-4.5 6-12 років: 3.5-4.7 12-16 років: 3.6-5.1 Дорослі: Чоловіки: 4.0-5.0 Жінки: 3.7-4.7
Гемоглобін (HGB)	133	г/л	Діти: до 1 року: 100-140 1-6 років: 110-145 6-16 років: 115-150 Дорослі: Чоловіки: 130-160 Жінки: 120-140
Гематокрит (HCT)	39.7	%	Діти: до 1 року: 32-49 1-16 років: 32-45 Дорослі: 35-54
Середній об'єм еритроцита (MCV)	82.9	фл	Діти: до 1 року: 77-100 1-16 років: 78-98 Дорослі: 76-96
Середній вміст гемоглобіну в еритроциті (MCH)	27.8	пг	Діти: до 1 року: 28-35 1-16 років: 28-32 Дорослі: 27-33
Середня концентрація гемоглобіну в еритроциті (MCHC)	33.5	г/дл	32.0 - 36.0
Тромбоцити (PLT)	243	10 ⁹ клітин/л	Діти: до 1 року: 180-400 1-16 років: 160-390 Дорослі: 180-360
Ширина розподілення еритроцитів (RDW-SD)	37.2	фл	35.0 - 46.0
Ширина розподілення еритроцитів (RDW-CV)	12.4	%	12.0 - 15.0
Ширина розподілення тромбоцитів за обсягами (PDW)	10.5	%	10.0 - 20.0
Середній об'єм тромбоцитів (MPV)	9.9	фл	6.0 - 13.0
Тромбокрит (PCT)	0.24	%	0.1 - 0.5


Результати лабораторних досліджень не є достатньою підставою для постановки діагнозу.

Інтерпретація результатів та постановка діагнозу виконується тільки лікарем.

Обробка матеріалів та видача результатів аналізів виконується за допомогою лабораторної інформаційної системи SILAB.

Результати досліджень

Дата замовлення: 30/01/2017 № замовл.: 4001675743
 Пацієнт: **Матосова Ольга Геннадьевна**
 Дата народження: 27/10/1986 Контракт: !FFS Восток
 Вік: 30 Y 3 M Пункт: Харків (Гвардійців) 2
 Стать: Жіноча Лікар: без направлення ..


 Штрих-код: **40890883**
 Індикатор зони підвищеної уваги

Показник	Результат	Од.	Референтний інтервал
Аналіз крові розгорнутий (ЗАК)			
Нейтрофіли (на 100 лейкоцитів)	46	%	Діти: до 1 року: 15-45 1-6 років: 25-60 6-12 років: 35-65 12-16 років: 40-65 Дорослі: 47-72
Нейтрофіли (абс.)	2.22	10 ⁹ клітин/л	Дорослі: Жінки: 1.56 – 6.13 Чоловіки: 1.78 – 5.38
Лімфоцити (на 100 лейкоцитів)	36.6	%	Діти: до 1 року: 38-74 1-6 років: 26-60 6-12 років: 24-54 12-16 років: 22-50 Дорослі: 19-37
Лімфоцити (абс.)	1.77	10 ⁹ клітин/л	Дорослі: Жінки: 1.18 – 3.74 Чоловіки: 1.32 – 3.57
Моноцити (на 100 лейкоцитів)	13.5	%	Діти: до 1 року: 2-12 1-16 років: 2-10 Дорослі: 3-10
Моноцити (абс.)	0.65	10 ⁹ клітин/л	Дорослі: Жінки: 0.24 – 0.82 Чоловіки: 0.30 – 0.82
Еозинофіли (на 100 лейкоцитів)	3.1	%	Діти: до 12 років: 0.5-7.0 12-16 років: 0.5-6.0 Дорослі: 0.5-5.0
Еозинофіли (абс.)	0.15	10 ⁹ клітин/л	Дорослі: Жінки: 0.04 – 0.36 Чоловіки: 0.04 – 0.54
Базофіли (на 100 лейкоцитів)	0.8	%	0.0 - 1.0
Базофіли (абс.)	0.04	10 ⁹ клітин/л	0.01 – 0.08

Біохімія

Глюкоза (сироватка)	5.09	ммоль/л	Новонароджені діти (1 день життя): 2.22 - 3.33 Новонароджені діти (> 1 дня життя): 2.78 - 4.44 Діти: 3.33 - 5.55 Дорослі: 4.11 - 5.89 60 - 90 років: 4.56 - 6.38 Старше 90 років: 4.16 - 6.72
---------------------	-------------	---------	--

Імунохімія

Вірус гепатиту В (HBV), HBsAg (австралійський антиген)	0.626	COI	до 0.9 - негативний результат 0.9 - 1.0 - "сіра зона" більше або дорівнює 1.0 - позитивний результат
--	--------------	-----	--

Біо/Імунохімія Київ

Вірус гепатиту С (HCV), антитіла сумарні	0.033	Індекс	< 0.9 - негативний результат 0.9 - 1.0 - сумнівний результат => 1.0 - позитивний результат
--	--------------	--------	--


Результати лабораторних досліджень не є достатньою підставою для постановки діагнозу.

Інтерпретація результатів та постановка діагнозу виконується тільки лікарем.

Обробка матеріалів та видача результатів аналізів виконується за допомогою лабораторної інформаційної системи SILAB.

Результати досліджень

Дата замовлення: 30/01/2017 № замовл.: 4001675743
 Пацієнт: **Матосова Ольга Геннадьевна**
 Дата народження: 27/10/1986 Контракт: !FFS Восток
 Вік: 30 Y 3 M Пункт: Харків (Гвардійців) 2
 Стать: Жіноча Лікар: без направлення ..


 Штрих-код: **40890883**

 Індикатор зони
 підвищеної уваги

Показник	Результат	Од.	Референтний інтервал
Трепонема pallidum, антитіла сумарні	0.07	COI	< 1.0 - негативний результат ≥ 1.0 - позитивний результат

Примітка:



Полушина Т.М.