

Test Cases

Фільтрація товарів 5

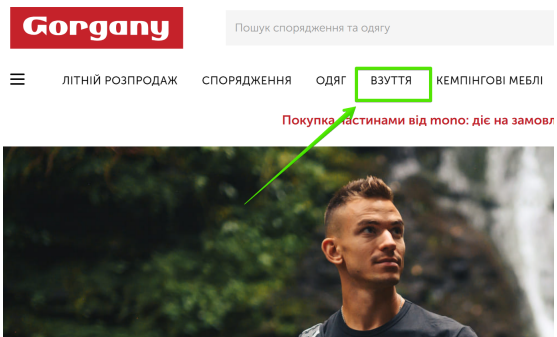


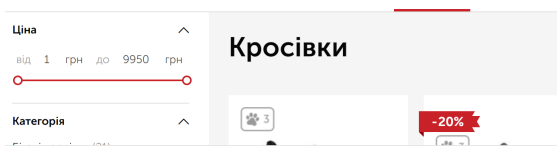

C2: Перевірити заголовки фільтрів

Type	Priority	Estimate	References
Regression	Medium	5 minutes	None
Automation Type			
None			

Preconditions

Відкрити сайт <https://www.gorgany.com>
На сайті повинно бути 10+ товарів у категорії "Кросівки"

Steps

1	Обрати категорію "Взуття" у головному меню сайту	Відкривається сторінка із підкатегоріями
		
2	На сторінці із підкатегоріями обрати категорію "Кросівки"	Відкривається сторінка із товарами в категорії "Кросівки"
		
3	Перевірити заголовки фільтрів в лівій панелі меню сторінки	Із лівого боку в секції фільтру повинні знаходитися наступні заголовки фільтрів: Ціна Категорія Бренд Призначення Мембрана Матеріал верху Для кого Розмір
		

С3: Фільтрація по пункту "Призначення"

Type	Priority	Estimate	References
Regression	Medium	10 minutes	None
Automation Type			
None			

Preconditions


Відкрити сайт <https://www.gorgany.com/>
Перейти в категорію "Кросівки"
Сайт повинен мати 10+ товарів у категорії "Кросівки"

Steps

1

На лівій панелі у фільтрі "Призначення" поставити галочку в чек-бокс "Походи"


Обрано фільтр "Походи"
Товари відфільтровано



2

Відкрити перший товар в списку кросівок, відфільтрований по категорії "Походи"

Відкривається сторінка з описом товару



3

Перевірити, що товар дійсно відповідає призначенню по фільтру "Походи"

В описі товару, пункт Призначення, повинно бути вказано "походи"

ЛІТНІЙ РОЗПРОДАЖ

СПОРЯДЖЕННЯ

ОДІГ

ВЗУТТЯ

КЕМПІНГОВІ МЕБЛІ

ВЕЛОТОВАРИ

GORGANY RACE

СЕРТИФІКАТИ

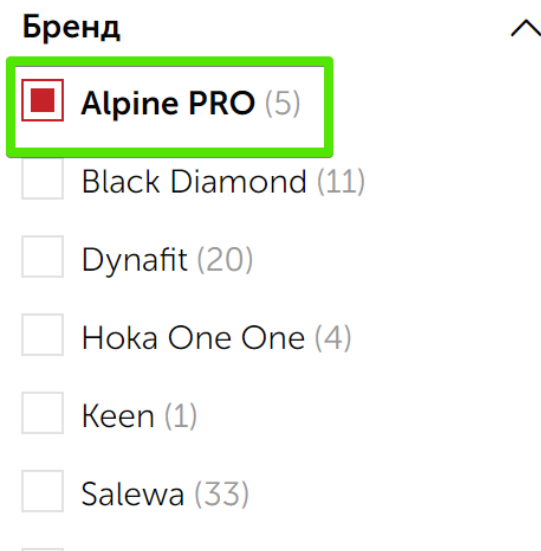
Опис

Walmart 2 ... це компактний портативний холодильник для пікніків, поїздок на машині

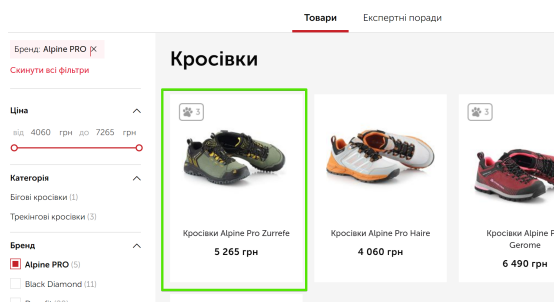
Type	Priority	Estimate	References
Regression	Medium	10 minutes	None
Automation Type			
None			

Відкрити сайт <https://www.gorgany.com/>
 Перейти в категорію "Кросівки"
 Сайт повинен мати 10+ товарів у категорії "Кросівки"

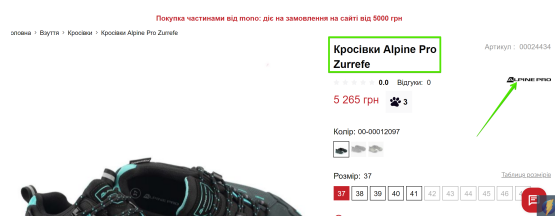
Обрано фільтр "Бренд"
Товари відфільтровано



Відкривається сторінка з описом товару



В описі товару повинно бути вказано бренд Alpine PRO і присутній логотип бренду



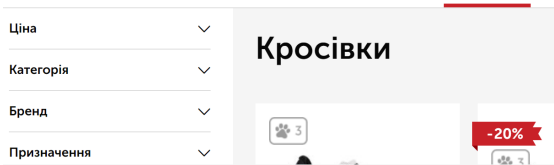




C5: Фільтрація товару по розміру

Type	Priority	Estimate	References
Regression	Medium	10 minutes	None
Automation Type			
None			

Preconditions

Відкрити сайт <https://www.gorgany.com/>
Перейти в категорію "Кросівки"
Сайт повинен мати 10+ товарів у категорії "Кросівки"

Steps

1	На лівій панелі у фільтрі "Розмір" обрати розмір 40	Обрано фільтр "Розмір 40" Товари відфільтровано
		
2	Відкрити останній товар у списку із відфільтрованих товарів по фільтру "Розмір 40"	Відкривається сторінка з описом товару
		
3	Перевірити, що товар дійсно доступний у розмірі 40	В описі товару, в пункті розмір, повинен бути розмір 40 При натисканні на нього, кнопка підсвічує червоним
		

С6: Фільтрація товарів по ціні - позитивна перевірка

Type	Priority	Estimate	References
Regression	Medium	None	None
Automation Type			
None			

Preconditions

Відкрити сайт <https://www.gorgany.com/>
Перейти в категорію "Кросівки"

Steps

1	Перемістити лівий слайдер, що відповідає за мінімальну ціну у фільтрі "Ціна" на позначку "0"	У текстовому полі вказано, що мінімальна ціна встановлена на позначці "0"
<div><div>Ціна</div><div>від 0 грн до 9019 грн</div><div>Категорія</div></div> <div><div>Ціна</div><div>від 0 грн до 9019 грн</div></div>		
2	Перемістити правий слайдер, що відповідає за максимальну ціну у фільтрі "Ціна" на позначку "6428"	У текстовому полі вказано, що мінімальна ціна встановлена на позначці "6428"
<div><div>Ціна</div><div>від 0 грн до 6428 грн</div></div> <div><div>Ціна</div><div>від 0 грн до 6428 грн</div></div>		
3	Перевіряємо чи застосувався фільтр по ціні за вказаними параметрами	Фільтр за вказаними параметрами ціни повинен застосуватись Товар має бути відфільтровано
<div><div>Ціна: 0 грн - 6 428 грн X</div><div>Кросівки</div></div>		

Додавання товару в обране, порівняння та коззину 5


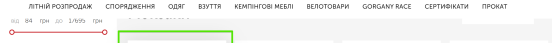



C7: Додати товар у обране із картки товару

Type	Priority	Estimate	References
Regression	Medium	15 minutes	None
Automation Type			
None			

Preconditions

Відкрити сайт <https://www.gorgany.com/>
Зайти в обліковий запис користувача, що має бути зареєстрований на сайті
Перейти в категорію товарів "Рюкзаки"

Steps

1	Навести курсор на перший товар зі списку у категорії "Рюкзаки"	Картинка товару має змінитися на картку товару із кнопками
		
2	Натиснути кнопку "Сердечко" на картці товару	Користувача повинно перекинути на сторінку "Обране"
		
3	Перевірити чи товар додано до списку "Обране"	На сторінці "Обране" має бути додано товар В картці товару сердечко повинно заливтись червоним В головному меню біля кнопки "Сердечко" повинно бути вказано кількість товару, що додано в список "Обране"
		


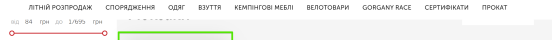

C8: Додати товар в корзину із картки товару

Type	Priority	Estimate	References
Regression	Medium	None	None
Automation Type			
None			

Preconditions

Відкрити сайт <https://www.gorgany.com/>
Зайти в обліковий запис користувача, що має бути зареєстрований на сайті
Перейти в категорію товарів "Рюкзаки"

Steps

1	Навести курсор на перший товар зі списку у категорії "Рюкзаки"	Картинка товару повинна змінитися на картку товару із кнопками
		
2	Натиснути на картці товару кнопки "Колір" та "Розмір"	Кнопки "Колір" та "Розмір" на картці товару повинні підсвітитися рамкою та червоним відповідно
		



3 Натиснути кнопку "Купити" на картці товару

Повинно з'явитися повідомлення про успішне додавання товару в корзину, в головному меню біля значка "Корзини" повинна з'явитись кількість доданих товарів



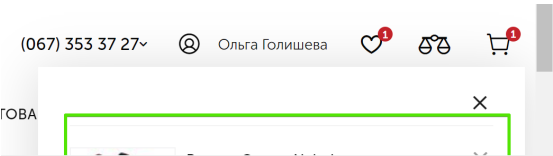


4

Перевірити чи товар додано, натиснути на кнопку "Корзина" в головному меню сайту



Має відкритись вікно для оформлення замовлення, в якому вказується назва, кількість та ціна доданих до корзини товарів, та загальна сума замовлення.



C9: Додати товар у порівняння із картки товару

Type	Priority	Estimate	References
Regression	Medium	None	None
Automation Type			
None			

Preconditions

Відкрити сайт <https://www.gorgany.com/>
Зайти в обліковий запис користувача, що має бути зареєстрований на сайті
Перейти в категорію товарів "Рюкзаки"

Steps

1	Навести курсор на перший товар зі списку у категорії "Рюкзаки"	Картинка товару має змінитися на картку товару із кнопками
2	Натиснути кнопку "Баги" на картці товару	На екрані має з'явитися повідомлення про успішне додавання товару в список порівняння, кнопка "Баги" в головному меню екрану має підсвічувати кількість доданих товарів у список порівняння

3

Перевірити чи товар додано до списку порівняння, натиснути кнопку "Ваги" в меню сайту

Ольга Голишева

▼

♡

1

⚖️

🛒

RACE

СЕРТИФІКАТИ

ПРОКАТ

❗

Користувача повинно перекинути на сторінку порівняння товарів, де є доданий товар і вказано його характеристики відповідно до пунктів у таблиці порівняння:

SKU

Ручна поклажа

Рекомендоване навантаження (кг)

Призначення

Вага

Спинка

Особливості

C10: Порівняти два товари з категорії Рюкзак


Type	Priority	Estimate	References
Regression	Medium	None	None
Automation Type			
None			

Preconditions

Відкрити сайт <https://www.gorgany.com/>
Зайти в обліковий запис користувача, що має бути зареєстрований на сайті
Перейти в категорію товарів "Рюкзаки"

Steps

1	Додати перший товар у списку із категорії Рюкзаки до порівняння, натиснути кнопку "Баги" на картці товару	На екрані має з'явитися повідомлення про успішне додавання товару в список порівняння, кнопка "Баги" в головному меню екрану має підсвічувати кількість доданих товарів у список порівняння
2	Додати останній товар у списку на першій сторінці, із категорії Рюкзаки до порівняння, натиснути кнопку "Баги" на картці товару	На екрані має з'явитися повідомлення про успішне додавання товару в список порівняння, кнопка "Баги" в головному меню екрану має підсвічувати кількість доданих товарів у список порівняння цифрою 2
3	Натиснути кнопку "Баги" в головному меню сайту	Відкривається сторінка порівняння товарів
4	Перевірити чи додано два товари в список порівняння	На сторінці порівняння товарів повинно бути додано два товари і вказано їх характеристики відповідно до пунктів у таблиці порівняння: СКУ Ручна поклажа Рекомендоване навантаження (кг) Призначення Вага Спинка Особливості

SKU	00013149	00022515
Ручна поклажа	Треба здавати в багаж	Велика (55x35x25)
Рекомендоване	 12-17 кг 18-25 кг	6-11 кг

C11: Додати товар у козрину із сторінки товару

Type	Priority	Estimate	References
Regression	Medium	None	None
Automation Type			
None			

Preconditions

Відкрити сайт <https://www.gorgany.com/>
Зайти в обліковий запис користувача, що має бути зареєстрований на сайті
Перейти в категорію товарів "Рюкзаки"

Steps

1	Натиснути на картинку товару зі списку в категорії "Рюкзаки"	Повинна завантажитися сторінка обраного товару
2	Обрати колір та розмір товару	Кнопки "Колір" та "Розмір" повинно взяти в рамку та підсвітити червоним, а зображення товару має змінитись відповідно до обраного кольору
3	Натиснути кнопку "Купити"	На сторінці товару повинно з'явитися повідомлення про успішне додавання товару в козрину, в головному меню біля значка "Козрини" має підсвітити кількість доданих товарів
4	Перевірити чи товар додано, натиснути на кнопку "Козрина" в головному меню сайту	Має відкритись вікно для оформлення замовлення, в якому вказується назва, кількість та ціна доданих до козрини товарів, та загальна сума замовлення.