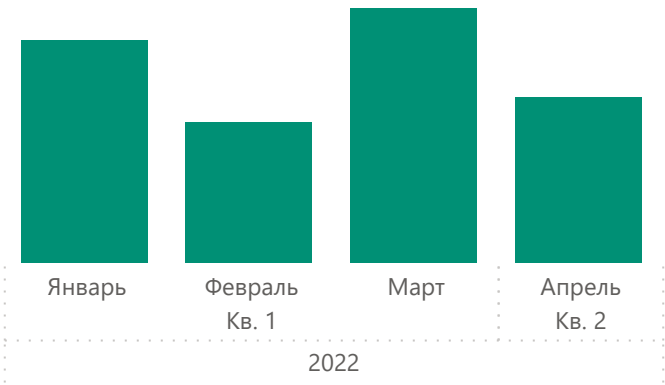
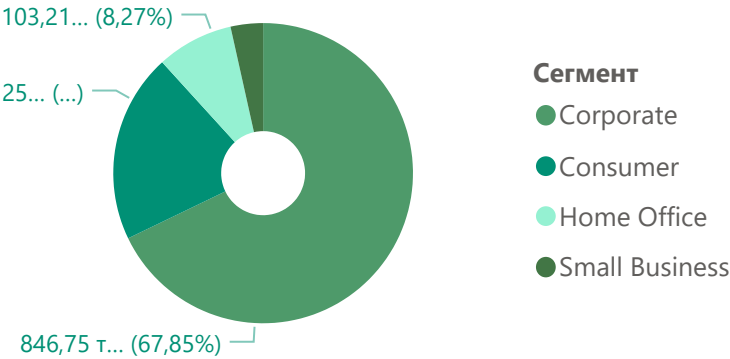


Выручка, млн руб	Сумма прибыли, тыс руб	Рентабельность	АКБ	Средний чек	Сумма логистики
10,97	253,78 ₺	23,13%	173	1 502,86	4405

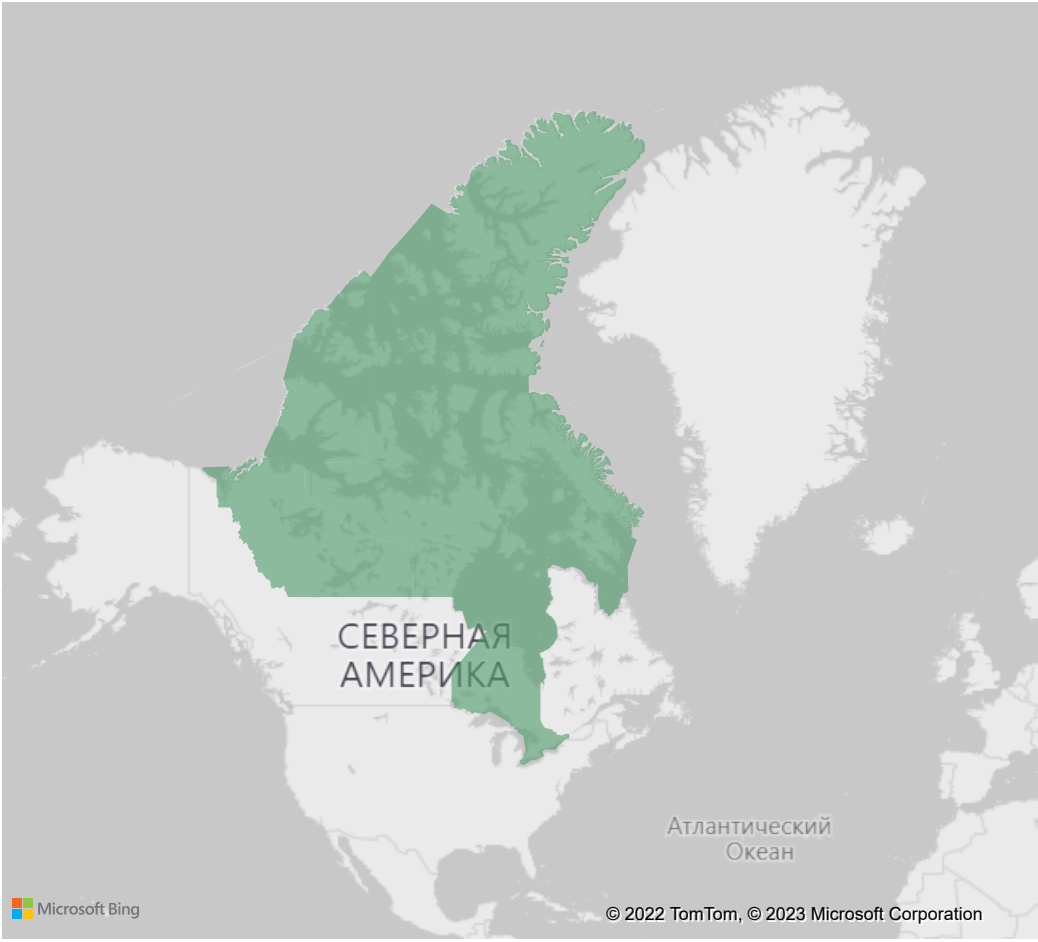
Динамика выручки



По сегменту покупателей



Распределение по карте



Менеджеры с отрицательной прибылью

Менеджер	Сумма Прибыль	Сумма Заказы
Семейкин Владислав	-19 256,44	170
Петров Иван	-4 002,28	32
Мерингольд Ванесса	-18 349,44	232
Крестьянин Арчибальд	-4 148,85	67
Конюхов Добромир	-7 207,55	79
Иванов Петр	-11 524,13	150
Всего	-64 488,69	730

АВС номенклатуры

АВС	Сумма Выручка	Сумма Прибыль	Сумма логистики	АКБ
A	876 766,22	160 394,99	1355	107
B	165 427,65	9 014,16	1330	115
C	54 894,05	84 375,46	1720	130
Всего	1 097 087,92	253 784,61	4405	173

Выручка по номенклатуре

