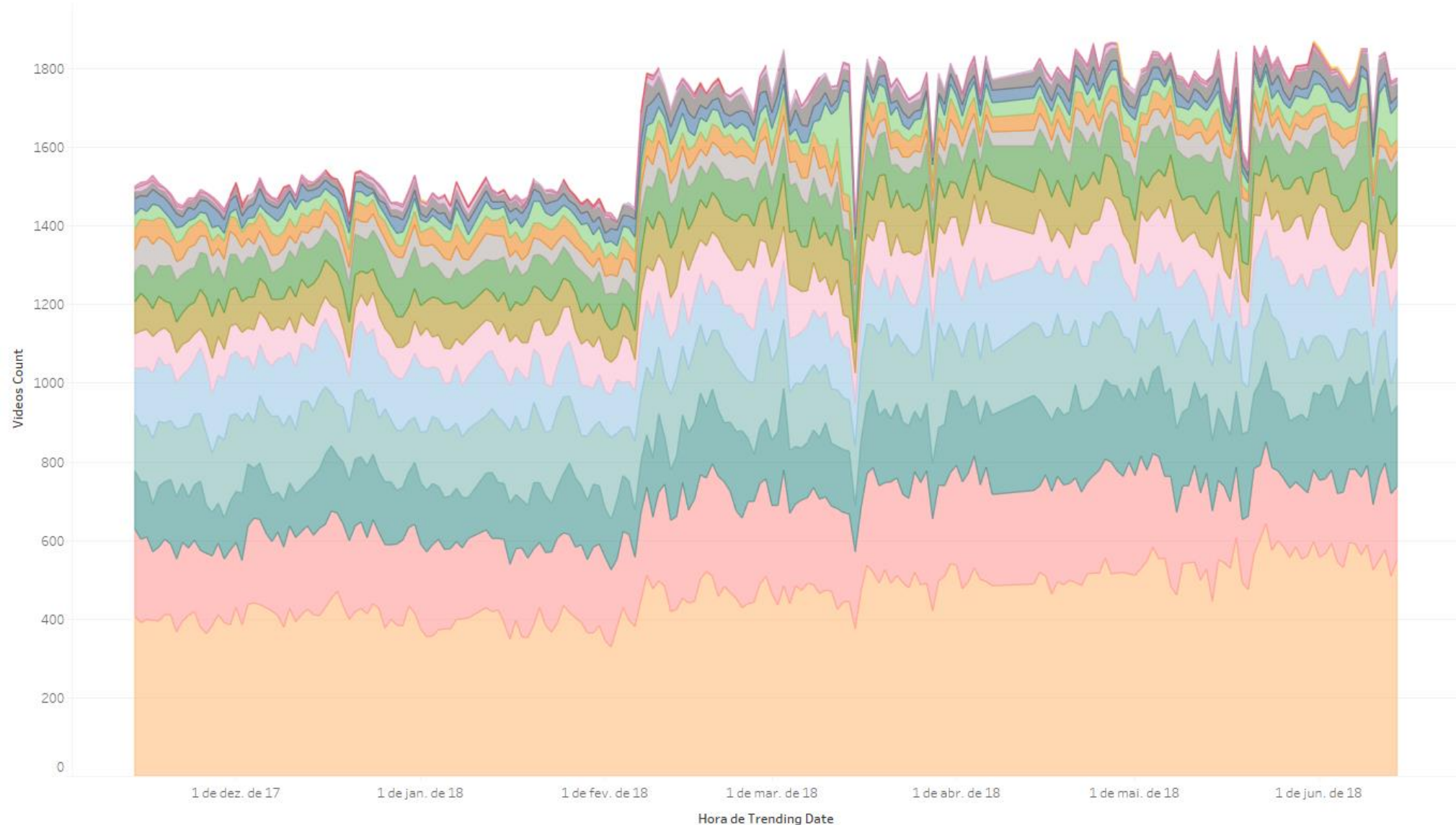


Conclusões Gerais

- As categorias de vídeos que estão em alta com mais frequência são: 1º Entretenimento, 2º Pessoas & Blogs, 3º Música e 4º Comédia.
- Os vídeos assistidos foram distribuídos entre as regiões da seguinte forma: os Estados Unidos lideraram com 23,75%, seguidos pela França com 22,18%, Rússia com 21,68%, Índia com 21,58% e Japão com 10,81%.
- As categorias mais populares nos Estados Unidos foram: Entretenimento, Música, Como Fazer & Estilo, e Comédia. Em comparação com outros países, os Estados Unidos lideraram os acessos aos vídeos das categorias Música e Como Fazer & Estilo.

Histórico de Tendências - Absoluto

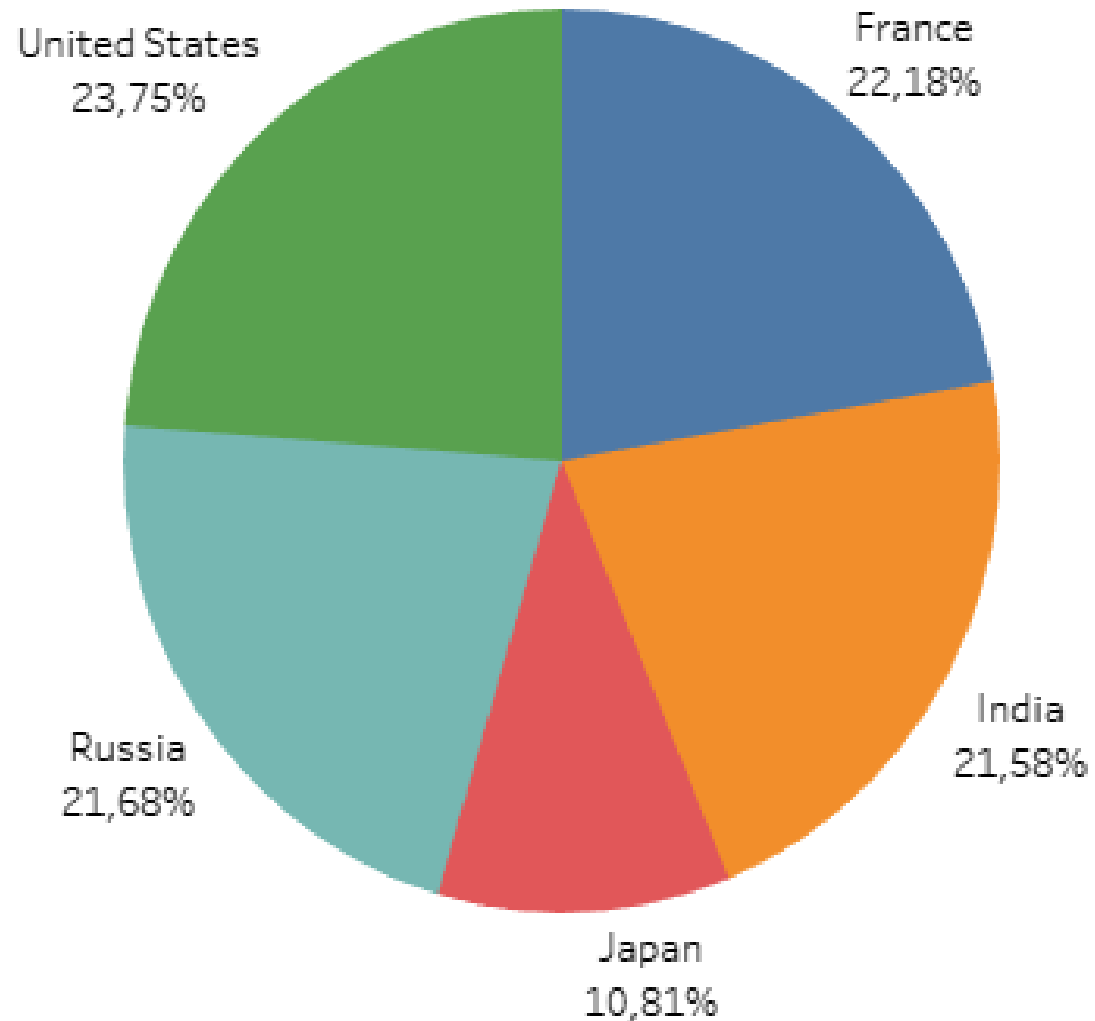
Histórico de Tendências - Absoluto



- Entretenimento, Blogs e Músicas são as categorias de vídeos mais assistidos.

- Vídeos sobre política, comédia e spots também estão em alta mas não são tão populares quanto entretenimento.

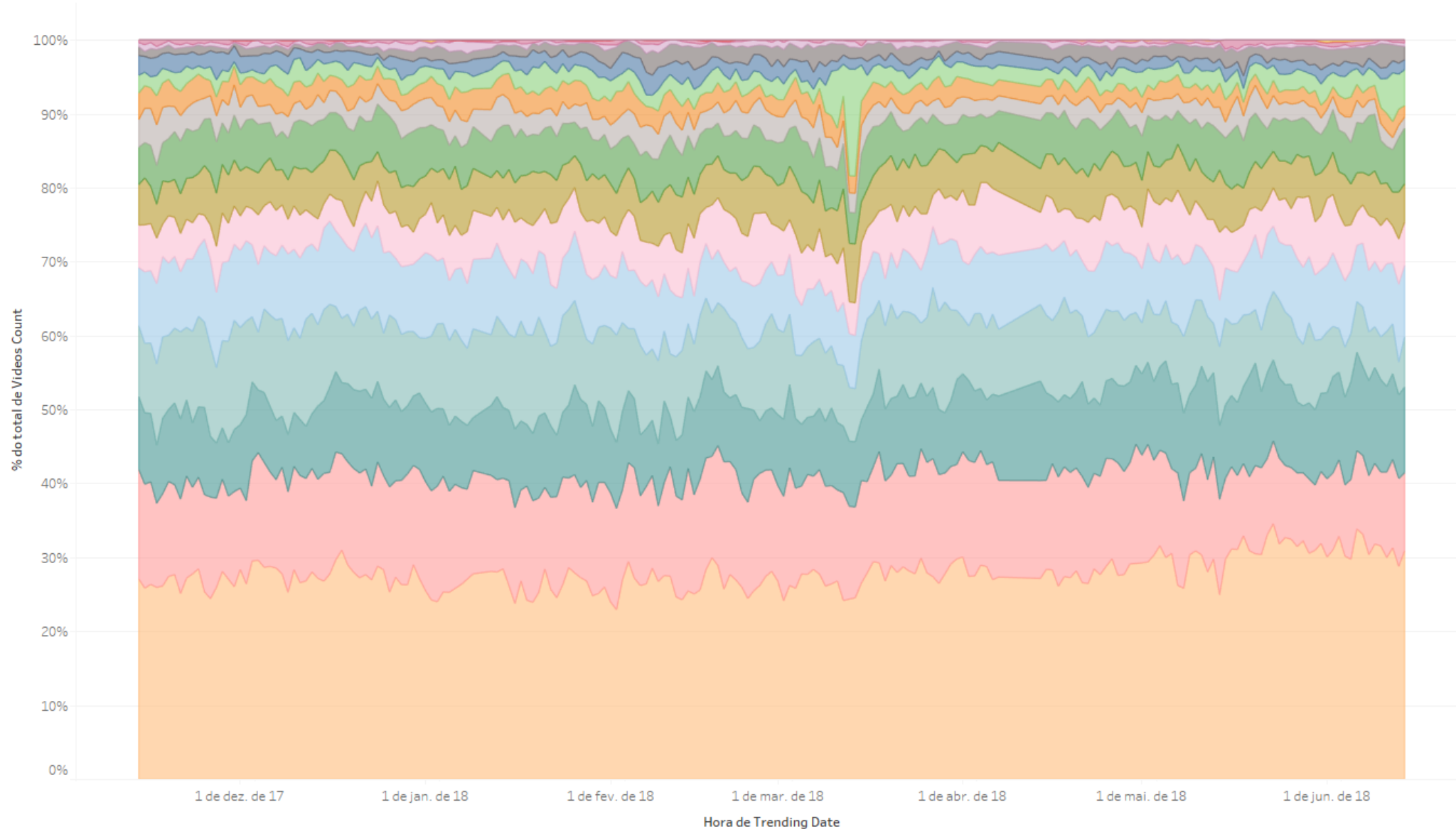
Vídeos em Alta por País



- Distribuição de vídeos por país
- Os vídeos assistidos foram distribuídos entre as regiões da seguinte forma: os Estados Unidos lideraram com 23,75%, seguidos pela França com 22,18%, Rússia com 21,68% e Índia com 21,58%. O Japão teve uma participação menor, com apenas 10,81%.

Histórico de Tendências - % do Total

Histórico de Tendências - % do Total



- A categoria de vídeos de entretenimento está em alta todos os dias, representando quase 30% dos vídeos assistidos diariamente pelos usuários da plataforma.

Vídeos em Alta por País e Categoria

Vídeos em Alta por País e Categoria

| Region | Category Title | | | | | | | | | | | | | | | | | | | |
|---------------|----------------|-------|--------|---------|---------|---------------|-------|--------|---------------|--------|--------|----------|-----------|----------------|---------------|------------------------|-------|--------|-----------|----------------|
| | Autos & Vehi.. | | Come.. | Educa.. | Enter.. | Film & Anim.. | | Gami.. | Howto & Style | Movies | Music | Politics | fits & .. | Nonpro & Blogs | People Anim.. | Pets & Science & Tec.. | Shows | Sports | Traille.. | Travel & Eve.. |
| France | 1.220 | 8.446 | 1.480 | 19.020 | 3.768 | 2.786 | 4.668 | | 22 | 7.658 | 6.526 | | | 9.346 | 468 | 1.588 | 198 | 8.002 | 4 | 204 |
| India | 138 | 6.814 | 2.360 | 32.924 | 3.298 | | 132 | 1.674 | 32 | 7.714 | 10.346 | | | 4.988 | 6 | 1.096 | 410 | 1.424 | | 16 |
| Japan | 538 | 1.372 | 212 | 11.734 | 2.140 | 1.834 | 1.574 | | | 2.480 | 2.654 | | | 5.792 | 2.250 | 300 | | 3.606 | | 276 |
| Russia | 3.116 | 5.968 | 1.326 | 11.692 | 5.676 | 2.050 | 3.928 | | 2 | 3.664 | 9.858 | | | 18.452 | 1.154 | 2.226 | 388 | 3.684 | | 510 |
| United States | 758 | 6.870 | 3.284 | 19.638 | 4.680 | 1.606 | 8.280 | | | 12.874 | 4.818 | 106 | | 6.122 | 1.832 | 4.722 | 114 | 4.250 | | 804 |

- Contagem de vídeos assistidos em cada país por categoria.
- Entretenimento é o TOP 1 da categoria de vídeos assistidos pelos usuários em todos os países.

Link to access tableau

https://public.tableau.com/views/Project-DashboardTrendingVideos/Painel1?:language=pt-BR&publish=yes&:sid=&:redirect=auth&:display_count=n&:origin=viz_share_link