



UNIVERSIDAD NACIONAL AUTÓNOMA DE MÉXICO

FACULTAD DE ESTUDIOS SUPERIORES ACATLÁN

DIVISIÓN DE MATEMÁTICAS E INGENIERÍA

PROGRAMA DE MATEMÁTICAS APLICADAS Y COMPUTACIÓN



En el Catálogo de Curso seleccionar **Habilidades para el trabajo** y después elegir **Mentalidad empresarial**.

Una mentalidad emprendedora es una forma de pensar que le permite superar desafíos, ser decisivo y aceptar la responsabilidad de sus resultados. La mentalidad emprendedora lo impulsa a mejorar constantemente sus habilidades, aprender de sus errores y tomar acción continua sobre sus ideas.

Mentalidad empresarial

Actividad 1 (Sexto semestre)

- La actividad se realiza en la sesión 1.
- Es necesario entregar un resumen de la actividad y la constancia que se otorga por sistema.

The screenshot shows the IBM SkillsBuild interface. At the top, there's a navigation bar with 'Recomendaciones', 'Aprendizaje', a search icon, a help icon, a user profile icon, and a grid icon. Below this, a video player is featured with the title 'Introducción a la mentalidad empresarial | ryan meuth'. The video duration is '3 minutos 31 segundos', and it has '444' views and '37' ratings. A 'Compartir' button is visible. Below the video player, there's a section titled 'Acerca de esta actividad de aprendizaje' which describes the video content. To the right of this section is a sidebar with buttons: 'Ir a esta actividad' (highlighted in blue), 'Marcado finalizado', 'Agregar a su cola', and 'Acciones'. Below the 'Acerca de esta actividad' section, there's a 'Calificaciones y comentarios' section showing a star rating of '4 de 5' and a note about the average rating from 37 students. At the bottom of the interface, there are buttons for 'Volver al canal' and 'Siguiente', and a dropdown menu for 'Introducción a la mentalidad em...'.

Video - Introducción a la mentalidad empresarial | Ryan Meuth

Acerca de esta actividad de aprendizaje

En este video, Ryan Meuth, de la Universidad Estatal de Arizona, describe qué es una mentalidad emprendedora. También describe los tres componentes de una mentalidad emprendedora que incluyen curiosidad, conexiones y creación de valor, estas habilidades como base para profundizar en el estudio de mindfulness y aplicarlas para mejorar la gestión mental y emocional en su carrera profesional.

Actividad 2 (Sexto semestre)

- La actividad se realiza en la sesión 2.
- Es necesario entregar un resumen de la actividad y la constancia que se otorga por sistema.
- Esta actividad se complementa con la actividad 3

The screenshot shows the IBM SkillsBuild interface. At the top, there's a navigation bar with 'IBM SkillsBuild' on the left and 'Recomendaciones', 'Aprendizaje', a search icon, a help icon, a user profile icon, and a grid icon on the right. Below this is a video player area with a play button icon, the title '¿Qué hace a un emprendedor? | Sahar Hashemi | TEDxJuventud@Bath', and metadata '18 minutos', '331' views, and '15' ratings. A 'Compartir' button is on the right. Below the video player, there's a section 'Acerca de esta actividad de aprendizaje' with a description of the video and a quote from Sahar Hashemi. To the right of this section is a sidebar with buttons: 'Ir a esta actividad' (blue), 'Marcado finalizado' (grey), 'Agregar a su cola' (grey), and 'Acciones' (grey with a dropdown arrow). Below the description, there's a section 'Etiquetas' with tags 'Dominio de aprendizaje' and 'Profesional'. At the bottom, there's a section 'Calificaciones y comentarios' with buttons 'Volver al canal', 'Anterior', 'Siguiente', and a dropdown menu '¿Qué hace a un emprendedor? | ...'.

Video - ¿Qué hace a un emprendedor? | Sahar Hashemi | TEDxJuventud@Bath

Acerca de esta actividad de aprendizaje

Los adolescentes pueden usar esta guía descargable para abordar los problemas que les causan estrés.

Actividad 3 (Sexto semestre)

- La actividad se realiza en la sesión 2.
- Es necesario entregar un resumen de la actividad y la constancia que se otorga por sistema.
- Esta actividad se complementa con la actividad 2

The screenshot displays the IBM SkillsBuild platform interface. At the top, the header includes the IBM SkillsBuild logo and navigation links for 'Recomendaciones', 'Aprendizaje', a search icon, a help icon, a user profile icon, and a settings icon. The main content area features a video player with a play button icon, the title 'El emprendedor responsable: cuatro arquetipos que cambian el juego | Carol Sanford en TEDxBerkeley', and metadata indicating a duration of 11 minutes, 286 views, and 11 ratings. Below the video player, there is a section titled 'Acerca de esta actividad de aprendizaje' which provides context about Carol Sanford's 2014 TEDxBerkeley talk. To the right of this text is a sidebar with buttons for 'Ir a esta actividad', 'Marcado finalizado', 'Agregar a su cola', and 'Acciones'. Below the 'Acerca de' section, there are 'Etiquetas' (tags) for 'Dominio de aprendizaje' and 'Profesional'. At the bottom, a 'Calificaciones y comentarios' section contains navigation buttons: 'Volver al canal', 'Anterior', 'Siguiente', and a dropdown menu for the current activity.

Video - El emprendedor responsable: cuatro arquetipos que cambian el juego | Carol Sanford en TEDxBerkeley

Acerca de esta actividad de aprendizaje

Carol Sanford en TEDxBerkeley 2014: "Repensar. Redefinir. Recrear". Su charla se titula "El empresario responsable: cuatro arquetipos que cambian el juego".

En este video, Carol Sanford, fundadora y directora ejecutiva de The Responsible Entrepreneur Institute, analiza los cuatro arquetipos de emprendedores y da ejemplos de cada tipo.

Actividad 4 (Sexto semestre)

- La actividad se realiza en la sesión 3.
- Es necesario entregar un resumen de la actividad y la constancia que se otorga por sistema.
- Esta actividad se complementa con la actividad 5

The screenshot displays the IBM SkillsBuild platform interface. At the top, the header includes the 'IBM SkillsBuild' logo, navigation links for 'Recomendaciones' and 'Aprendizaje', and search and help icons. The main content area features a dark blue banner for a learning activity titled '8 cambios de mentalidad que los empresarios deben hacer para lograr su objetivo final | Emprendedor'. The banner includes a document icon, the text 'Libro/Artículo', a duration of '10 minutos', a view count of '279', a rating of '★★★★★ 15', and a 'Compartir' (Share) button. Below the banner, the text 'Acerca de esta actividad de aprendizaje' (About this learning activity) is followed by a description: 'Este artículo describe ocho cambios mentales que puedes hacer para convertirte en un mejor emprendedor.' (This article describes eight mental changes you can make to become a better entrepreneur.). Below the description are 'Etiquetas' (Tags) including 'Dominio de aprendizaje' and 'Profesional'. A section for 'Calificaciones y comentarios' (Ratings and comments) shows five yellow stars. On the right side, a vertical menu contains buttons: 'Ir a esta actividad' (Go to this activity), 'Marcado finalizado' (Marked finished), 'Agregar a su cola' (Add to your queue), and 'Acciones' (Actions). At the bottom, navigation buttons include 'Volver al canal' (Return to channel), 'Anterior' (Previous), 'Siguiente' (Next), and a dropdown menu showing the current activity title.

Libro/Artículo - 8 cambios de mentalidad que los empresarios deben hacer para lograr su objetivo final | Emprendedor

Acerca de esta actividad de aprendizaje

Este artículo describe ocho cambios mentales que puedes hacer para convertirte en un mejor emprendedor.

Actividad 5 (Sexto semestre)

- La actividad se realiza en la sesión 3.
- Es necesario entregar un resumen de la actividad y la constancia que se otorga por sistema.
- Esta actividad se complementa con la actividad 4

The screenshot displays the IBM SkillsBuild platform interface. At the top, the header includes the 'IBM SkillsBuild' logo, navigation links for 'Recomendaciones' and 'Aprendizaje', and search and help icons. The main content area features a dark blue banner for the activity '7 poderosos secretos para pensar como un emprendedor', categorized as 'aprendizaje electrónico'. It indicates a duration of '5 minutos', 237 views, and a 9-star rating. A 'Compartir' (Share) button is visible. Below the banner, the text 'Acerca de esta actividad de aprendizaje' is followed by the description: 'Los empresarios exitosos han descubierto los secretos de una vida ganadora. Lee este artículo para aprender a pensar como un emprendedor.' The 'Etiquetas' (Tags) section shows 'Dominio de aprendizaje' and 'Profesional'. On the right, a sidebar contains buttons for 'Ir a esta actividad', 'Marcado finalizado', 'Agregar a su cola', and 'Acciones'. At the bottom, navigation buttons include 'Volver al canal', 'Anterior', 'Siguiente', and a dropdown menu for the current activity.

Aprendizaje electrónico - 7 poderosos secretos para pensar como un emprendedor

Acerca de esta actividad de aprendizaje

Los empresarios exitosos han descubierto los secretos de una vida ganadora.

Lee este artículo para aprender a pensar como un emprendedor.

Actividad 6 (Sexto semestre)

- La actividad se realiza en la sesión 4.
- Es necesario entregar un resumen de la actividad y la constancia que se otorga por sistema.
- Esta actividad se complementa con las actividades 7 y 8

The screenshot displays the IBM SkillsBuild platform interface. At the top, the header includes the IBM SkillsBuild logo, navigation links for 'Recomendaciones', 'Aprendizaje', a search icon, a help icon, a user profile icon, and a menu icon. The main content area features a document card with a blue icon of a document with a magnifying glass. The document title is '¿Qué es la Generación de Ideas? – Definición, Técnicas y Factores de Éxito | Viima'. Below the title, it indicates '10 minutos' for completion, '231' views, and a '5' star rating. A 'Compartir' (Share) button is located to the right. Below the document card, there is a section titled 'Acerca de esta actividad de aprendizaje' (About this learning activity) with a paragraph of text. To the right of this section is a vertical sidebar with buttons: 'Ir a esta actividad' (Go to this activity) with a right arrow, 'Marcado finalizado' (Marked completed) with a checkmark, 'Agregar a su cola' (Add to your queue) with a plus sign, and 'Acciones' (Actions) with a dropdown arrow. Below the 'Acerca de esta actividad' section, there is a 'Calificaciones y comentarios' (Ratings and comments) section showing a '5 de 5' star rating and the text 'Calificación promedio de de los 5 estudiantes' (Average rating of the 5 students). At the bottom of the interface, there are navigation buttons: 'Volver al canal' (Return to channel), 'Anterior' (Previous), and 'Siguiente' (Next). A dropdown menu on the right shows the current document title.

Documento - ¿Qué es la Generación de Ideas? – Definición, Técnicas y Factores de Éxito | Viima


Acerca de esta actividad de aprendizaje

Lea este artículo para conocer ideas y consejos sobre cómo generarlas. Aprenderá qué es la generación de ideas y por qué es importante. También aprenderá sobre múltiples técnicas que puede utilizar para generar ideas.

Actividad 7 (Sexto semestre)

- La actividad se realiza en la sesión 4.
- Es necesario entregar un resumen de la actividad y la constancia que se otorga por sistema.
- Esta actividad se complementa con las actividades 6 y 8

IBM SkillsBuildRecomendaciones ▾Aprendizaje ▾🔍?👤⋮



Documento

Mejor lluvia de ideas: las formas más efectivas de generar más ideas | Zapier

8 minutos 🏠 215 ★★★★★ 7

Compartir

Acerca de esta actividad de aprendizaje

Este artículo describe formas efectivas de generar ideas. En primer lugar, analiza la historia de la lluvia de ideas. Luego, el artículo describe cinco estrategias para usar cuando se realiza una lluvia de ideas por su cuenta y siete de las mejores maneras de hacer una lluvia de ideas en grupo.

Etiquetas

🔗 Dominio de aprendizaje Profesional

Calificaciones y comentarios

Volver al canal

Anterior

Siguiente

Mejor lluvia de ideas: las formas ... ▾

Ir a esta actividad →

Marcado finalizado ⌚

Agregar a su cola +

Acciones ▾

Documento - Mejor lluvia de ideas: las formas más efectivas de generar más ideas | Zapier


Acerca de esta actividad de aprendizaje

Este artículo describe formas efectivas de generar ideas. En primer lugar, analiza la historia de la lluvia de ideas. Luego, el artículo describe cinco estrategias para usar cuando se realiza una lluvia de ideas por su cuenta y siete de las mejores maneras de hacer una lluvia de ideas en grupo.

Actividad 8 (Sexto semestre)

- La actividad se realiza en la sesión 4.
- Es necesario entregar un resumen de la actividad y la constancia que se otorga por sistema.
- Esta actividad se complementa con las actividades 6 y 7

IBM SkillsBuildRecomendaciones ▾Aprendizaje ▾🔍?👤⋮



Video
4 formas sencillas de tener una gran idea | Ricardo San Juan
4 minutos 58 segundos 🏠 245 ★★★★★ 11 🔗 Compartir

Acerca de esta actividad de aprendizaje

En esta breve y entretenida charla, el escritor e investigador Richard St. John argumenta que las grandes ideas pueden surgir de comienzos sorprendentemente humildes. Su breve recorrido por las formas de pensar en las ideas incluye ideas de personas como el empresario de Virgin Richard Branson, el físico ganador del Premio Nobel Richard Feynman y el cantante Sam Smith.

Etiquetas

🔖 Dominio de aprendizaje Profesional

Calificaciones y comentarios

Volver al canal

Anterior

4 formas sencillas de tener una g... ▾

Ir a esta actividad →

Marcado finalizado ⌚

Agregar a su cola +

Acciones ▾

Video - 4 formas sencillas de tener una gran idea | Ricardo San Juan

Acerca de esta actividad de aprendizaje

En esta breve y entretenida charla, el escritor e investigador Richard St. John argumenta que las grandes ideas pueden surgir de comienzos sorprendentemente humildes. Su breve recorrido por las formas de pensar en las ideas incluye ideas de personas como el empresario de Virgin Richard Branson, el físico ganador del Premio Nobel Richard Feynman y el cantante Sam Smith.

En el Catálogo de Curso seleccionar **Habilidades para el trabajo** y después elegir **Pensamiento creativo**.

El pensamiento creativo es la capacidad de considerar algo de una manera nueva. Los empleadores de todas las industrias quieren empleados que puedan pensar creativamente y aportar nuevas perspectivas al lugar de trabajo. El pensamiento creativo implica aprovechar diferentes estilos de pensamiento y examinar la información desde diferentes puntos de vista para ver nuevos patrones. ¡Cualquiera puede fomentar una mente creativa con algo de práctica!

Pensamiento creativo

Actividad 9 (Sexto semestre)

- La actividad se realiza en las sesiones 5, 6 y 7.
- Es necesario entregar un resumen de la actividad y la constancia que se otorga por sistema.

The screenshot shows the IBM SkillsBuild interface. At the top, there's a navigation bar with 'Recomendaciones', 'Aprendizaje', and search/help icons. The main header area is dark blue with the course title 'Solucionar problemas con pensamiento crítico y creativo (¡Consiga la insignia!)' and a 'Compartir' button. Below the header, there's a section 'Acerca de esta actividad de aprendizaje' with a description of the course and a list of five steps in the problem-solving process. To the right of this section are buttons for 'Ir a esta actividad', 'Agregar a su cola', and 'Acciones'. At the bottom, there are buttons for 'Volver al canal', 'Siguiente', and a dropdown menu for the course title.

IBM SkillsBuild

Recomendaciones ▾ Aprendizaje ▾ 🔍 ? ⓘ ⋮

Plan de aprendizaje

Solucionar problemas con pensamiento crítico y creativo (¡Consiga la insignia!)

1 hora 50 minutos 🏠 9300 ★★★★★ 349

Compartir

Acerca de esta actividad de aprendizaje

Este curso le ayudará a desarrollar las habilidades y los comportamientos necesarios para solucionar problemas e implementar soluciones de manera más eficaz y ágil.

El curso incluye estos pasos en el proceso de resolución de problemas:

1. Identificar: ¿Cuál es el problema?
2. Analizar: ¿Qué ocurre realmente?
3. Explorar: ¿Cuáles son las opciones?
4. Seleccionar: ¿Cuál es la mejor solución?
5. Implementar: ¿Cuál es el resultado satisfactorio?

Duración: complete este curso y consiga 100 minutos de crédito de aprendizaje.

Oportunidad de insignias: Este curso es 5 de 5 en la serie Habilidades profesionales. Complete los 5 cursos,

Volver al canal Siguiente

Solucionar problemas con pensa... ▾

Plan de aprendizaje - Solucionar problemas con pensamiento crítico y creativo (¡Consiga la insignia!)

Acerca de esta actividad de aprendizaje

Este curso le ayudará a desarrollar las habilidades y los comportamientos necesarios para solucionar problemas e implementar soluciones de manera más eficaz y ágil.

El curso incluye estos pasos en el proceso de resolución de problemas:

Identificar: ¿Cuál es el problema?

Analizar: ¿Qué ocurre realmente?

Explorar: ¿Cuáles son las opciones?

Seleccionar: ¿Cuál es la mejor solución?

Implementar: ¿Cuál es el resultado satisfactorio?

Actividad 10 (Sexto semestre)

- La actividad se realiza en la sesión 8.
- Es necesario entregar un resumen de la actividad y la constancia que se otorga por sistema.
- Esta actividad se complementa con las actividades 11 y 12

The screenshot shows the IBM SkillsBuild interface. At the top, there's a navigation bar with 'Recomendaciones', 'Aprendizaje', a search icon, a help icon, a user profile icon, and a grid icon. Below this is a dark blue header for the activity '¿Qué tipo creativo eres? | adobe crear'. It includes an icon of a person with a bar chart, the word 'Evaluación', the duration '10 minutos', a house icon with '1080', a star rating, and the number '239'. A 'compartir' button is on the right. The main content area has a description of the activity, the language 'Idioma: Inglés', and tags 'Dominio de aprendizaje' and 'Profesional'. On the right, there's a sidebar with buttons: 'Ir a esta actividad' (blue), 'Marcado finalizado' (grey), 'Agregar a su cola' (grey), and 'acciones' (grey). At the bottom, there are navigation buttons: 'volver al canal', 'Anterior', 'siguiente', and a dropdown menu for the activity title.

Evaluación - ¿Qué tipo creativo eres? | adobe crear

Acerca de esta actividad de aprendizaje

Realiza este test para descubrir tu personalidad creativa. La prueba de tipos creativos es una exploración de las muchas caras de la personalidad creativa. Responda estas 15 preguntas y obtendrá una comprensión más profunda de sus motivaciones, además de información sobre cómo maximizar sus dones naturales y enfrentar sus desafíos. ¿Cuál es tu tipo de creatividad?

Idioma: Inglés

Actividad 11 (Sexto semestre)

- La actividad se realiza en la sesión 8.
- Es necesario entregar un resumen de la actividad y la constancia que se otorga por sistema.
- Esta actividad se complementa con las actividades 10 y 12

The screenshot displays the IBM SkillsBuild platform interface. At the top, the header includes 'IBM SkillsBuild' on the left and navigation links for 'Recomendaciones', 'Aprendizaje', a search icon, a help icon, a user profile icon, and a grid icon. Below the header, a video player area shows a play button icon, the text 'aprendizaje electrónico', the title '8 ejercicios de pensamiento creativo para impulsar tu creatividad | Youtube', and metadata '8 minutos', '104', and '11'. A 'compartir' (share) icon is also present. To the right of the video player, a sidebar contains a blue button 'Ir a esta actividad' with a right arrow, a grey button 'Marcado finalizado' with a checkmark, a grey button 'Agregar a su cola' with a plus sign, and a dropdown menu labeled 'acciones'. Below the video player, the text 'Acerca de esta actividad de aprendizaje' is followed by a paragraph: '¡Los ejercicios de pensamiento creativo descritos en este video son perfectos para ayudarlo a superar obstáculos mentales y comenzar a crear!'. Below this, the 'Etiquetas' (tags) section shows 'Áreas de interés' and 'Pensamiento creativo'. The 'Calificaciones y comentarios' (ratings and comments) section shows five yellow stars. At the bottom, a navigation bar includes buttons 'volver al canal', 'Anterior', and 'siguiente', along with a dropdown menu showing '8 ejercicios de pensamiento crea...'.

Aprendizaje electrónico - 8 ejercicios de pensamiento creativo para impulsar tu creatividad | Youtube


Acerca de esta actividad de aprendizaje

¡Los ejercicios de pensamiento creativo descritos en este video son perfectos para ayudarlo a superar obstáculos mentales y comenzar a crear!

Actividad 12 (Sexto semestre)

- La actividad se realiza en la sesión 8.
- Es necesario entregar un resumen de la actividad y la constancia que se otorga por sistema.
- Esta actividad se complementa con las actividades 10 y 11


IBM SkillsBuildRecomendaciones ▾ Aprendizaje ▾ 🔍 ? ⓘ ⋮



Video

Pensamiento creativo: cómo aumentar los puntos para conectar | Youtube

5 minutos 11 segundos 🏠 125 ★★★★★ 3

 compartir

Acerca de esta actividad de aprendizaje

La creatividad es nuestra capacidad de mirar un problema y encontrar una buena solución para resolverlo. Una vez que entendemos esto, nos damos cuenta de que no tiene nada que ver con el tema, el trabajo o lo que estudiamos. Este video describe formas de aumentar su pensamiento creativo.

Etiquetas

🔖 Áreas de interés Pensamiento creativo

Calificaciones y comentarios

volver al canal

Anterior

siguiente

Pensamiento creativo: cómo au...

▾

Ir a esta actividad →

Marcado finalizado ⌚

Agregar a su cola +

acciones ▾

Video - Pensamiento creativo: cómo aumentar los puntos para conectar | Youtube

Acerca de esta actividad de aprendizaje

La creatividad es nuestra capacidad de mirar un problema y encontrar una buena solución para resolverlo. Una vez que entendemos esto, nos damos cuenta de que no tiene nada que ver con el tema, el trabajo o lo que estudiamos. Este video describe formas de aumentar su pensamiento creativo.

Actividad 13 (Sexto semestre)

- La actividad se realiza en la sesión 9.
- Es necesario entregar un resumen de la actividad y la constancia que se otorga por sistema.

The screenshot displays the IBM SkillsBuild platform interface. At the top, the header includes 'IBM SkillsBuild' on the left and navigation links for 'Recomendaciones', 'Aprendizaje', a search icon, a help icon, a user profile icon, and a grid icon. Below the header, a dark blue banner features a circular icon with geometric shapes on the left. To its right, the text reads 'aprendizaje electrónico', followed by the activity title 'Habilidades de creatividad: definición, consejos y ejemplos | Por cierto'. Below the title, it indicates '15 minutos', a house icon with 'sesenta y cinco', a star rating of '★★★★★ 2', and a 'compartir' link with a share icon.

Below the banner, the section 'Acerca de esta actividad de aprendizaje' contains a paragraph: 'La creatividad es una habilidad valiosa en el lugar de trabajo porque puede ser una herramienta útil para desarrollar nuevas ideas, aumentar la eficiencia e idear soluciones a problemas complejos. Si bien puede tener habilidades naturales de creatividad en ciertas formas, es una habilidad que se puede aprender y desarrollar con el tiempo. Este artículo analiza qué es la creatividad y cómo puede aprovechar las habilidades creativas en sus tareas diarias.'

Underneath this is the 'Etiquetas' (Tags) section, showing 'Áreas de interés' (Areas of interest) and 'Pensamiento creativo' (Creative thinking).

On the right side of the interface, there is a vertical menu with the following options: 'Ir a esta actividad' (Go to this activity) with a right arrow, 'Marcado finalizado' (Marked completed) with a clock icon, 'Agregar a su cola' (Add to your queue) with a plus icon, and 'acciones' (actions) with a dropdown arrow.

At the bottom of the interface, there are three buttons: 'volver al canal' (Return to channel), 'Anterior' (Previous), and 'siguiente' (Next). To the right of these buttons is a dropdown menu currently showing 'Habilidades de creatividad: defin...'.

Aprendizaje electrónico - Habilidades de creatividad: definición, consejos y ejemplos | Por cierto


Acerca de esta actividad de aprendizaje

La creatividad es una habilidad valiosa en el lugar de trabajo porque puede ser una herramienta útil para desarrollar nuevas ideas, aumentar la eficiencia e idear soluciones a problemas complejos. Si bien puede tener habilidades naturales de creatividad en ciertas formas, es una habilidad que se puede aprender y desarrollar con el tiempo. Este artículo analiza qué es la creatividad y cómo puede aprovechar las habilidades creativas en sus tareas diarias.

Actividad 14 (Sexto semestre)

- La actividad se realiza en la sesión 10.
- Es necesario entregar un resumen de la actividad y la constancia que se otorga por sistema.

IBM SkillsBuildRecomendaciones ▾ Aprendizaje ▾ 🔍 ? ⓘ ⋮



Video

El proceso de pensamiento creativo | Youtube

3 minutos 54 segundos 🏠 173 ★★★★★ 7

compartir

Acerca de esta actividad de aprendizaje

Mire este breve video sobre el proceso de pensamiento creativo de STEAMspirations.

Etiquetas

🔍 Áreas de interés Pensamiento creativo

Calificaciones y comentarios

★★★★★ 4.5 de 5

volver al canal

Anterior

El proceso de pensamiento creat... ▾

Ir a esta actividad →

Marcado finalizado ⌚

Agregar a su cola +

acciones ▾

Video - El proceso de pensamiento creativo | Youtube

Acerca de esta actividad de aprendizaje

Mire este breve video sobre el proceso de pensamiento creativo de STEAMspirations.