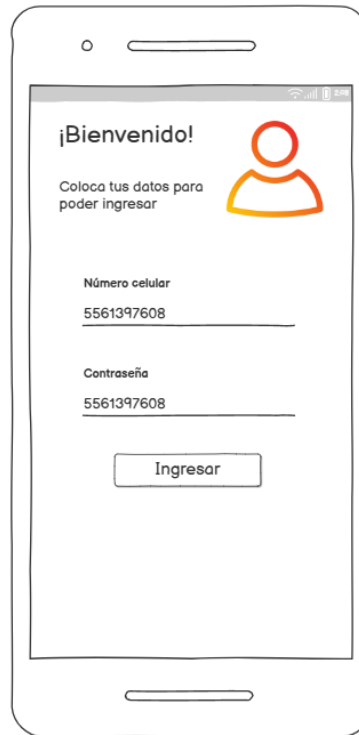
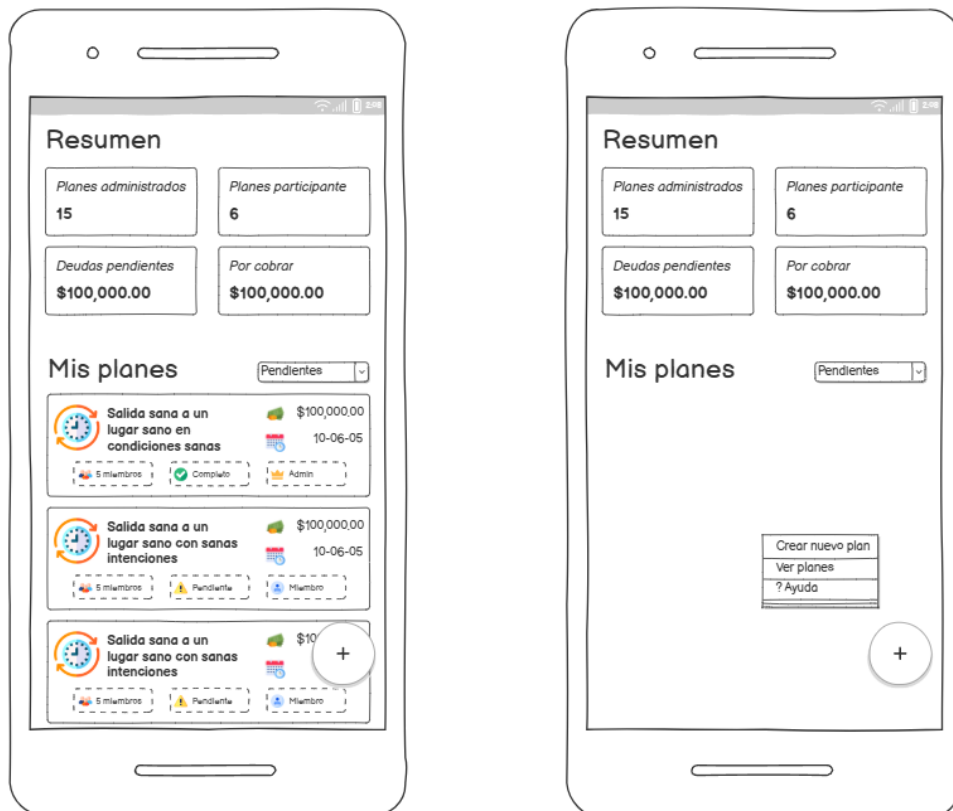


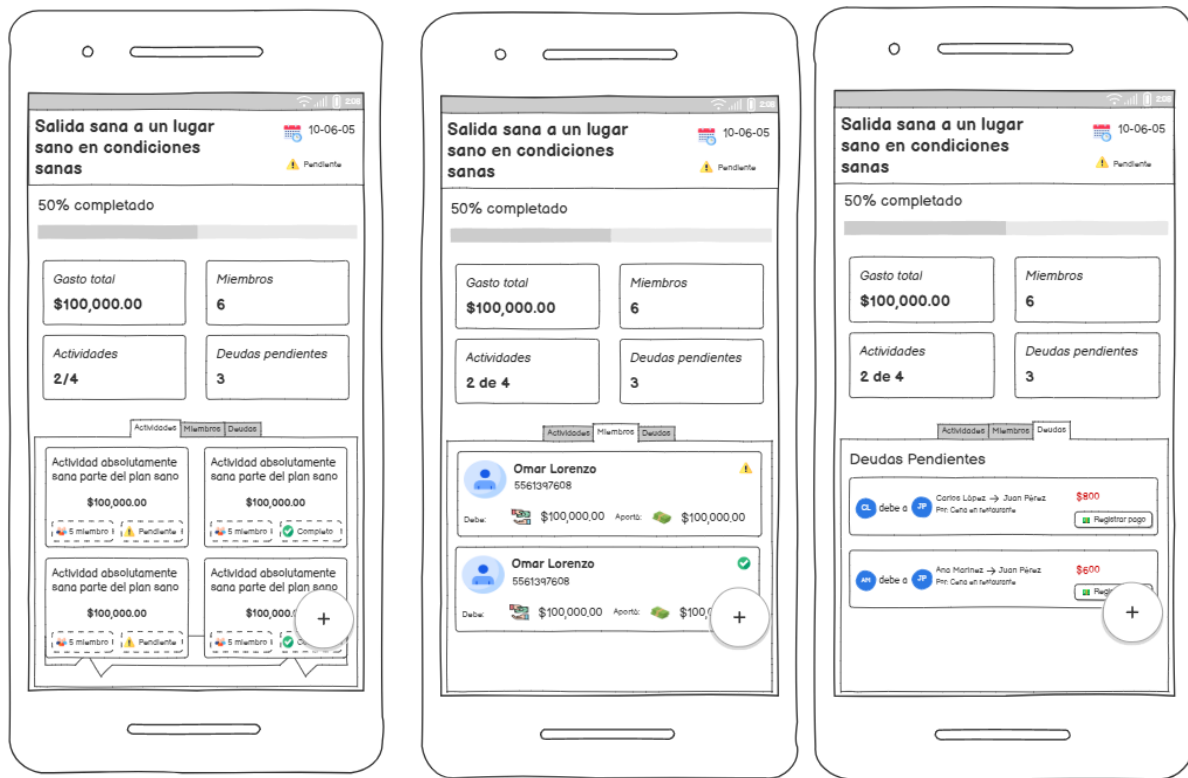
1. Acceso



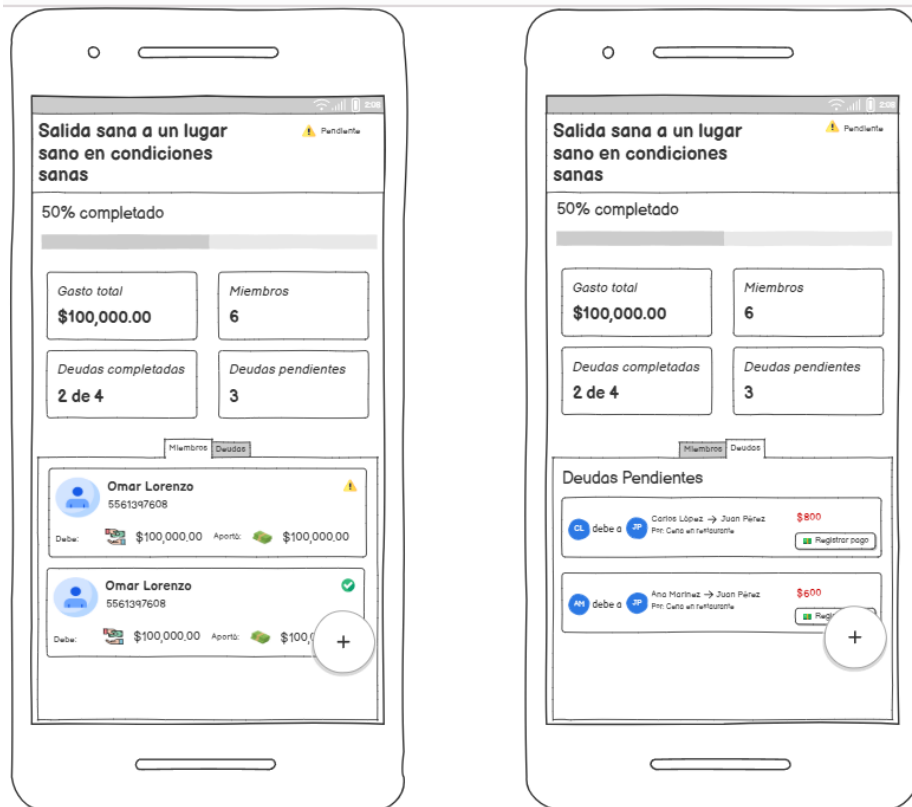
2. Dashboard



3. Vista Detalla de Plan



4. Vista Detalla de Actividad



5. Crear nuevo plan

Nuevo plan (Close icon)

Completa la información para crear un nuevo plan. Podrás añadir actividades después.

Información Básica | Participantes

Información Básica
Información básica del plan

Título del plan*

Ej: Viaje a la playa

Fecha

Selecciona una fecha

Detalles (Opcional)

Detalles sobre

Cancelar Continuar

Participantes
Selecciona los participantes de este plan

Seleccionar Participantes

Ana García 5551234567 ☒

Carlos López 5552345678 ☒

María Rodríguez 5553456789 ☐

Juan Pérez 5554567890 ☐

Cancelar Crear plan

6. Crear nueva actividad

Nueva Actividad (Close icon)

Completa la información para crear un nueva actividad

Información Básica | Participantes | Contribuciones | Resumen de deudas

Información Básica
Información básica de la actividad

Título de la actividad

Plan sano

Detalles (Opcional)

Detalles sanos

El gasto total se calculará automáticamente sumando las aportaciones de cada miembro en el siguiente paso

Cancelar Continuar

Participantes
Selecciona quién participó en esta actividad

Seleccionar Participantes

Ana García 5551234567 ☒

Carlos López 5552345678 ☒

María Rodríguez 5553456789 ☐

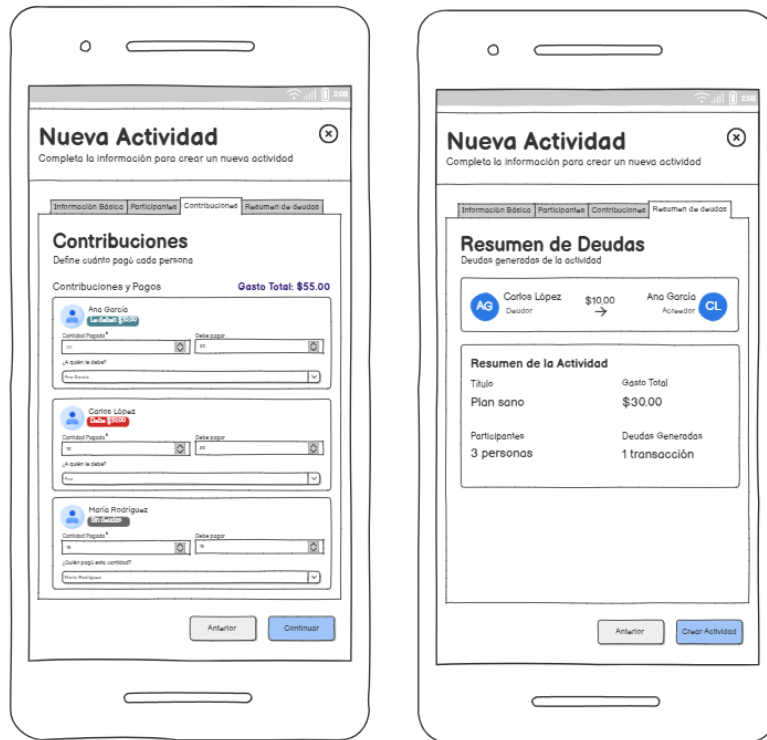
Juan Pérez 5554567890 ☐

Método de División

División Igual
Cada miembro paga por igual

Montos Personalizados
Reglar cuánto aporta cada uno

Anterior Continuar



7. Registrar pago

