




# REKRUTMEN PT PLN (PERSERO)

<div>FOTO 3 X 4</div>  <div>BATCH : 1 NO MEJA : 23</div>	<div>KARTU PESERTA SELEKSI PENERIMAAN PEGAWAI PT PLN (PERSERO)</div> <div>NAMA : Hariaz Martyno NO TES : 1601/JOG/1/SI/LIN/31535 BIDANG : SI/ELE</div> <div></div>	
	<div>KARTU INI HARUS DIBAWA SETIAP MENGIKUTI TES/SELEKSI</div>	
GAT	TES AKD-ING	PSIKOTES
TES FISIK	TES LAB & PENUNJANG	WAWANCARA



# REKRUTMEN PT PLN (PERSERO)

<p>FOTO 3 X 4</p> <p>BATCH : 1 NO MEJA : 23</p>	<p><b>KARTU PESERTA SELEKSI PENERIMAAN PEGAWAI PT PLN (PERSERO)</b></p> <p>NAMA : Hariaz Martyno NO TES : 1601/JOG/1/SI/LIN/31535 BIDANG : SI/ELE</p> 	
	<p><i>KARTU INI HARUS DIBAWA SETIAP MENGIKUTI TES/SELEKSI</i></p>	
<b>GAT</b>	<b>TES AKD-ING</b>	<b>PSIKOTES</b>
<b>TES FISIK</b>	<b>TES LAB &amp; PENUNJANG</b>	<b>WAWANCARA</b>



## REKRUTMEN PT PLN (PERSERO)

<p>FOTO 3 X 4</p> <p>BATCH : 1 NO MEJA : 23</p>	<p><b>KARTU PESERTA SELEKSI PENERIMAAN PEGAWAI PT PLN (PERSERO)</b></p> <p>NAMA : Hariaz Martyno NO TES : 1601/JOG/1/SI/LIN/31535 BIDANG : SI/ELE</p> 	
	<p><i>KARTU INI HARUS DIBAWA SETIAP MENGIKUTI TES/SELEKSI</i></p>	
<b>GAT</b>	<b>TES AKD-ING</b>	<b>PSIKOTES</b>

TES FISIK	TES LAB & PENUNJANG	WAWANCARA




# REKRUTMEN PT PLN (PERSERO)

<div>FOTO 3 X 4</div> <div>BATCH : 1 NO MEJA : 23</div>	<div> <div>KARTU PESERTA SELEKSI PENERIMAAN PEGAWAI PT PLN (PERSERO)</div> <div> <div>NAMA : Hariaz Martyno</div> <div>NO TES : 1601/JOG/1/SI/LIN/31535</div> <div>BIDANG : SI/ELE</div> <div> </div> </div> </div>
	<div>KARTU INI HARUS DIBAWA SETIAP MENGIKUTI TES/SELEKSI</div>

GAT	TES AKD-ING	PSIKOTES
TES FISIK	TES LAB & PENUNJANG	WAWANCARA



# REKRUTMEN PT PLN (PERSERO)

<p>FOTO 3 X 4</p> <p>BATCH : 1 NO MEJA : 23</p>	<p><b>KARTU PESERTA SELEKSI PENERIMAAN PEGAWAI PT PLN (PERSERO)</b></p> <p>NAMA : Hariaz Martyno NO TES : 1601/JOG/1/SI/LIN/31535 BIDANG : SI/ELE</p> 	
	<p><i>KARTU INI HARUS DIBAWA SETIAP MENGIKUTI TES/SELEKSI</i></p>	
<b>GAT</b>	<b>TES AKD-ING</b>	<b>PSIKOTES</b>
<b>TES FISIK</b>	<b>TES LAB &amp; PENUNJANG</b>	<b>WAWANCARA</b>



## REKRUTMEN PT PLN (PERSERO)

<p>FOTO 3 X 4</p> <p>BATCH : 1 NO MEJA : 23</p>	<p><b>KARTU PESERTA SELEKSI PENERIMAAN PEGAWAI PT PLN (PERSERO)</b></p> <p>NAMA : Hariaz Martyno NO TES : 1601/JOG/1/SI/LIN/31535 BIDANG : SI/ELE</p> 	
	<p><i>KARTU INI HARUS DIBAWA SETIAP MENGIKUTI TES/SELEKSI</i></p>	
<b>GAT</b>	<b>TES AKD-ING</b>	<b>PSIKOTES</b>

TES FISIK	TES LAB & PENUNJANG	WAWANCARA



# REKRUTMEN PT PLN (PERSERO)

<div>FOTO 3 X 4</div> <div>BATCH : 1 NO MEJA : 23</div>	<div> <div>KARTU PESERTA SELEKSI PENERIMAAN PEGAWAI PT PLN (PERSERO)</div> <div> <div>NAMA : Hariaz Martyno</div> <div>NO TES : 1601/JOG/1/SI/LIN/31535</div> <div>BIDANG : SI/ELE</div> <div> </div> </div> </div>
	<div>KARTU INI HARUS DIBAWA SETIAP MENGIKUTI TES/SELEKSI</div>



GAT	TES AKD-ING	PSIKOTES
TES FISIK	TES LAB & PENUNJANG	WAWANCARA



# REKRUTMEN PT PLN (PERSERO)

FOTO 3 X 4	<b>KARTU PESERTA SELEKSI PENERIMAAN PEGAWAI PT PLN (PERSERO)</b> NAMA : Hariaz Martyno NO TES : 1601/JOG/1/SI/LIN/31535 BIDANG : SI/ELE 	
	<i>KARTU INI HARUS DIBAWA SETIAP MENGIKUTI TES/SELEKSI</i>	
BATCH : 1 NO MEJA : 23		

GAT	TES AKD-ING	PSIKOTES
TES FISIK	TES LAB & PENUNJANG	WAWANCARA

 <b>REKRUTMEN PT PLN (PERSERO)</b>		
FOTO 3 X 4	<b>KARTU PESERTA SELEKSI PENERIMAAN PEGAWAI PT PLN (PERSERO)</b> NAMA : Hariaz Martyno NO TES : 1601/JOG/1/SI/LIN/31535 BIDANG : SI/ELE 	
	<i>KARTU INI HARUS DIBAWA SETIAP MENGIKUTI TES/SELEKSI</i>	
BATCH : 1 NO MEJA : 23		
GAT	TES AKD-ING	PSIKOTES

TES FISIK	TES LAB & PENUNJANG	WAWANCARA

REKRUTMEN PT PLN (PERSERO)

FOTO  
3 X 4

BATCH : 1

NO MEJA : 23

KARTU PESERTA

SELEKSI PENERIMAAN PEGAWAI

PT PLN (PERSERO)

NAMA : Hariaz Martyno

NO TES : 1601/JOG/1/SI/LIN/31535

BIDANG : SI/ELE

KARTU INI HARUS DIBAWA SETIAP MENGIKUTI TES/SELEKSI

GAT	TES AKD-ING	PSIKOTES
TES FISIK	TES LAB & PENUNJANG	WAWANCARA

REKRUTMEN PT PLN (PERSERO)

FOTO 3 X 4          BATCH : 1 NO MEJA : 23	<div>KARTU PESERTA SELEKSI PENERIMAAN PEGAWAI PT PLN (PERSERO)</div> <div>NAMA : Hariaz Martyno NO TES : 1601/JOG/1/SI/LIN/31535 BIDANG : SI/ELE</div> <div></div>	
	KARTU INI HARUS DIBAWA SETIAP MENGIKUTI TES/SELEKSI	
GAT	TES AKD-ING	PSIKOTES
TES FISIK	TES LAB & PENUNJANG	WAWANCARA