

MapAssist 使用指南

视频

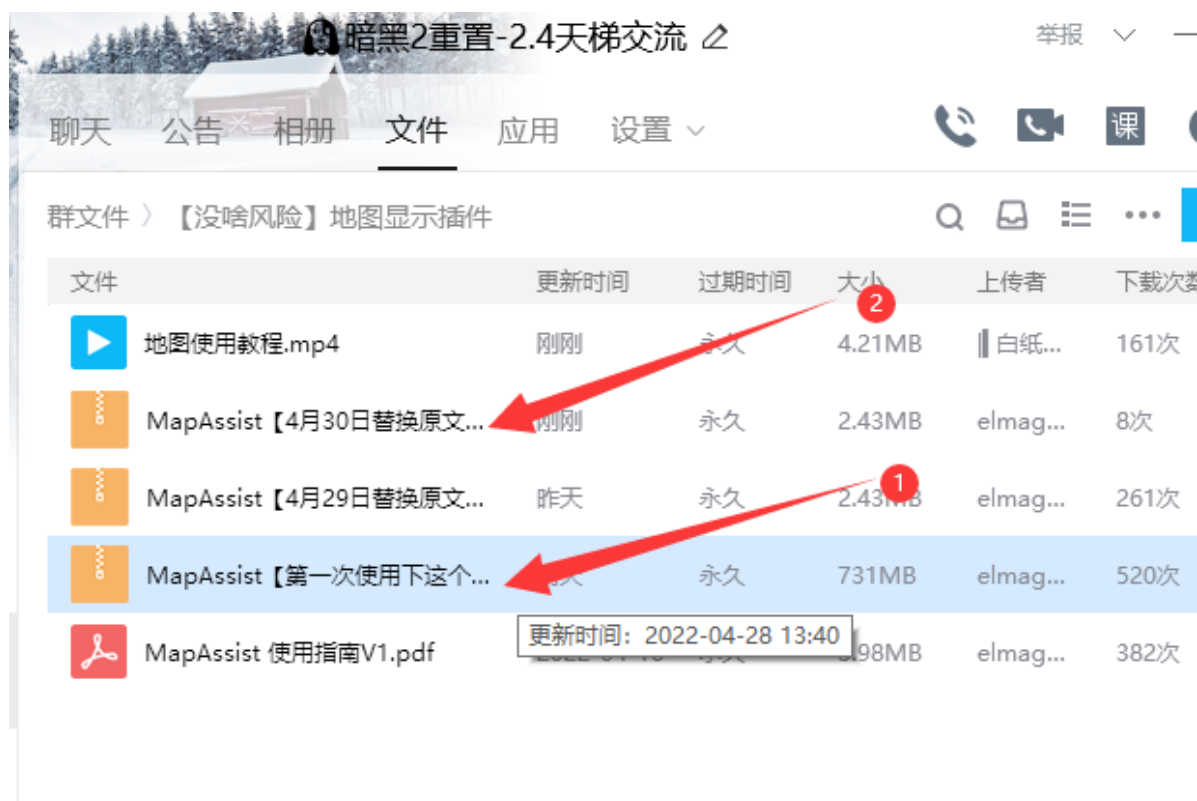
基础教程

https://www.bilibili.com/video/BV1BR4y1A7Uc?share_source=copy_web

高级教程

https://www.bilibili.com/video/BV1jZ4y147Yx?share_source=copy_web

下载



第一次务必下载731MB的完整包，之后使用最新更新的包覆盖。

- 下载速度过慢，请将文件转发给自己下载，可以满速

后续更新会在我的频道同步

https://qun.qq.com/qgweb/qunpro/share?_wwv=3&_wwwv=128&appChannel=share&inviteCode=udWIV&appChannel=share&businessType=7&from=246610&biz=ka

启动

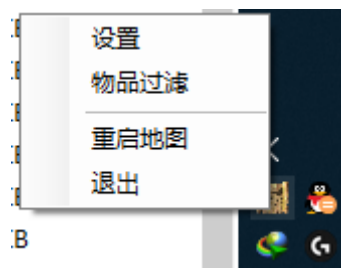
打开MapAssist.exe

Release	
名称	修改
YamlDotNet.dll	2021
SharpDX.pdb	2011
SharpDX.DXGI.pdb	2011
SharpDX.DXGI.dll	2011
SharpDX.dll	2011
SharpDX.Direct2D1.pdb	2011
SharpDX.Direct2D1.dll	2011
NLog.dll	2021
Newtonsoft.Json.dll	2021
MAServer.exe	2021
MapAssist.exe	2021
ItemFilter.yaml	2021
HotkeyListener.dll	2021
Gma.System.MouseKeyHook.dll	2011
GameOverlay.dll	2021
Config.yaml	2021
logs	2021
Diablo	2021

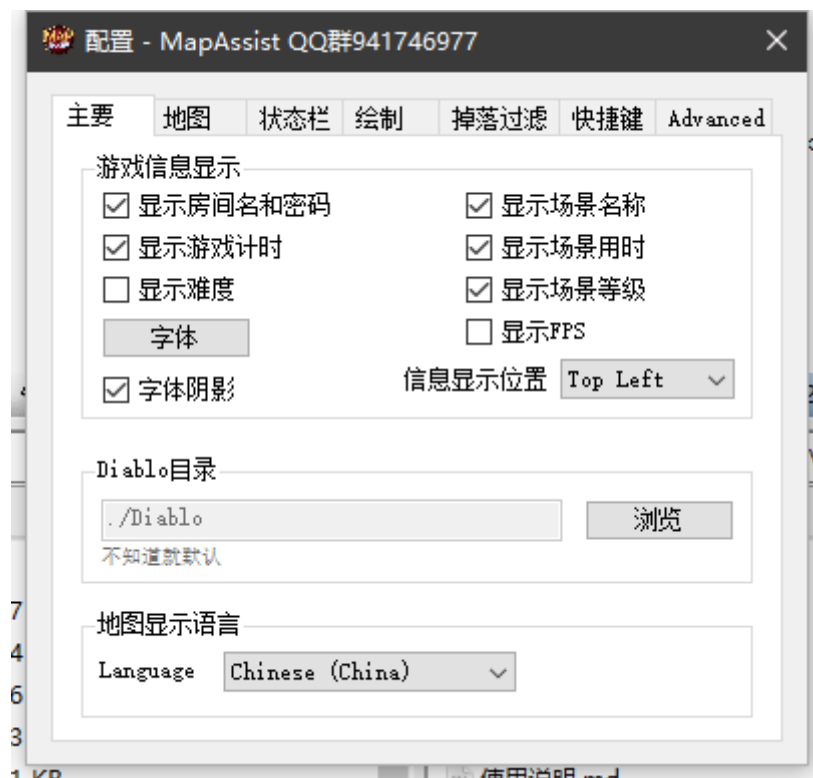
- 更新后如果报错，请删除 Config.yaml

修改配置

会出现在右下角



点击设置



默认已经切换成了中文，字体可以随时切换，可配置选项比较多，自己研究一下吧

- 路径已经默认选好了，不需要你再选了

物品过滤功能请使用 `MF_Filter`，看群内使用文档或者以下链接

https://github.com/elmagnificogi/MA_Filter

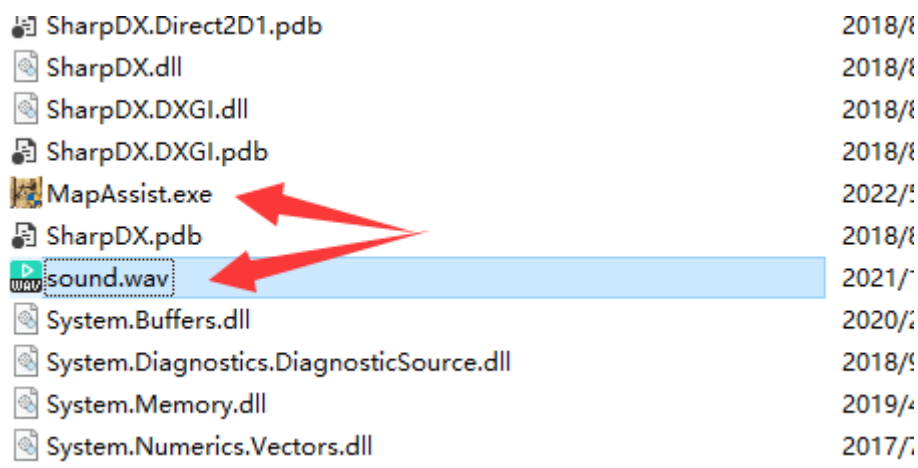
<http://elmagnifico.tech/2022/05/07/Diablo-MA-Filter/>

掉落声音

修改掉落声音



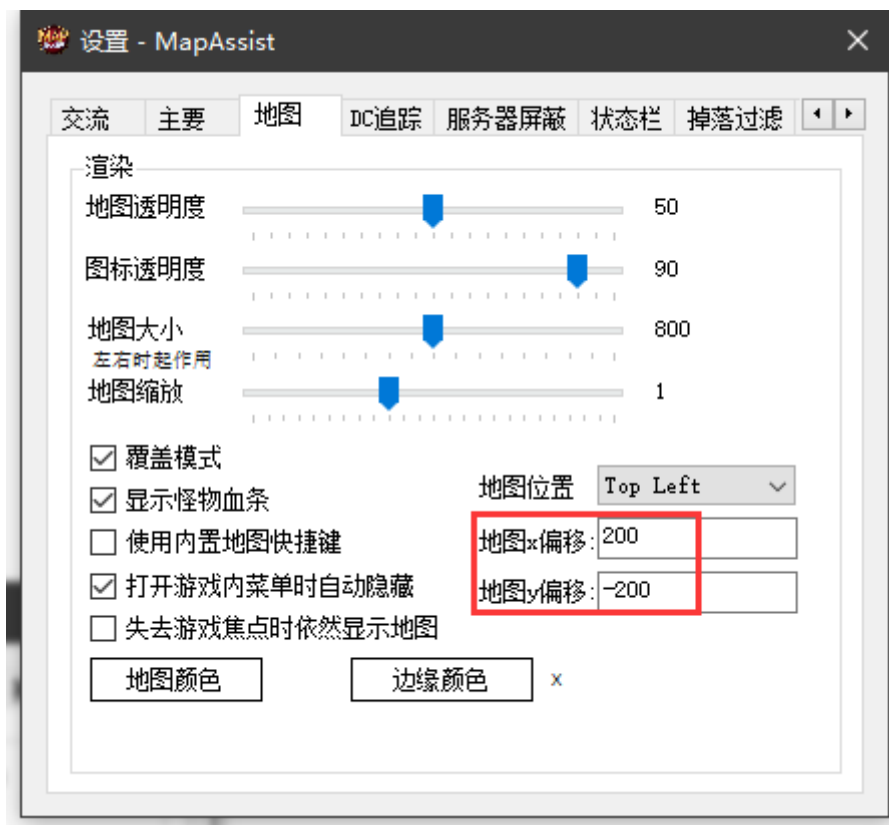
声音文件放在同目录下就行了



地图偏移

通过修改x和y调整地图偏移

- Center模式下无法调整
- 无法把地图移出口口

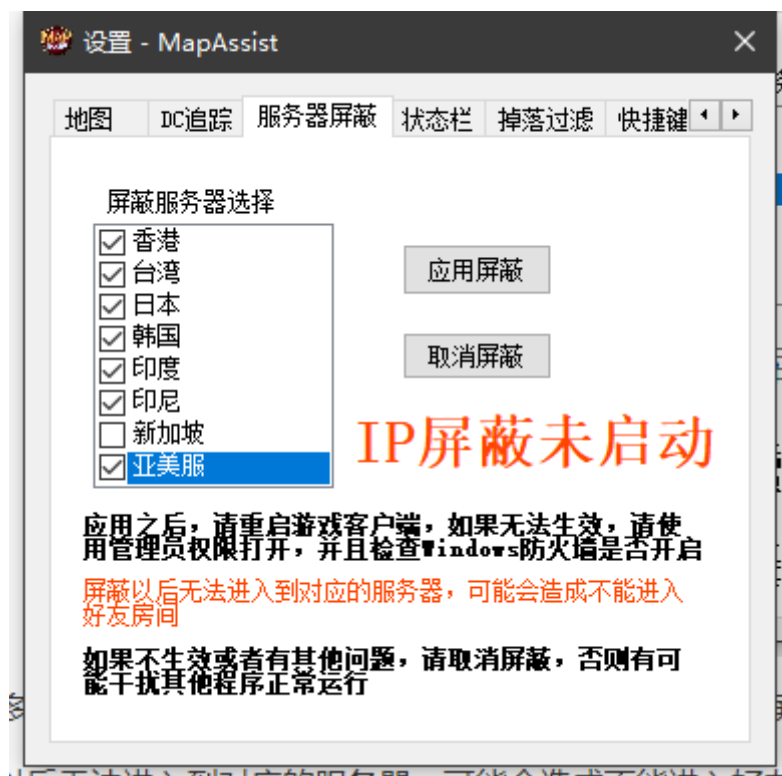


DC追踪

DC追踪功能，请根据需要自行选择



服务器屏蔽

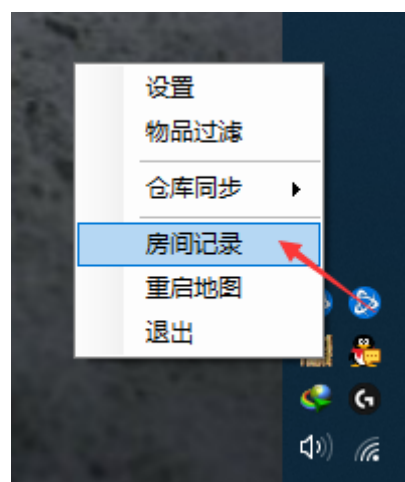


由于亚服多日卡顿，不见好转，所以增加一个屏蔽功能，选择要屏蔽的服务器，然后应用即可。**建议只保留新加坡，其他全屏蔽**

- 屏蔽以后无法进入到对应的服务器，可能会造成不能进入好友房间
- 有任何问题，可以取消屏蔽，会解除所有屏蔽策略
- 屏蔽需要管理员权限，并且需要Windows防火墙可以正常启动，策略组可修改

房间记录

防止意外掉线，房间不见了，增加了房间记录功能，多开也能区分清楚





仓库同步

首先登录下面网址，注册一个账号

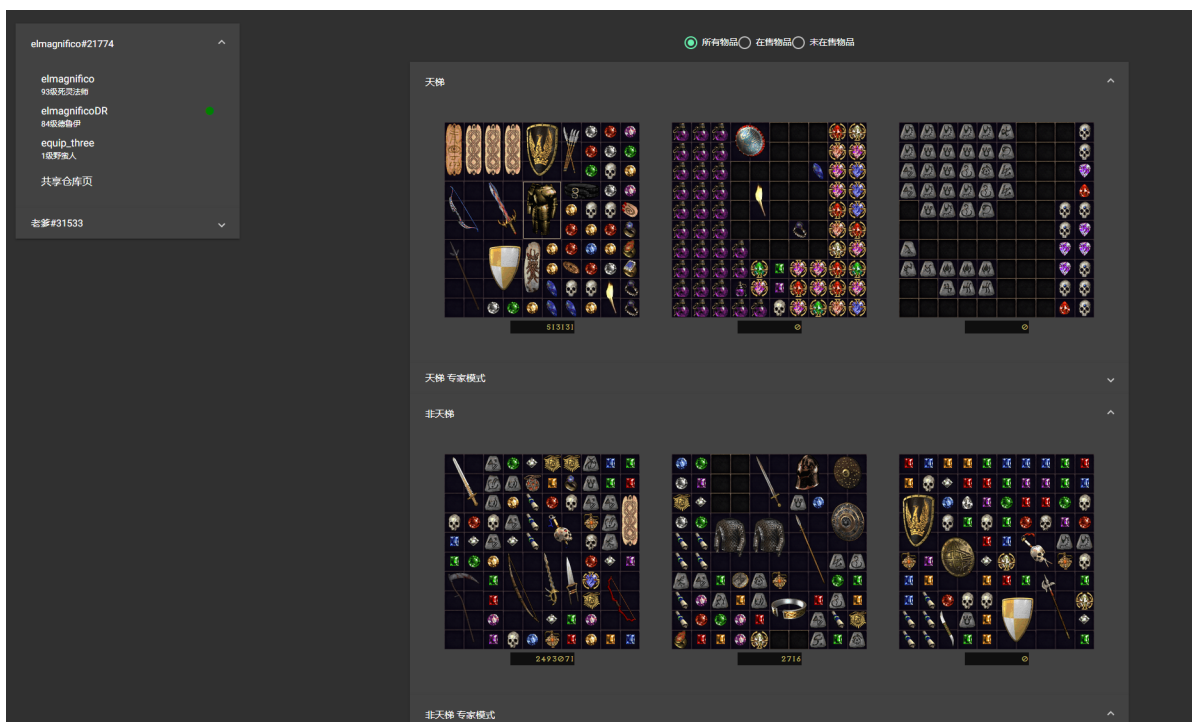
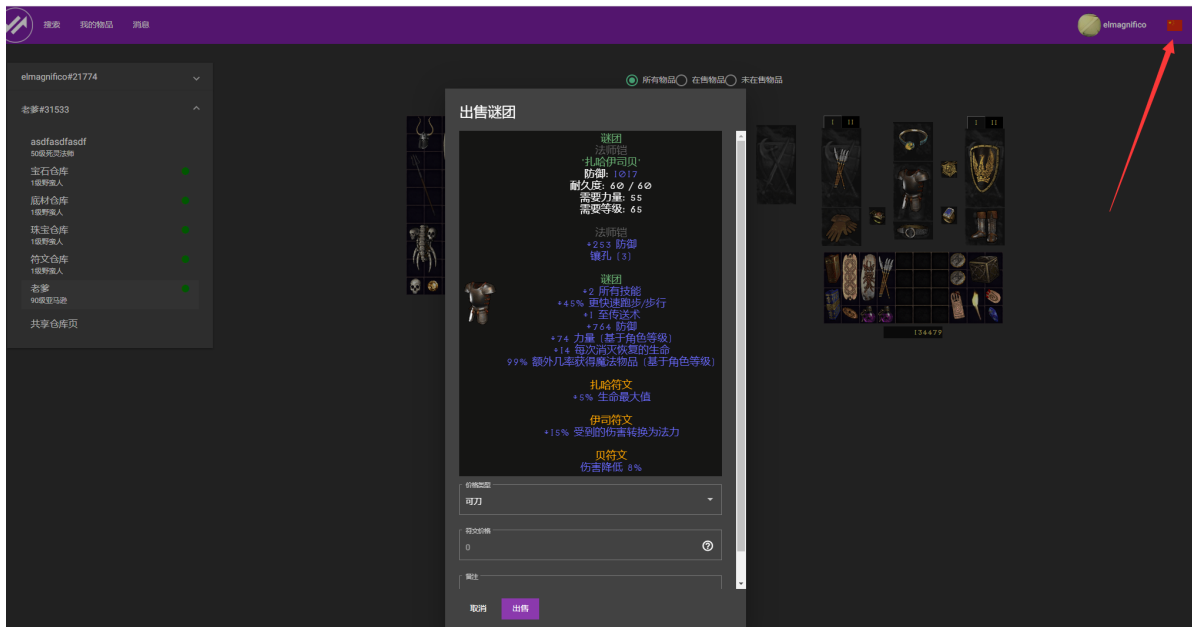
<https://resurrected.trade/overview>

仓库同步中输入刚才注册的账号和密码



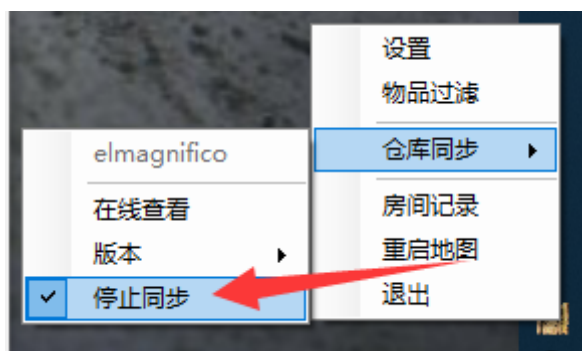
- 只需要登录一次就行了

只要在游戏内，就能自动同步你的仓库和物品到Web端，然后就可以出售了



- 右上角切换成中文
- 首次同步可能需要一点时间，数据量比较大
- 功能还不完善，还在开发中，有问题欢迎提
- 使用的人太少了，集市还太小了
- Web的那个同步软件可以不用下载，用我的MapAssist就行

不使用此功能，请关闭，否则会有额外CPU占用



HC功能

快捷键退出到选择人物

如果开启血量监控，会自动退出到选择人物

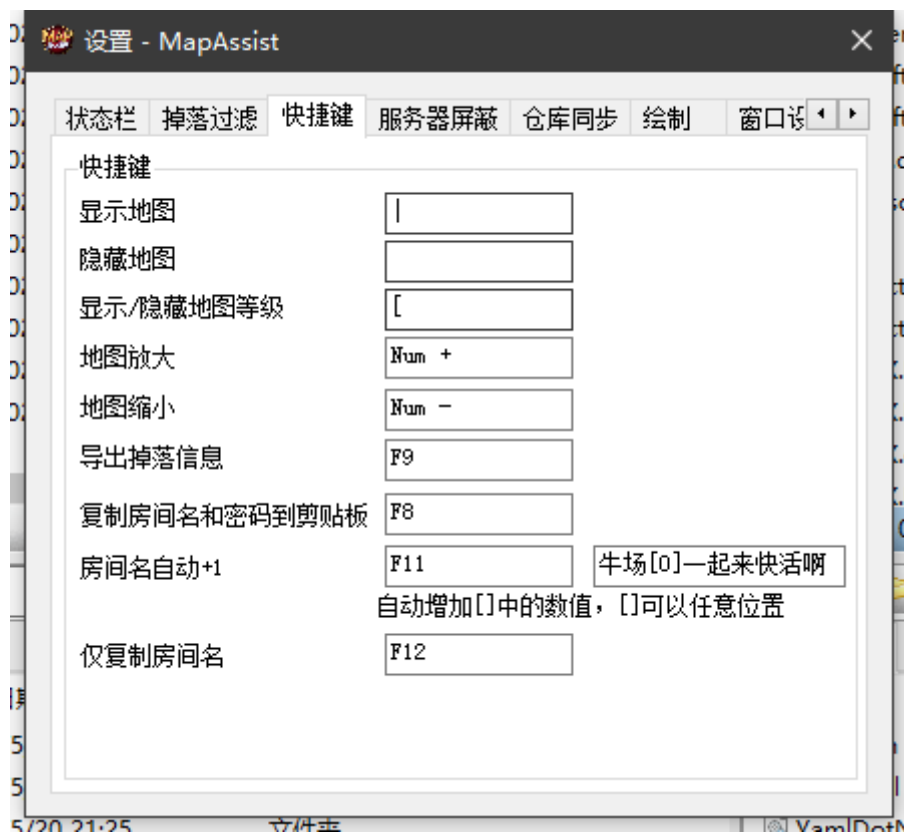


同理蓝量

快捷键设置

F8可以直接复制粘贴当前房间名和密码，在外面只需要 ctrl-v 粘贴就行了

- 不需要的快捷键可以按下 Backspace 删除



F11房间名自动+1

牛场[0]一起来快活啊

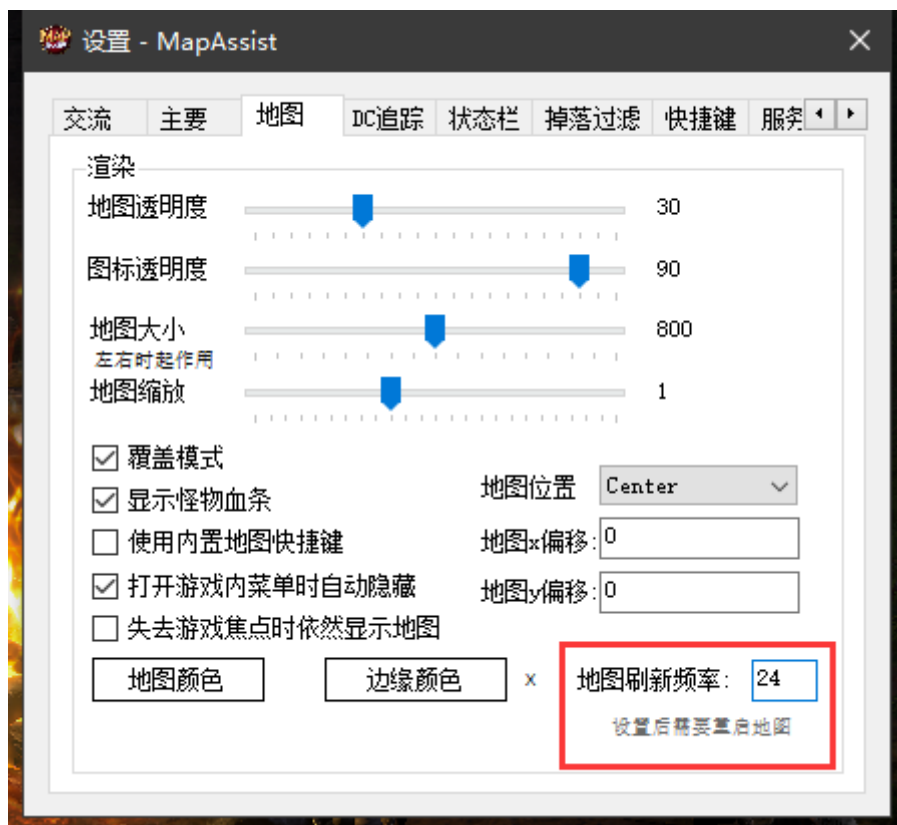
按下快捷键以后会自动复制并粘贴以下内容，数字会随着按下次数增加

牛场1一起来快活啊



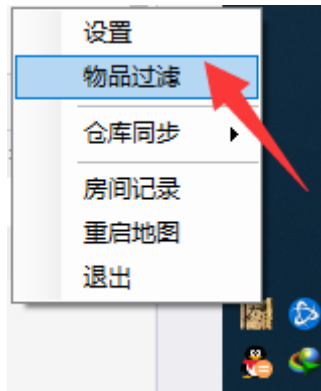
F12仅复制当前房间名

CPU占用过高



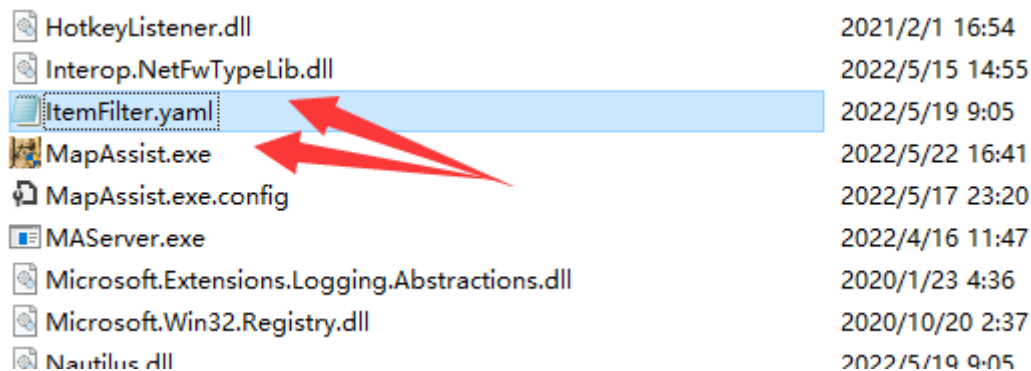
建议适当调节地图刷新频率，过高会导致CPU占用高得离谱

物品过滤





点击后自动打开我的过滤器，导入同目录下的 ItemFilter.yaml 就可以进行修改了



具体使用细节请看同目录下的 MA_Filter使用指南.pdf

游戏更新地图失效

任何时候如果游戏更新了，但是地图失效了，可以通过替换 D2R.exe，继续使用，等到更新了再同步战网更新就行了。

- 一.战网更新
- 二.战网进一下游戏
- 三.关游戏
- 四.用旧版D2R.EXE替换新版D2R.EXE
- 五.把旧版D2R.EXE发送快捷方式到桌面
- 六.路径后面 添加 MOD指令
- 七.进游戏开全图

交流

暗黑2社区，请使用手机QQ扫码加入

https://qun.qq.com/qqweb/qunpro/share?_wv=3&_wv=128&appChannel=share&inviteCode=1Sfn6V&appChannel=share&businessType=9&from=246610&biz=ka

