



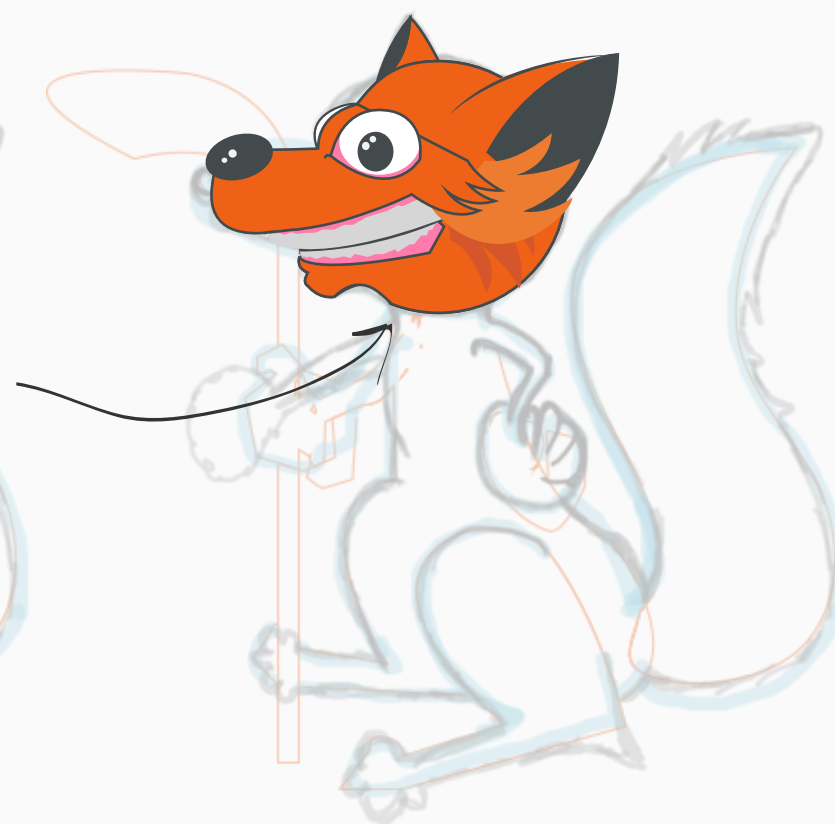



STEG 1

SKISSA
KONTURER PÅ
KROPPEN OCH
PRESENTERA
MASKOTENS
KARAKTÄR



STEG 2

FOKUS PÅ
HUVUDET,
FORMEN OCH
FÄRGER




STEG 3

DETALJER
OCH ANSIKT-
SUTTRYCK.
NÄSA, PÄLS
ÖGON OCH
TÄNDER



TESTAR OLIKA
FÄRGER

ÄNDRAR FORMEN PÅ KÄKEN



UU
FÖRSTA TÄNDER
(CREEPY)



NÄSAN
NYA TÄNDER
(INTÄ NÖJD)



← FIXAR
TÄNDERNA



ÖGONBRYN



ETT NYTT
ANSIKTSUTTRYCK



PÄLS

STEG 4

PRESENTATION
AV BILDEN



TEXT FÖRETAGSNAMN



TVÅ FÄRGER

