


OPEACEFUL

한승은	김진기
김혜린	노지의
박가영	윤지영

| 기획의도

| 세부기능

| 구조도 및 ERD

| 개발환경 및 작업 일정표

| 업무분담

| 소감

| 기획의도

사원 친화적인 사내 시스템

사용하기 쉽고 편안한 메뉴 구성



실시간 협업

팀원들 간의 소통과 일정 관리
게시판과 커뮤니케이션 기능



사내 그룹웨어



보안과 접근제어

권한 관리와 접근 제어 기능을
포함시켜 기밀성 높이고 보안을 유지



업무문서 및 파일공유

업무 문서와 파일을 편리하게
관리하고 팀원들과 공유



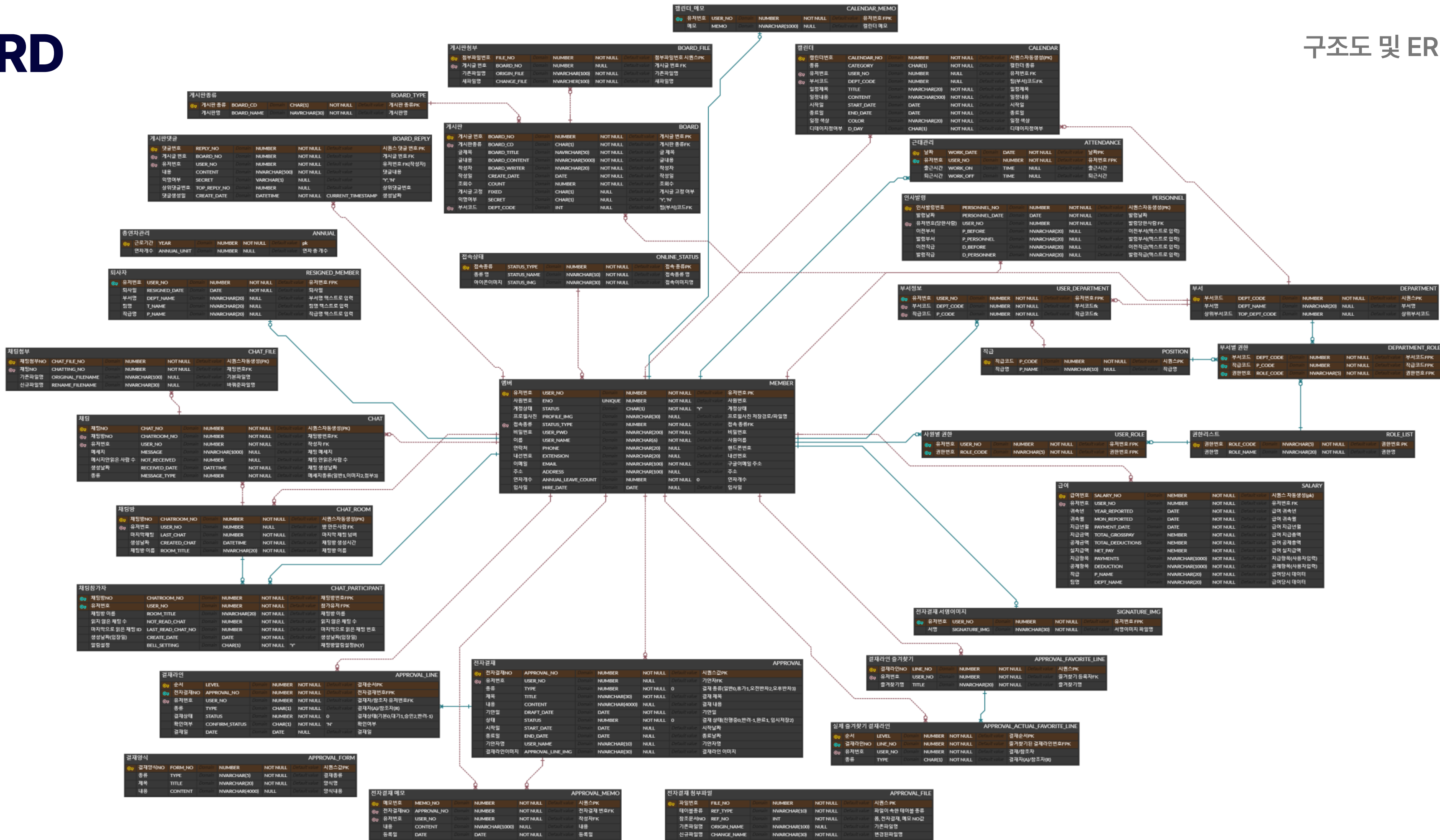
구조도

구조도 및 ERD



ERD

구조도 및 ERD



업무분담

한승은	김진기	김혜린	노지의	박가영	윤지영
전자결재	채팅	게시판	로그인	조직도	계정 관리
결재 양식 관리 기안 공통 양식 관리 전체 결재 전체 결재 검색/조회 결재 문서 삭제 내 결재 관리 기안문 작성 임시 저장 결재 반려 참조 임시/반려 문서 삭제 결재 알림	기본 설정 메뉴 즐거찾기 사원 검색(조직도) 채팅방 목록 상태 채팅방 생성 채팅	공지사항 게시글 상단 고정 자유게시판 게시글, 댓글 익명 선택 팀 게시판 소속된 팀의 공유 게시판 캘린더 내 캘린더 개인 일정 관리 / 본인 연차 표시 팀 캘린더 소속된 팀의 공유 캘린더 팀 일정 관리 소속 팀원의 연차 표시 전체 캘린더 개인일정 + 팀일정 동시 조회 D-day / 메모	메인 화면 공지사항 날씨 프로필 현재시간 / D-day 프로필 상태 테마 출 / 퇴근 캘린더 마이페이지 연차 기본 연차 관리 사원별 연차 관리	조직도 관리 생성 수정 / 삭제 조회 인사발령 조직도 현황 근태관리	계정 생성 수정 / 삭제 조회 권한 관리 권한 설정 부서별 사원별 급여 관리 급여명세서 사원별 급여 관리 관리 급여 명세서 등록 급여 명세서 수정

| 세부 기능

윤지영

| 계정관리 - 사용자 생성

사용자 생성

이름 *

팀코드 / 직급 *

팀코드

부서명 ▼

직급

직급 ▼

비밀번호 *

....

연락처 *

주소 *

도로명주소

상세주소

이메일 *

내선번호

입사일

2023-06-15

생성

사용자 생성 UI/UX

1. 반응형 페이지 구현
2. 연락처 입력시 자동 (-)하이픈
3. 입사일 현재 날짜 세팅

기능

1. 비동기 통신으로 현재 존재하는 부서와 직급을 선택박스로 넣어줌
2. 주소 API를 이용한 주소 입력
3. 생성 클릭시 유효성 검사
4. 사용자 생성 사번 자동생성 추가
5. 해당 권한을 가진 사람만
기능 사용 가능

| 계정관리 - 사용자 생성

010-000-0000

! 요청한 형식과 일치시키세요.

유효성 검사

230656

OK

아이디 생성

생성시 일정패턴(자동생성)에 따라
사원번호 부여 -> 아이디로 사용

사용자 생성

이름 * 윤지영

팀코드 / 직급 * 팀코드 영업팀 ▼ 직급 사원 ▼

비밀번호 * ****

연락처 * 010-0000-0000

주소 * 경기 성남시 분당구 판교로 20
판교원마을3단지아파트

이메일 * example1@gmail.com

내선번호 034-4445-5554

입사일 2023-06-19

생성

비동기 조회

비동기 통신으로 선택 박스를 생성

팀코드 부서명 ▼ 직급 직급 ▼

... 부서명
영업팀
마케팅팀
재경팀
총무팀
인사팀
서비스개발팀
플랫폼운영팀
디자인팀

도로명주소 사장
부사장
이사
부장
차장
과장
대리
주임
사원

Daum Postcode Service - Chrome

about:blank

예) 판교역로 166, 분당 주공, 백현동 532

tip
아래와 같은 조합으로 검색을 하시면 더욱 정확한 결과가 검색됩니다.
도로명 + 건물번호
예) 판교역로 166, 제주 청단로 242
지역명(동/리) + 번지
예) 백현동 532, 제주 영평동 2181
지역명(동/리) + 건물명(아파트명)
예) 분당 주공, 연수동 주공3차
사서함명 + 번호
예) 분당우체국사서함 1-100

Powered by kakao | 우편번호 서비스 안내

생성

주소 API

주소 API 사용으로 입력의 편의성

| 계정관리 - 사용자 조회

조회

원하는 필터가 없을 경우
사용자 조회 모달로 직접 조회 가능

| 사용자 조회

부서명

직급

🔍

퇴사자

사번	이름	이메일	내선번호	연락처	부서	직급	입사일	퇴사일	연차	주소
200501	이하나	example0@gmail.com		010-1234-5677	영업팀	사장	2020-05-01		30	서울특별시 강남구 가로수길 1,
200502	김둘셋	example23@gmail.com		010-1234-5666	영업팀	이사	2020-05-01		30	서울특별시 강남구 가로수길 1,
200503	김철수	example1@gmail.com		010-1234-5678	영업팀	이사	2020-05-01		0	서울특별시 강남구 가로수길 1,
200504	김지민	testuser2@gmail.com		010-9876-5432	영업팀	부장	2020-05-01		0	서울특별시 강남구 가로수길 1,
200505	이예지	myemail5@gmail.com		010-1357-2468	마케팅팀	부장	2020-05-01		0	서울특별시 강남구 가로수길 1,
200506	박준호	example1@gmail.com		010-1234-5678	재경팀	부장	2020-05-01		0	서울특별시 강남구 가로수길 1,
200507	최서연	myemail5@gmail.com		010-1357-2468	총무팀	부장	2020-05-01		0	서울특별시 강남구 가로수길 1,
200508	정승민	example1@gmail.com		010-1234-5678	인사팀	부장	2020-05-01		30	서울특별시 강남구 가로수길 1,
200509	강지우	random_email3@gmail.com		010-2468-1357	서비스개발팀	부장	2020-05-01		0	서울특별시 강남구 가로수길 1,
200510	윤서준	email7_address@gmail.com		010-5798-6423	플랫폼운영팀	부장	2020-05-01		0	서울특별시 강남구 가로수길 1, 101

블러

수정

불러온 유저를 클릭해
내용 변경가능

« 1 2 3 4 5 »

사용자 조회 UI/UX

1. 반응형 페이지 구현
2. 페이징 처리

기능

1. 비동기 통신을 이용한 항상 최신 데이터를 받아옴
2. 부서, 직급, 퇴사자, 이름 등 원하는 데이터만 조회가능
3. 원하는 직원들을 검색할 수 있는 모달을 제공
4. 내용을 클릭하여 해당 유저 수정 가능
5. 해당 권한을 가진 사람만 기능 사용 가능

| 계정관리 - 사용자 검색

사용자 조회

부서명

직급

김수

사번	이름	이메일
200501	이하나	example0@gmail.com
200502	김돌셋	example23@gmail.com
200503	김철수	example1@gmail.com
200504	김지민	testuser2@gmail.com
200512	안하린	myemail5@gmail.com
200513	황승현	testuser2@gmail.com
200514	장현준	random_email3@gmail.com
220336	송예준	email7_address@gmail.com
220337	황하은	user8_email@gmail.com
230552	김유진	randomuser6@gmail.com

사용자 검색

김

Q

☐

팀명

☐

성명

☐

영업팀

☐

김돌셋 이사

☐

☐

김철수 이사

☐

☐

김지민 부장

☐

☐

김유진 주임

☐

재경팀

☐

김태희 차장

☐

총무팀

☐

김영숙 대리

☐

인사팀

☐

김현서 과장

☐

서비스개발팀

☐

김유나 차장

☐

☐

김시윤 사원

☐

디자인팀

☐

김태희 과장

확인

사용자 검색

- 비동기 통신으로 현재 근무중인 유저 부서/이름을 받아옴
- 체크박스에 사용자 편의를 위한 이벤트들 생성
- 검색창 입력시 해당 키워드로 검색
- 확인 버튼 클릭시 체크한 유저들만 상세 데이터 조회
- 여러페이지에서 사용할 수 있음

사용자 조회

부서명

직급

Q

회사자

사번	이름	이메일	내선번호	연락처	부서	직급	입사일	퇴사일	연차	주소
200502	김돌셋	example23@gmail.com	010-1234-5666	영업팀	이사	2020-05-01	30			서울특별시 강남구 가로수길 1,
200503	김철수	example1@gmail.com	010-1234-5678	영업팀	이사	2020-05-01	0			서울특별시 강남구 가로수길 1,
200504	김지민	testuser2@gmail.com	010-9876-5432	영업팀	부장	2020-05-01	0			서울특별시 강남구 가로수길 1,
200818	김태희	testuser2@gmail.com	010-9876-5432	재경팀	차장	2020-08-01	0			부산광역시 사하구 광창로 1,
210923	김영숙	example1@gmail.com	010-1234-5678	총무팀	대리	2021-09-14	15			부산광역시 서구 부산타워로 1,
211025	김현서	randomuser6@gmail.com	010-6423-5798	인사팀	과장	2021-10-30	15			서울특별시 강동구 천호대로 1,
211127	김유나	example1@gmail.com	010-1234-5678	서비스개발팀	차장	2021-11-02	15			대구광역시 남구 대명로 1,
220334	김태희	example1@gmail.com	010-1234-5678	디자인팀	과장	2022-03-01	15			부산광역시 사하구 광창로 1,
230147	김시윤	myemail5@gmail.com	010-1357-2468	서비스개발팀	사원	2023-01-12	10			대구광역시 중구 동성로 1,
230552	김유진	randomuser6@gmail.com	010-6423-5798	영업팀	주임					

확인 클릭시 체크한 인원만 조회

| 계정관리 - 사용자 수정

사용자 조회

부서명 ▼

사원 ▼

사번	이름	이메일
220336	송예준	email7_address@gmail.co
220337	황하은	user8_email@gmail.com
220438	서하은	sample9_email@gmail.co
220439	정유미	email_address10@gmail.c
220540	안하린	randomuser6@gmail.co
220541	안우진	myemail5@gmail.com
220642	윤예준	email7_address@gmail.co
221143	정은서	user8_email@gmail.com
221244	최하윤	sample9_email@gmail.co
230145	박예준	email_address10@gmail.c

사용자 수정

이름 *

안하린

이메일 *

randomuser6@gmail.com

내선번호

연락처 *

010-6423-5798

부서 *

재경팀 ▼

직급 *

사원 ▼

입사일 *

2022-05-11

퇴사일

연도-월-일

연차

15

주소 *

부산광역시 해운대구 해운대해!

상세주소

비밀번호 초기화

확인

사용자 수정

- 비동기 통신으로 클릭한 유저의 데이터 받음
- 부서/직급 비동기로 받아와 선택창을 만들어줌
- 비밀번호 초기화 버튼 클릭시 비밀번호 1234로 초기화
- 퇴사일 설정시 퇴사자로 변경.
퇴사자 DB로 넘어가 더이상 수정 불가능.
퇴사일이 있을 경우 수정 불가능 상태로 변경
- 퇴사자 설정일로 부터 3년 후 자동으로 해당 유저 데이터 삭제(게시글,채팅,문서..등등)

퇴사처리

퇴사자 DB로 들어가 퇴사 당시 데이터 저장
이후 수정창은 수정불가능 상태

이름 *

안하린

이메일 *

randomuser6@gmail.com

내선번호

연락처 *

010-6423-5798

부서 *

재경팀 ▼

직급 *

사원 ▼

입사일 *

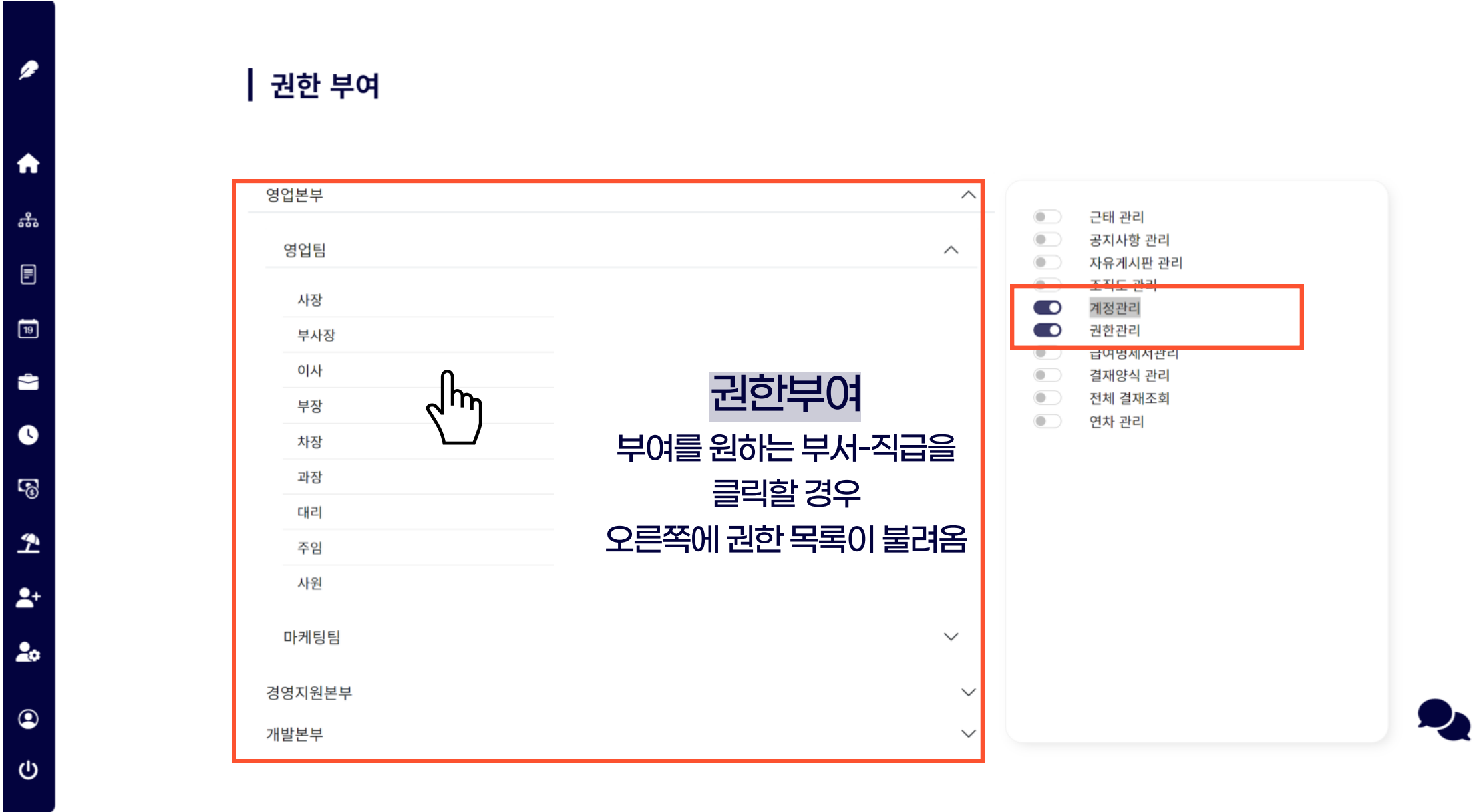
2022-05-11

퇴사일

2023-06-19

....

| 권한관리 - 권한 부여



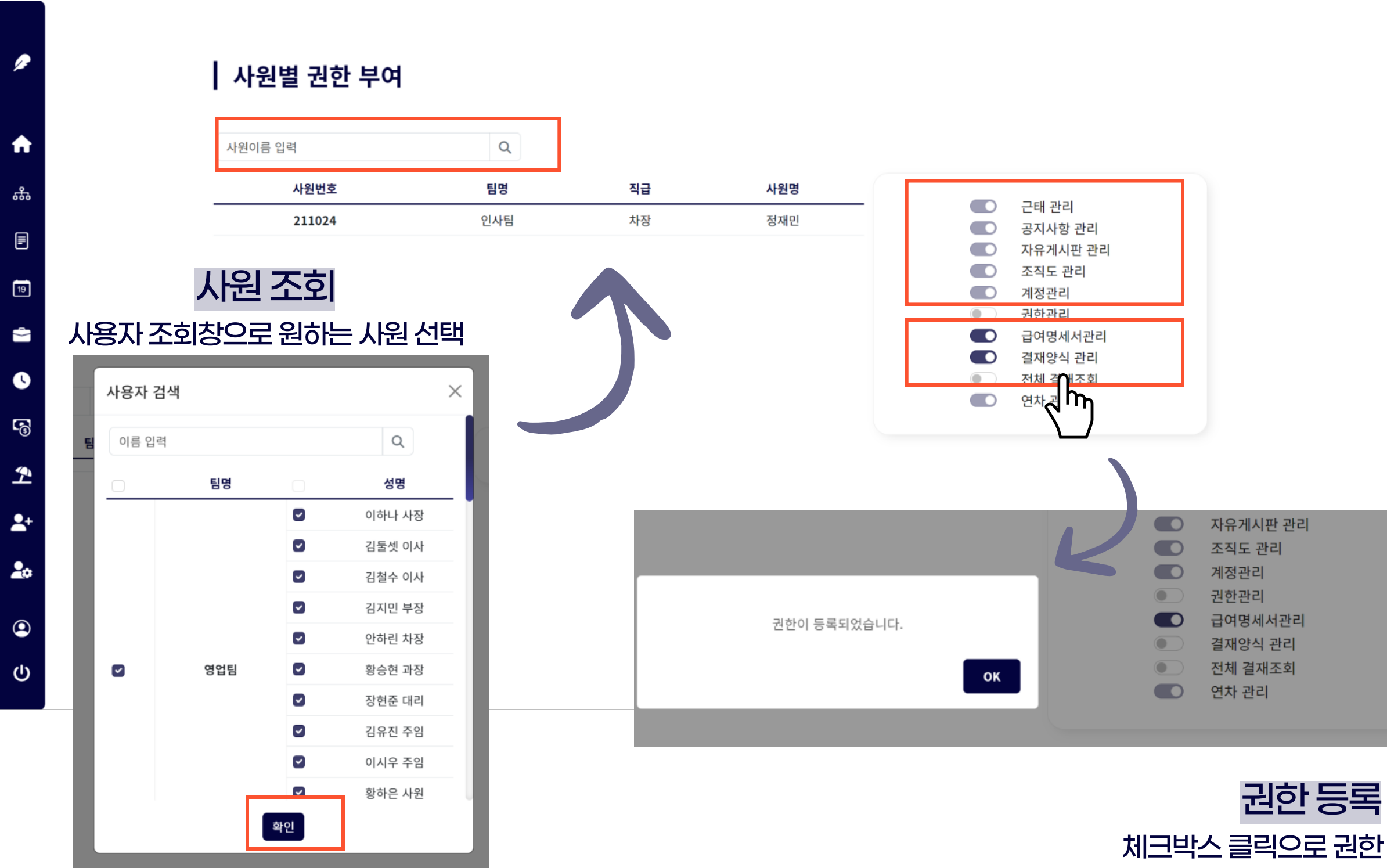
권한 부여 UI/UX

1. 반응형 페이지 구현

기능

1. 비동기 통신을 이용한 항상 최신 부서별 권한 데이터를 받아옴
2. 원하는 부서/직급에 권한을 부여
3. 현재 적용되어있는 권한은 미리 체크 표시
4. 해당 권한을 가진 사람만 기능 사용 가능

| 권한관리 - 사용자별 권한 부여



사용자별 권한 UI/UX

1. 반응형 페이지 구현
2. 이미 직급에 부여된 권한을 확인 할 수 있도록 체크/비활성화로 로딩

기능

1. 비동기 통신을 이용한 항상 최신 데이터를 받아옴
2. 원하는 대상에게 권한 부여
3. 부서별 권한과 겹치지 않도록 이외에 권한만 부여할 수 있도록 설정
4. 검색창에 이름 검색 또는 사용자 조회 모달을 불러와 원하는 대상 선택
5. 해당 권한을 가진 사람만 기능 사용 가능

| 급여관리 - 급여명세서



| 급여명세서

2023년

전체

급여년월	지급일자	지급금액	공제금액	실지금액
2023-12	2023-06-05	3,750,000	515,500	3,234,500
2023-11	2023-06-05	3,750,000	515,500	3,234,500
2023-10	2023-06-05	3,750,000	515,500	3,234,500
2023-9	2023-06-05	3,750,000	515,500	3,234,500
2023-8	2023-06-05	3,750,000	515,500	3,234,500
2023-7	2023-06-05	3,750,000	515,500	3,234,500
2023-6	2023-06-05	3,750,000	515,500	3,234,500
2023-5	2023-06-05	3,750,000	515,500	3,234,500
2023-4	2023-06-05	3,750,000	515,500	3,234,500
2023-3	2023-06-05	3,750,000	515,500	3,234,500
2023-2	2023-06-05	3,750,000	515,500	3,234,500
2023-1	2023-06-05	3,750,000	515,500	3,234,500

급여명세서

2023년

급여명세서

- 1. 로그인한 유저의 현재까지의 급여데이터를 보여 줌
- 2. 년도/월 필터 기능
- 3. 클릭시 해당 급여명세서 확인 가능
- 4. 인쇄 버튼 클릭시 급여명세서만 인쇄/저장 가능

2023-9월 급여명세서

직원명 : 정승민 부서 : 인사팀 직급 : 부장
지급일 : 2023-06-05

급여내역		공제내역	
항목	금액	항목	금액
기본급	3,000,000	국민연금	120,000
식대	100,000	건강보험	143,500
주휴수당	500,000	고용보험	87,000
기타수당	150,000	소득세	150,000
		지방소득세	15,000
지급액 계	3,750,000	지급액 계	515,500

실지금액 : 3,234,500

2023-9월 급여명세서

직원명 : 정승민 부서 : 인사팀 직급 : 부장
지급일 : 2023-06-05

급여내역		공제내역	
항목	금액	항목	금액
기본급	3,000,000	국민연금	120,000
식대	100,000	건강보험	143,500
주휴수당	500,000	고용보험	87,000
기타수당	150,000	소득세	150,000
		지방소득세	15,000
지급액 계	3,750,000	지급액 계	515,500

실지금액 : 3,234,500

인쇄

Microsoft Print to PDF

전체

필터

설정 더보기

인쇄 취소

| 급여관리 - 사원별 급여 관리

☰

🏠

📊

📅

📁

🕒

🔍

🛡️

👤

⚙️

🔄

🔌

| 사원별 급여 관리

부서명 ▼ 2023년 ▼ 전체 ▼ 사원이름 입력 🔍

사원번호	이름	급여년월	지급일자	지급금액	공제금액	실지급액
211127	김유나	2023-12	2023-06-21	3,600,000	343,200	3,256,800
211127	김유나	2023-11	2023-06-21	3,600,000	343,200	3,256,800
211127	김유나	2023-10	2023-06-21	3,600,000	343,200	3,256,800
211127	김유나	2023-9	2023-06-21	3,600,000	343,200	3,256,800
211127	김유나	2023-8	2023-06-21	3,600,000	343,200	3,256,800
211127	김유나	2023-7	2023-06-21	3,600,000	343,200	3,256,800
211127	김유나	2023-6	2023-06-21	3,600,000	343,200	3,256,800
211127	김유나	2023-5	2023-06-21	3,600,000	343,200	3,256,800
211127	김유나	2023-4	2023-06-21	3,600,000	343,200	3,256,800
211127	김유나	2023-3	2023-06-21	3,600,000	343,200	3,256,800

« 1 2 3 4 5 »

추가

| 사원별 급여

영업팀 ▼ 2023년 ▼

부서명
인사팀
영업팀
마케팅팀
서비스개발팀

1호
53
230552
.....

DB데이터

비동기로 급여가 존재하는
부서를 받아와 추후 부서가
삭제되더라도 미조회 방지

급여 수정

수정 원하는 급여명세서
클릭시 수정 모달

급여관리 UI/UX

1. 반응형 페이지
2. 페이징

기능

1. 부서명은 사라진 부서들도 조회 할 수 있도록 급여가 존재하는 부서로 선택 생성
2. 부서/년도/월 필터 가능
3. 수정 원하는 명세서 클릭시 수정 모달 생성
4. 추가버튼으로 원하는 사원 급여 추가 가능
5. 조회할 사원들을 지정하여 해당 사원들의 급여 명세서 리스트 조회 가능
6. 해당 권한을 가진 사람만 기능 사용 가능
7. 회계기간 5년 뒤 자동 삭제

I 급여관리 - 사원별 급여 수정

2023-2월 급여명세서

직원명 : 장현준 부서 : 영업팀 직급 : 대리
지급일 : 2023-06-19

급여내역		공제내역	
항목	금액	항목	금액
기본급	3500000	국민연금	100000
식대	100000	건강보험	110000
주휴수당	350000	고용보험	80000
+		소득세	99000
		지방소득세	9900
		+	
지급액 계	3,950,000	공제 계	398,900
		실지급액 : 3,551,100	

시급일 : 2023-06-19

정말 삭제하시겠습니까?

삭제시 해당 데이터는 영구 삭제됩니다.

확인 취소

수정하시겠습니까?

총 금액 : 6,600,000원, 공제금액 : 398,900원, 실지급액 : 6,201,100원

확인 취소

사원별 급여 수정

1. 비동기로 해당 데이터를 모달에 띄워줌
2. + 버튼 클릭시 원하는 항목 추가 가능
3. - 버튼 클릭시 원하는 항목 삭제가능
4. 입력하는 금액 실시간으로 지급/공제/실지급액에 반영
5. 수정/삭제 버튼으로 해당 명세서 수정/삭제 가능

- 버튼 클릭시
해당 input 박스 삭제

+버튼 클릭시
입력 input박스 추가

급여내역	
항목	금액
기본급	3500000
식대	100000
주휴수당	350000
+	

I 급여관리 - 사원별 급여 관리

귀속월 선택

필수데이터 요청 미 입력시/알람

귀속 월을 선택하세요.

OK

원하는 멤버 선택

사용자 검색

이름 입력

팀명	성명
<input checked="" type="checkbox"/>	이하나 사장
<input checked="" type="checkbox"/>	김돌셋 이사
<input checked="" type="checkbox"/>	김철수 이사
<input checked="" type="checkbox"/>	김지민 부장
<input checked="" type="checkbox"/>	안하린 차장
<input checked="" type="checkbox"/>	황승현 과장
<input checked="" type="checkbox"/>	장현준 대리
<input checked="" type="checkbox"/>	김유진 주임
<input checked="" type="checkbox"/>	이시우 주임
<input checked="" type="checkbox"/>	황하은 사원

확인

사원별 급여 추가

1. 년/귀속월 선택시 추가 가능 - 미선택시 확인팝업
2. 지급년월 알림창내에서 입력받음
3. 생성시 원하는 사원의 급여를 생성할 수있음 (사용자 조회 재사용)
4. 전달 데이터를 복사해서 넣을 수 있음 (예/아니요)

추가

2023년 2월

사원이름 입력

번호	이름	급여년월	지급일자	지급금액
127	김유나	2023-2	2023-06-21	3,600,000
716	박세은	2023-2	2023-06-15	4,100,000
514	장현준			
508	정승민			

2023년 2월 데이터를 생성하시겠습니까?

지급 년 월 : 2023-06-19

확인 취소

지급년월 선택

2023-2

2023-06-12

3,950,000

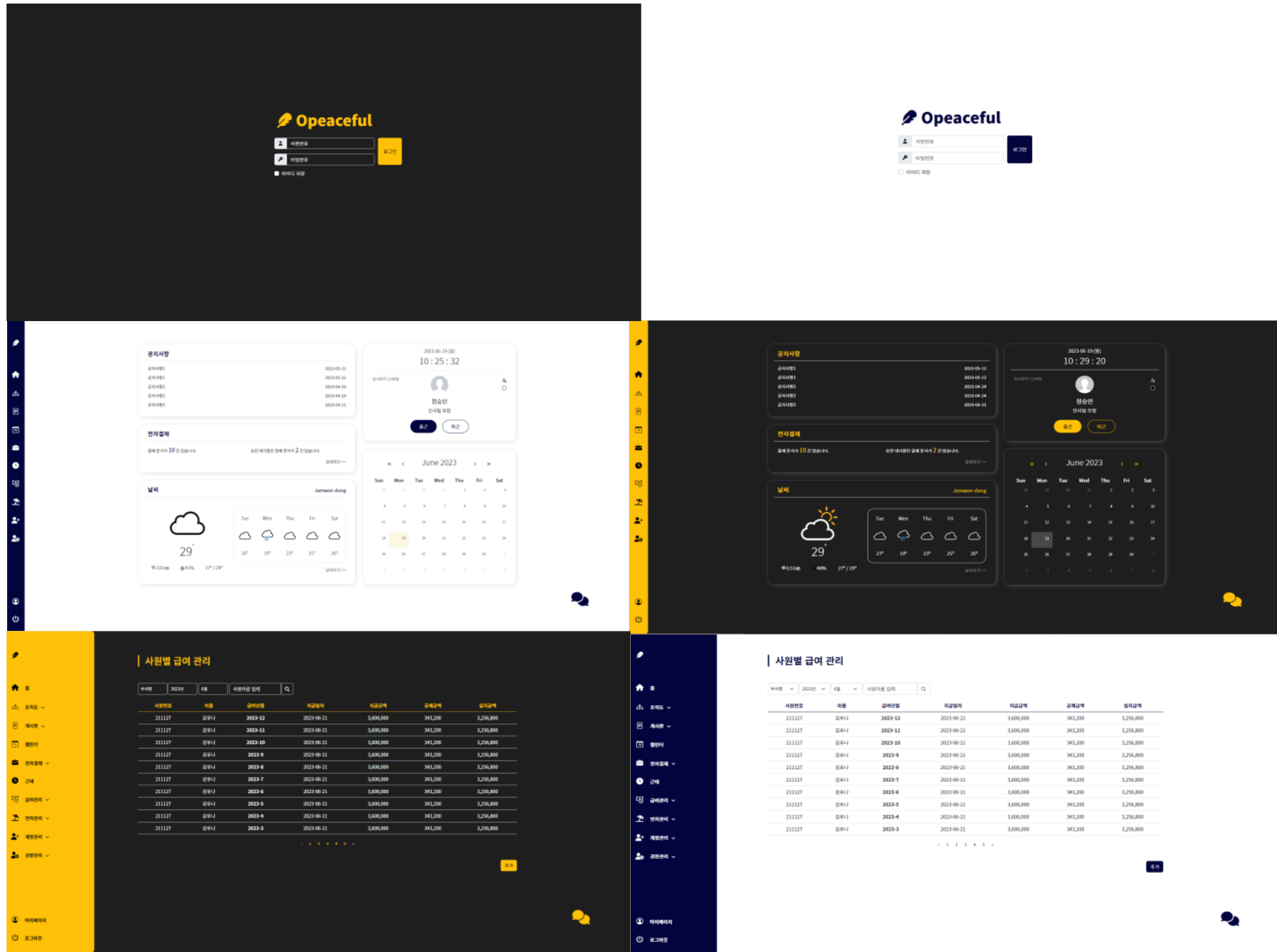
전달 데이터를 복사하시겠습니까?

예 아니요

복사여부/선택가능

220336	송예준	2023-2	2023-06-19			
200514	장현준	2023-2	2023-06-19	3,950,000	398,900	3,551,100

I UI/UX



전체 UI/UX

1. 반응형 웹페이지로 구성

2. 변수사용을 통한 css로 화면마다 차이 없게 구성

3. 화이트모드/다크모드 구현

| 개발환경

개발환경 및 작업 일정표



| 작업 일정표

개발환경 및 작업 일정표

05 MAY

SUN	MON	TUE	WED	THU	FRI	SAT
	1	2	3	4	5	6
7	8	9	10	11	12	13
14	15 프로젝트 분석 및 기획회의	16	17	18 UI 설계 회의	19	20
21 UI 설계 회의	22	23	24	25	26	27
28	29	30	31			

06 JUN

SUN	MON	TUE	WED	THU	FRI	SAT
				1 기능 구현	2	3
4	5	6	7 기능 구현	8	9	10
11	12	13	14	15	16	17
18	19 발표 준비	20 발표	21	22	23	24
25	26	27	28	29	30	

소감

한승은

체계적인 시스템을 실제로도 사용 가능할 정도의 수준으로 구현하기를 목표로 전자결재를 담당하였습니다. 일반적으로 통용되는 기능들을 구현하되 좀더 직관적이고 사용자 친화적으로 UI를 구성하고자 노력했습니다.

전자 결재 문서 하나에 연계된 데이터가 결재라인, 첨부파일, 메모 등 여러가지로 많았기 때문에 어려운 점이 있었으나, 각 DB테이블간의 관계성을 생각하며 로직을 구성하여 최대한 효율적인 방향으로 결과물을 잘 만들어 낸 것 같아 뿌듯합니다.

그리고 팀원과의 협력으로 하나의 웹사이트를 유기적으로 연결하여 동작시키는 경험 또한 값졌습니다.

김진기

프로젝트를 통해 웹소켓 및 스프링 프레임워크에 대해 조금 더 이해도가 생겼고 건강상의 이유로 강의를 제대로 듣지 못하고 프로젝트를 진행하면서 강의를 돌려보면서 프로젝트를 진행해서 조금 아쉽고 힘들었지만 팀원들 덕분에 마무리할 수 있었고 재미있었습니다. 팀원분들에게 감사하고 좋은 경험이 되었습니다.

김혜린

세미 프로젝트와는 다른 프레임워크를 사용하게 되면서 처음엔 낯설었지만 점차 적응하면서 편리함을 느꼈고, 이전과 다르게 기능을 구현해 볼 수 있어 유익했습니다.

팀 간 협업을 통해 서로 구현한 기능을 공유하고 코드를 분석하여 자신의 파트에 적용해 보면서 구현 시간을 단축하기도 하고, 같은 기능도 여러 방법으로 구현해 낼 수 있다는 것을 직접적으로 느껴볼 수 있었습니다.

서로 소통하며 구현했음에도 통합 시 오류를 피할 수 없었지만 하나하나 함께 해결하여 결과물을 만들어내어 모두에게 값진 경험이 되어주었고, 성장할 수 있는 발판이 되었습니다.

노지의

스프링에 대한 기초가 탄탄히 쌓이지 않은 상태에서 파이널 프로젝트를 진행하면서 초반부에 어려움을 많이 겪었지만, 덕분에 수업 내용을 더 꼼꼼히 복습할 수 있는 계기와 찾아보는 습관이 길러진 좋은 경험이 되었고, 스프링에 대한 지식을 쌓을 수 있게 되는 시간이었습니다.

문서코드, API, 팀원들과의 공통코드를 사용하면서 저의 코드에 적용하기 위해 코드를 분석을 할 수 있는 스킬이 생기는 배움을 얻었습니다.

박가영

세미 프로젝트 때 사용하던 프레임워크가 아닌 새로운 프레임워크인 스프링 프레임워크를 사용하여 기능을 구현하려니 처음엔 감이 잡히지 않아 어려움을 느꼈습니다.

강의 복습과 구글 검색을 통해 여러 방법으로 다양하게 기능 구현할 수 있는 스프링 프레임워크에 대해 적응해 나가면서 기능 구현을 하나씩 완성할 수 있었습니다.

이번 프로젝트를 통해 전보다 한층 성장할 수 있었고 팀원들과의 협업과 코드 공유를 하며 팀원들과 즐겁게 프로젝트를 마무리 지어 뿌듯합니다.

윤지영

이번 프로젝트를 통해 스프링 프레임워크에 대해 좀 더 깊이 이해할 수 있었습니다. 세미 프로젝트 때와는 다른 새로운 코드, 새로운 프레임워크들을 접해볼 수 있어서 매우 즐거웠습니다.

이번에 맡은 파트는 backend을 주로 사용하는 내용이라 선택했는데, 다양한 경험을 해 볼 수 있어서 매우 만족스러웠습니다.

프로젝트를 거치면서 다양한 오류와, 상황에 직면하면서 좀 더 나아지는 저를 느낄 수 있었습니다.

또한 다들 협업을 잘해주셔서 프로젝트 내내 즐거웠습니다. 유의미한 결과물이 나온 것 같아서 기쁩니다.