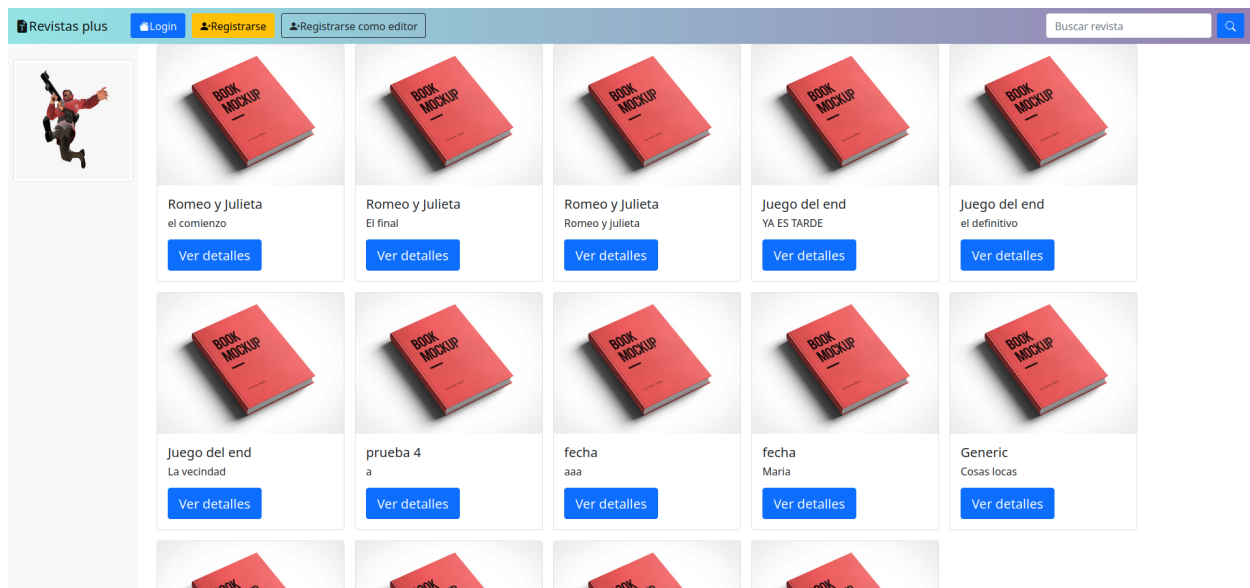
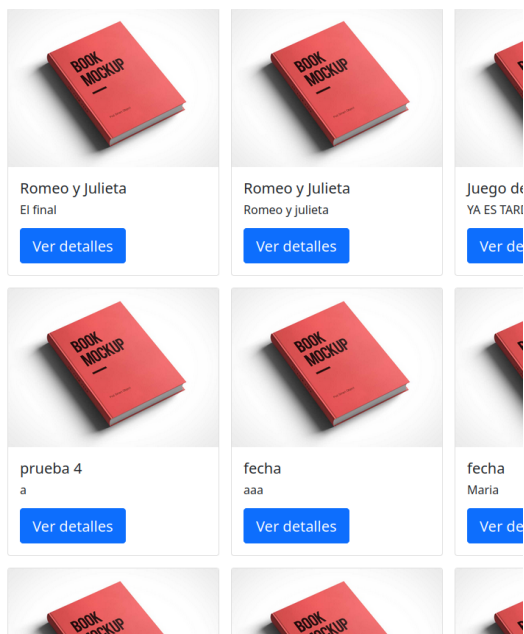


Manual de usuario para Revistas Plus

Anthony Samuel Ordoñez Son 201931185 IPC2 proyecto 2

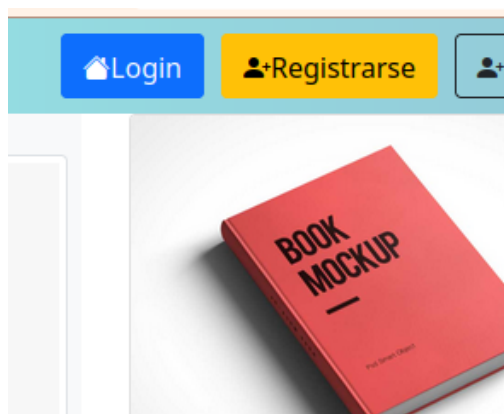




¿Qué es revistas plus?

Revistas plus es una página en la que diferentes usuarios pueden compartir su amor por la lectura y por las revistas, en esta pagina podras encontrar todo tipo de revistas subidas y creadas por todo tipo de personas, lo mejor de todo es que es gratis, ahora te decimos por dónde empezar.

Registrarse como nuevo usuario:



Para registrarte como usuario debes pulsar en el botón “Registrarse”, en el lado izquierdo de la barra de navegación.

A continuación deberá llenar el formulario con su usuario y contraseña para poder registrarse en el sitio web.

Revistas plus

CREA UNA CUENTA

Ejemplo

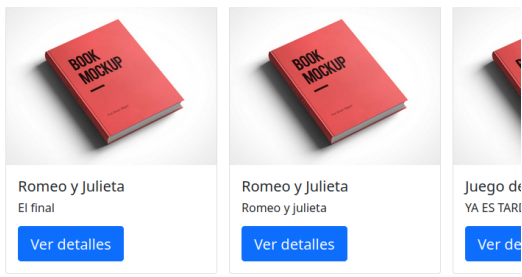
EjemploNick

correo@ejemplo.com

.....

Register

¿Ya tienes una cuenta? [¡Entra aquí!](#)



Romeo y Julieta
El final

Ver detalles

Romeo y Julieta
Romeo y Julieta

Ver detalles

Juego de Tronos
YA ES TARDAR

Ver detalles


prueba 4
a

Ver detalles

CREA UN PERFIL

Sube una foto

Browse... Megumin Principal.jpg



Quitar

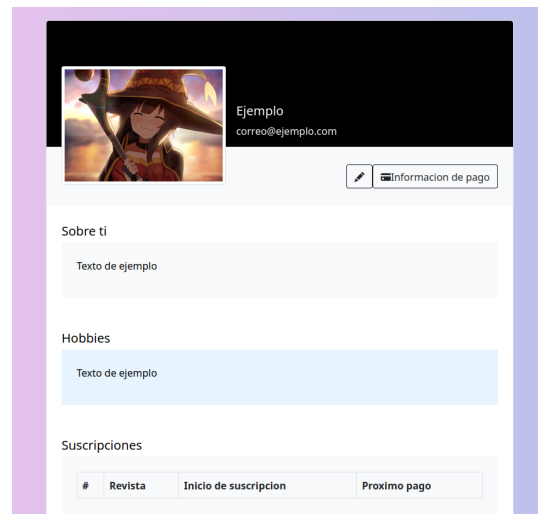
¡Hablamos sobre tí!

¿Cuales son tus hobbies?

Terminar

Después de eso tendrá la opción de crear un perfil de usuario con información sobre sus hobbies y una foto de perfil.

Listo! se ha registrado, ahora puede acceder a su información en cualquier momento, también tendrá acceso a la previsualización de las revistas de la página y podrá suscribirse a ellas.



Ejemplo
correo@ejemplo.com

Información de pago

Sobre tí

Texto de ejemplo

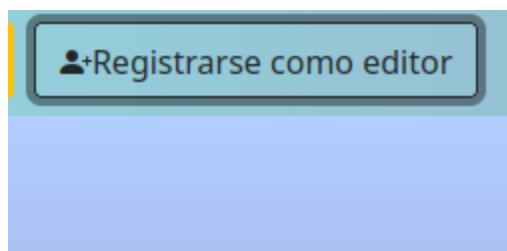
Hobbies

Texto de ejemplo

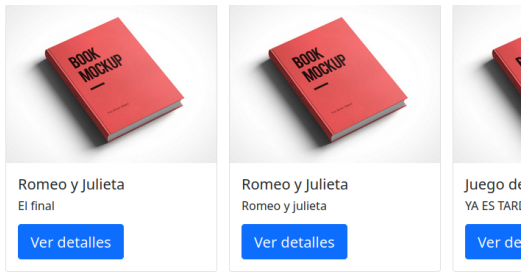
Suscripciones

#	Revista	Inicio de suscripción	Proximo pago

Registrarse como editor:



Para registrarse como editor, tendrá que pulsar el “Registrarse como editor”, esto lo llevará a un formulario para que ingrese sus datos personales y así podrá empezar a publicar sus revistas.



Romeo y Julieta
El final

Ver detalles

Romeo y Julieta
Romeo y Julieta

Ver detalles

Juego de Tronos
YA ES TARDAR

Ver detalles

prueba 4
a

Ver detalles

fecha
Maria

Ver detalles

Revistas plus

¡REGISTRATE COMO EDITOR!

Nombre completo

Nombre de usuario


Correo@electronico

Registrate

¿Ya tienes una cuenta? [¡Entra aquí!](#)

Después de llenar dicho formulario podrá acceder a su perfil. Desde ahí, usted podrá crear nuevas revistas y subirlas en una fecha para que sea disponible públicamente en la página principal.

En su perfil se encuentra el panel de administración, en este panel usted podrá hacer uso de sus privilegios como editor, para publicar revistas, actualizarlas y para ver reportes de la información que le pueda interesar.















Artes marciales
new@editor.com

15 12

Suscripciones Reseñas

[Publicar nueva revista](#) [Ver reportes](#)

Revistas publicadas

#	Nombre	Acciones
5	fecha	 Nuevo numero  
4	prueba 4	 Nuevo numero  
2	Juego del end	 Nuevo numero  
1	Romeo y Julieta	 Nuevo numero  

Revistas plus

PUBLICA UNA NUEVA REVISTA

Nombre de la revista

Precio de la revista

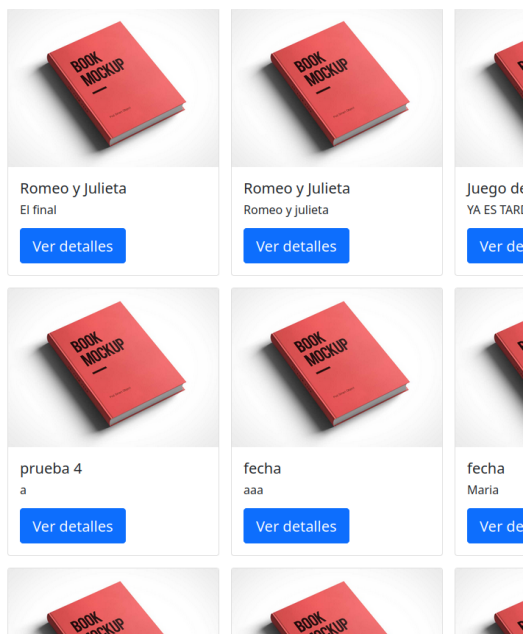
¿De que trata esta nueva revista?

Fecha de publicacion
mm / dd / yyyy

Siguiente

Para publicar una nueva revista, deberá pulsar en el botón de “Publicar nueva revista”

Esto lo redirigirá a un nuevo formulario, al llenarlo habrá creado una nueva revista, pero aún tendrá que subir alguna edición de la misma.

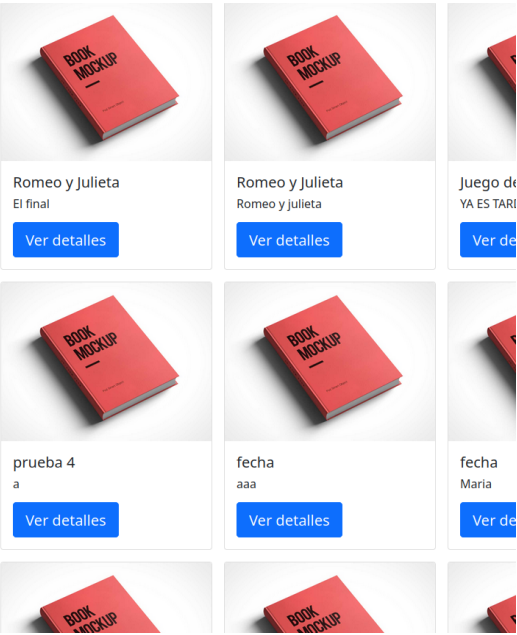


#	Nombre	Acciones
5	fecha	   
4	prueba 4	   

Para publicar una nueva entrega para una revista, presione el botón “Nuevo número”, en su panel de administración, esto lo llevará a un formulario en el que podrá subir su primer archivo y hacerlo público en la página.



Después de presionar el botón “Siguiente”, la información que ha escrito se enviará a nuestros servidores y su revista estará disponible a partir de la fecha deseada.



Listo! su revista es parte del gran catálogo de Revistas plus.

Para más información consulte a su médico.