

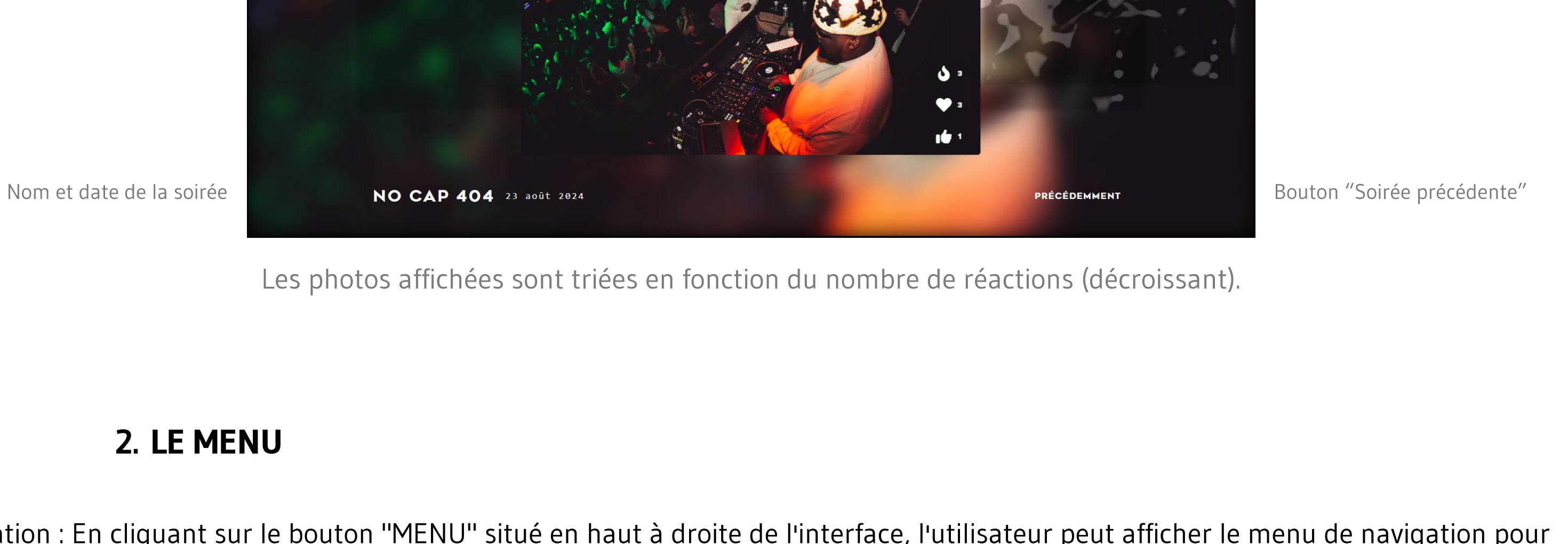
Hébergement : Vercel  
 Base de donnée : Neon Tech  
 Authentification : NextAuth JS  
 Stockage des images : UploadThing  
 Nom de domaine : Hostinger

Taille des images utilisées : 5184 x 3456 | 8MB Maximum

## 1. LA PAGE D'ACCUEIL

Présentation du site : Le site [www.nocapdscvr.com](http://www.nocapdscvr.com) permet aux utilisateurs de visualiser les photos partagées en swipant de gauche à droite ou inversement, ainsi que les différents commentaires laissés par la communauté.

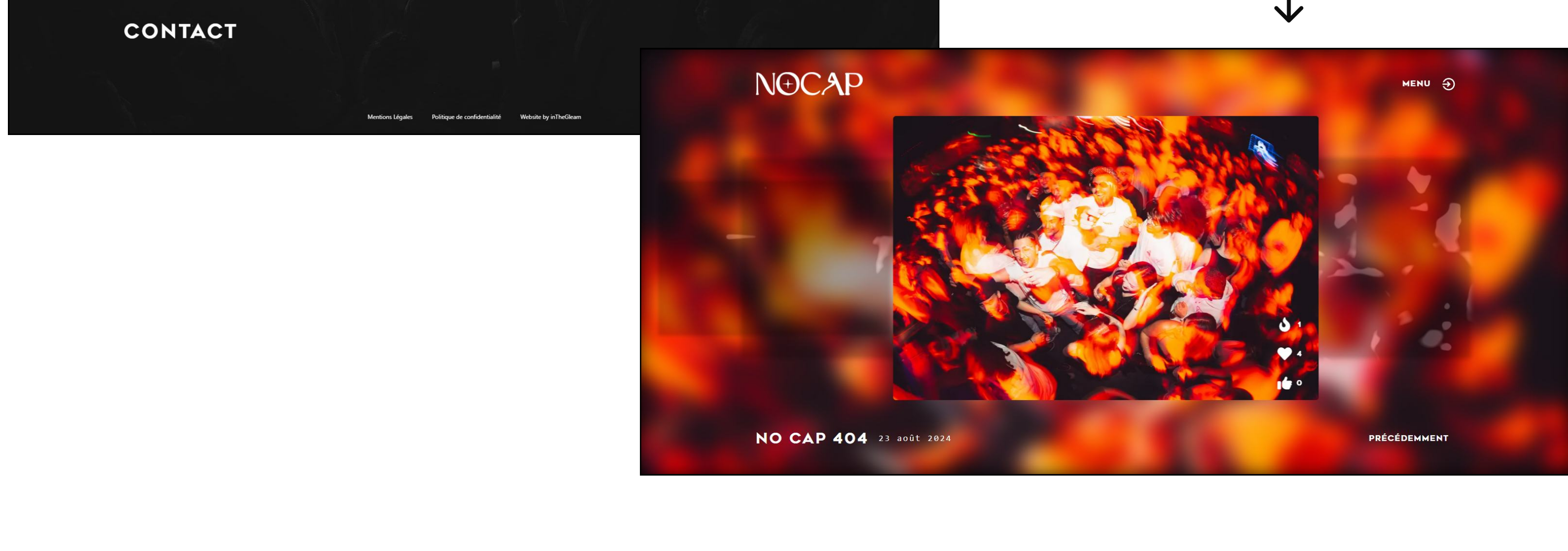
Sur la page d'accueil, l'utilisateur peut accéder à la dernière soirée, consulter les événements précédents, et naviguer vers les différentes sections du site.



## 2. LE MENU

Navigation : En cliquant sur le bouton "MENU" situé en haut à droite de l'interface, l'utilisateur peut afficher le menu de navigation pour accéder aux différentes sections du site.

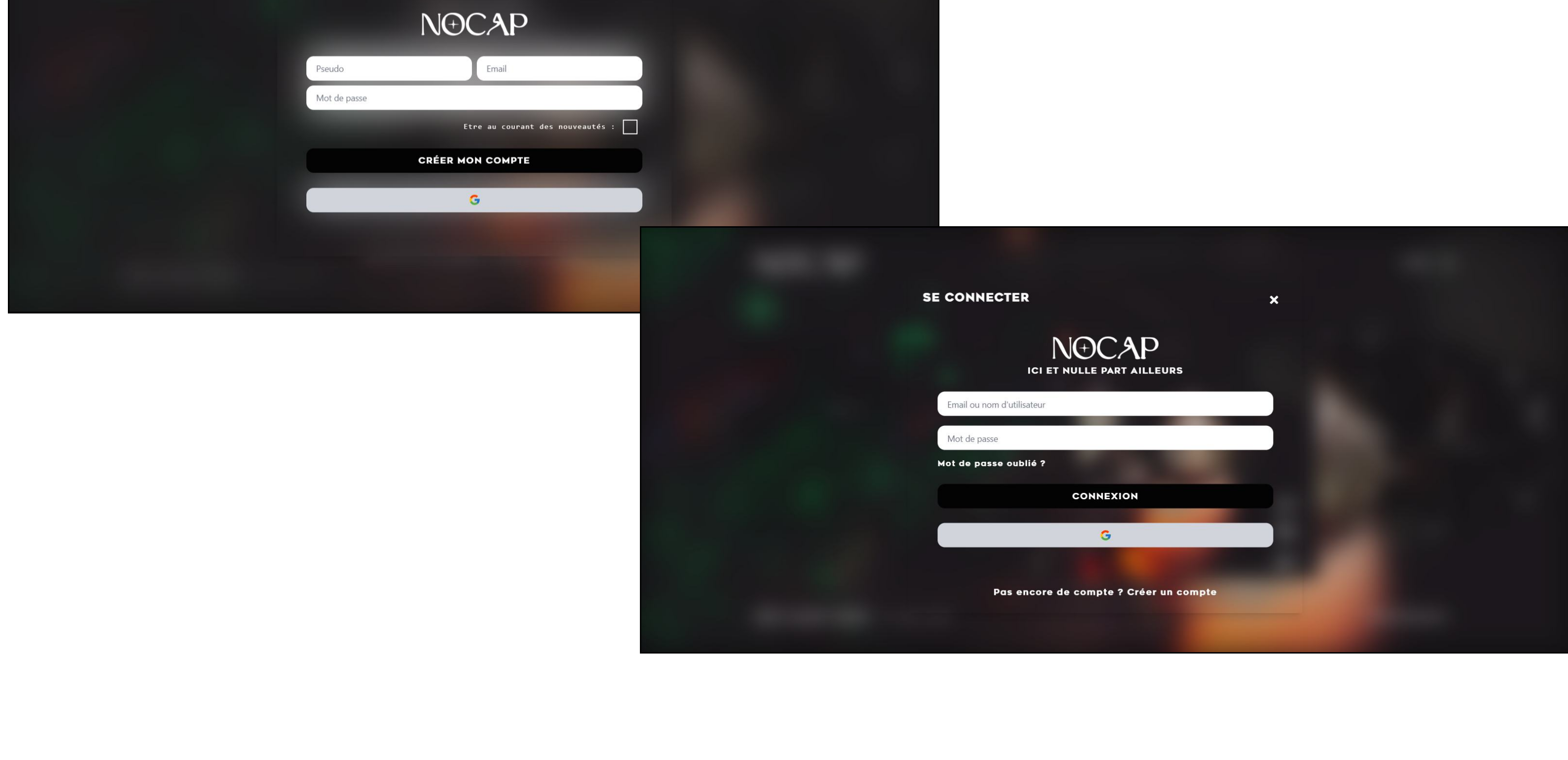
Note : Un clic sur le logo en haut à gauche de l'interface ramène l'utilisateur à la page d'accueil.



## 3. INSCRIPTION & CONNEXION

Interaction et Authentification : Pour réagir aux photos ou ajouter un commentaire, l'utilisateur doit s'inscrire et se connecter via les formulaires d'authentification.

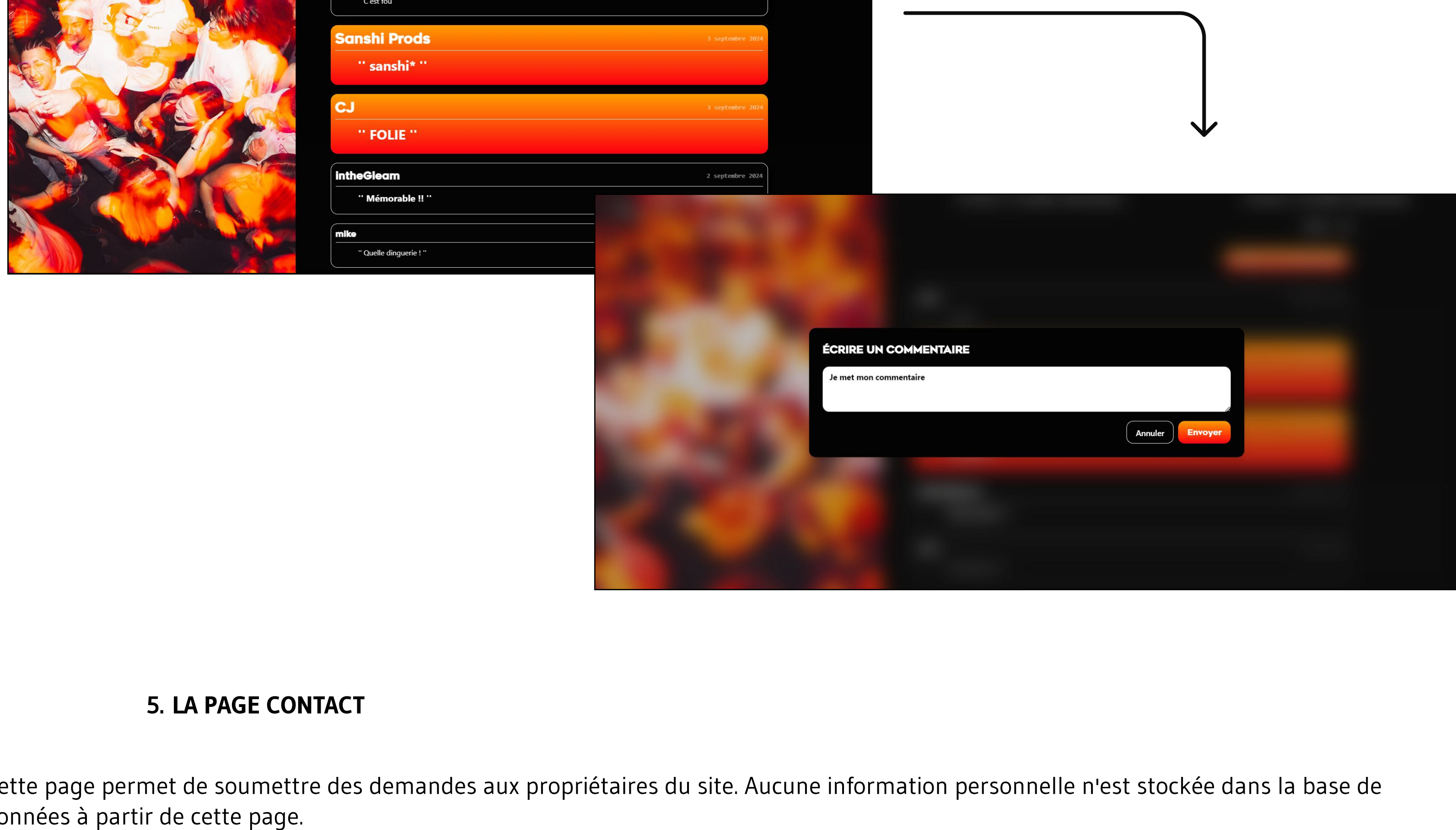
L'inscription nécessite une adresse e-mail, un mot de passe, un pseudonyme, et la validation de la newsletter. L'inscription peut également être réalisée via Google. Les informations fournies par les utilisateurs sont stockées dans une base de données sécurisée.



## 4. LA PAGE COMMENTAIRE

Gestion des Commentaires : Cette page présente les commentaires des utilisateurs et permet d'en ajouter un nouveau en cliquant sur le bouton "Écrire un commentaire".

Note : Les commentaires doivent être validés par l'administrateur du site avant d'être publiés. Une fois affiché, l'auteur du commentaire a la possibilité de le supprimer.

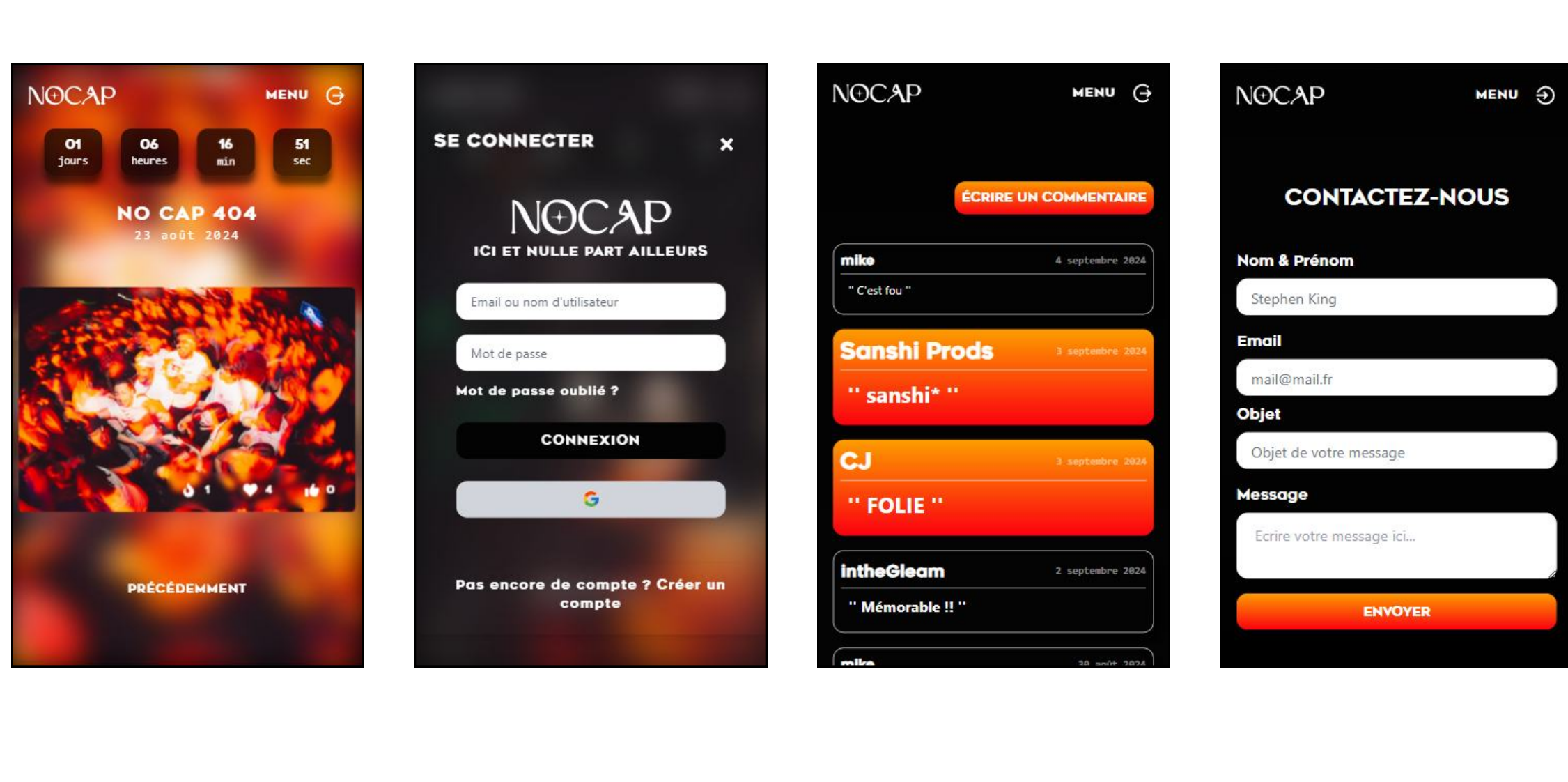


## 5. LA PAGE CONTACT

Cette page permet de soumettre des demandes aux propriétaires du site. Aucune information personnelle n'est stockée dans la base de données à partir de cette page.



## 6. RESPONSIVE



## 7. COMPTEUR PROCHAINE SOIREE

Ce compteur affiche le temps restant avant le début de la prochaine soirée. Il apparaît uniquement lors de la création de la soirée, tant que celle-ci ne contient pas encore de photos.

Lorsque la soirée commence, le compteur est remplacé par le message "C'est maintenant". Une fois la soirée terminée, le compteur et le message disparaissent.

# ADMINISTRATION

L'espace d'administration NoCap est sécurisé. Un seul compte e-mail autorisé permet d'accéder aux différentes pages, d'effectuer les actions nécessaires à la gestion du site e-commerce, ainsi que d'exercer les fonctions d'administrateur (rôle ADMIN).

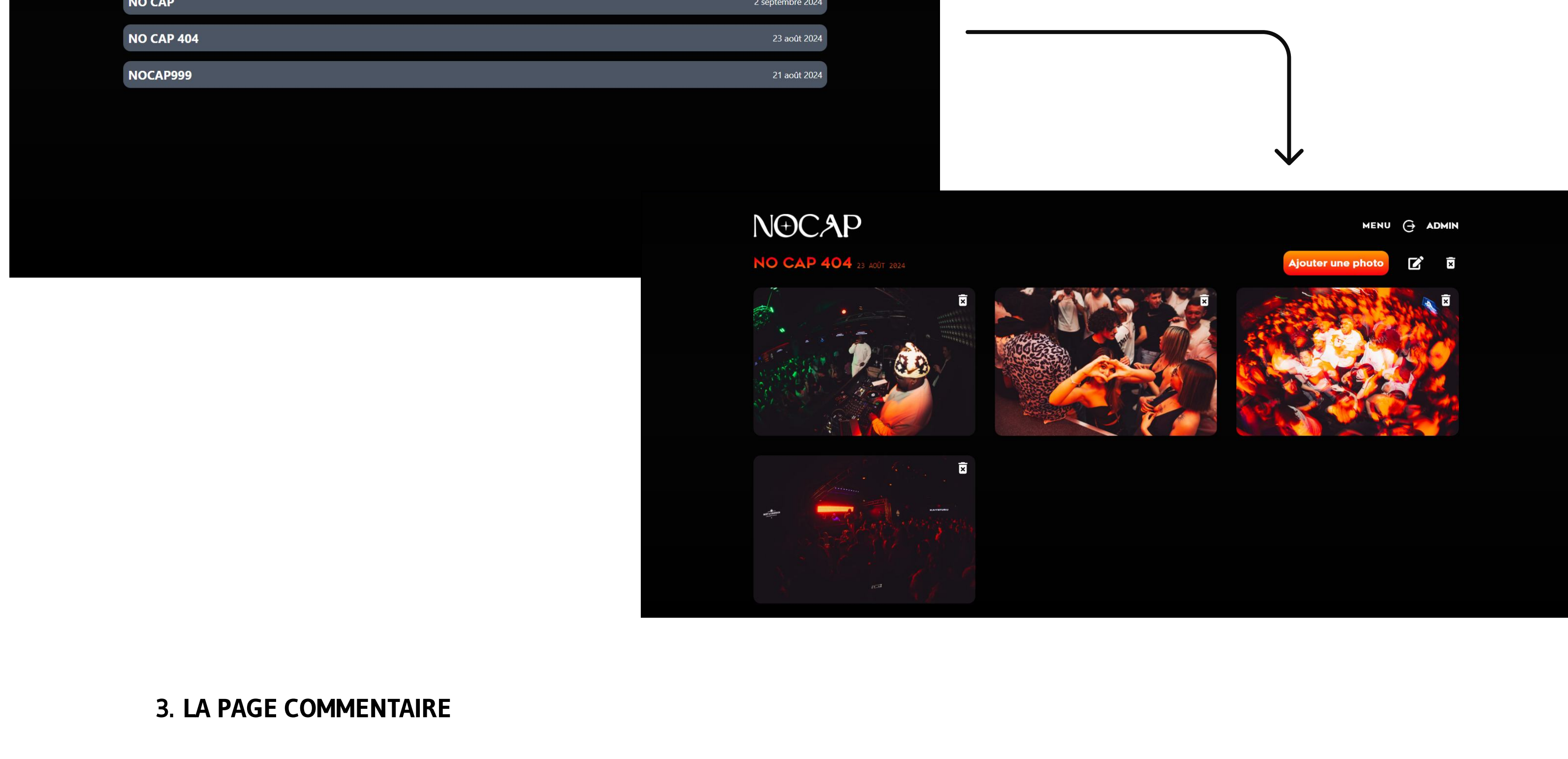
## 1. LA PAGE ADMIN

Gestion des différentes parties du site : soirées, commentaires et utilisateurs.



## 2. LA PAGE SOIREE

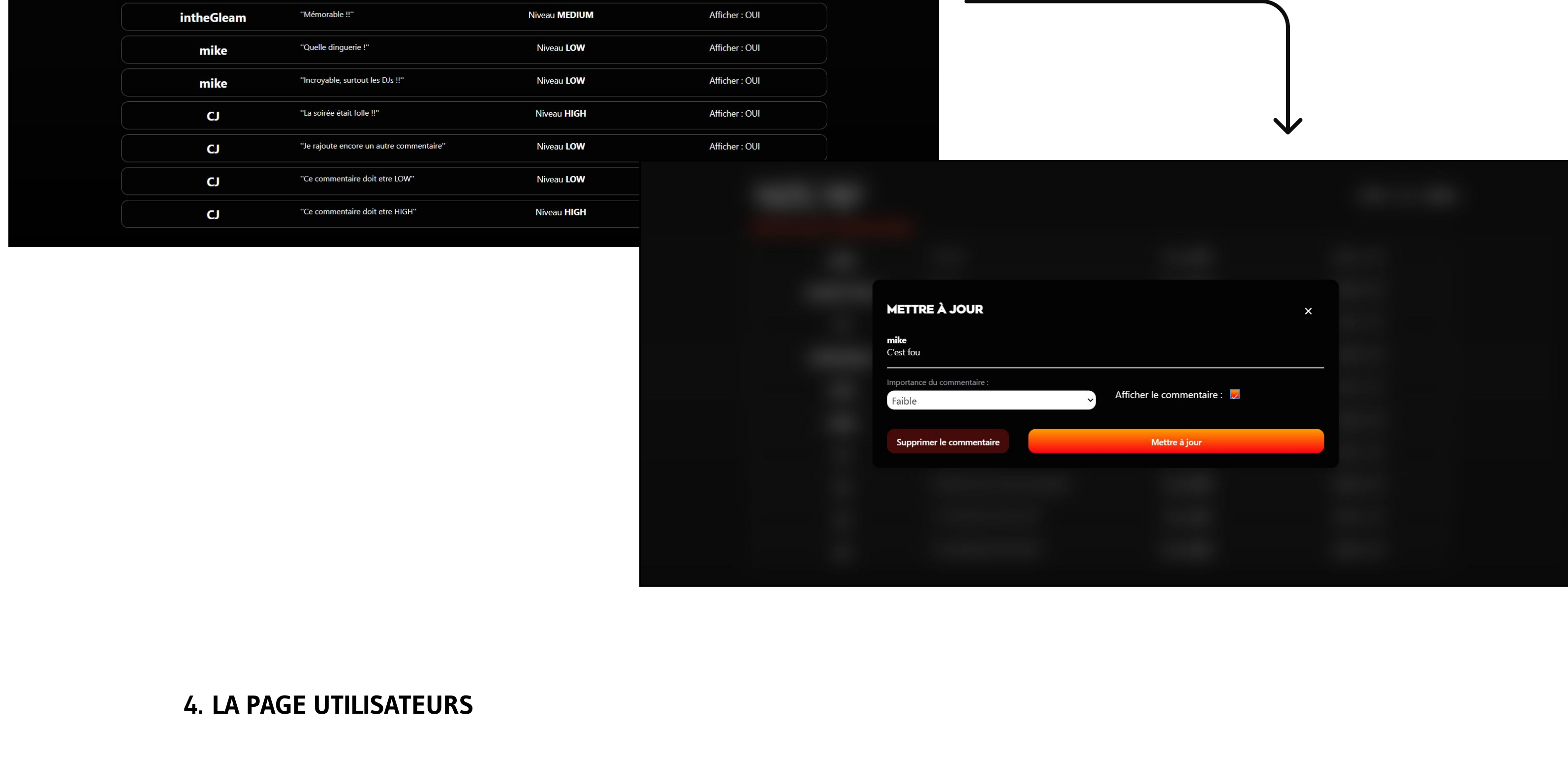
Cet espace permet de visualiser et de créer une soirée. En cliquant sur l'une des soirées, l'administrateur accède à la page détaillée de celle-ci, où il peut ajouter ou supprimer des photos, ainsi que modifier le nom ou les dates de la soirée.



## 3. LA PAGE COMMENTAIRE

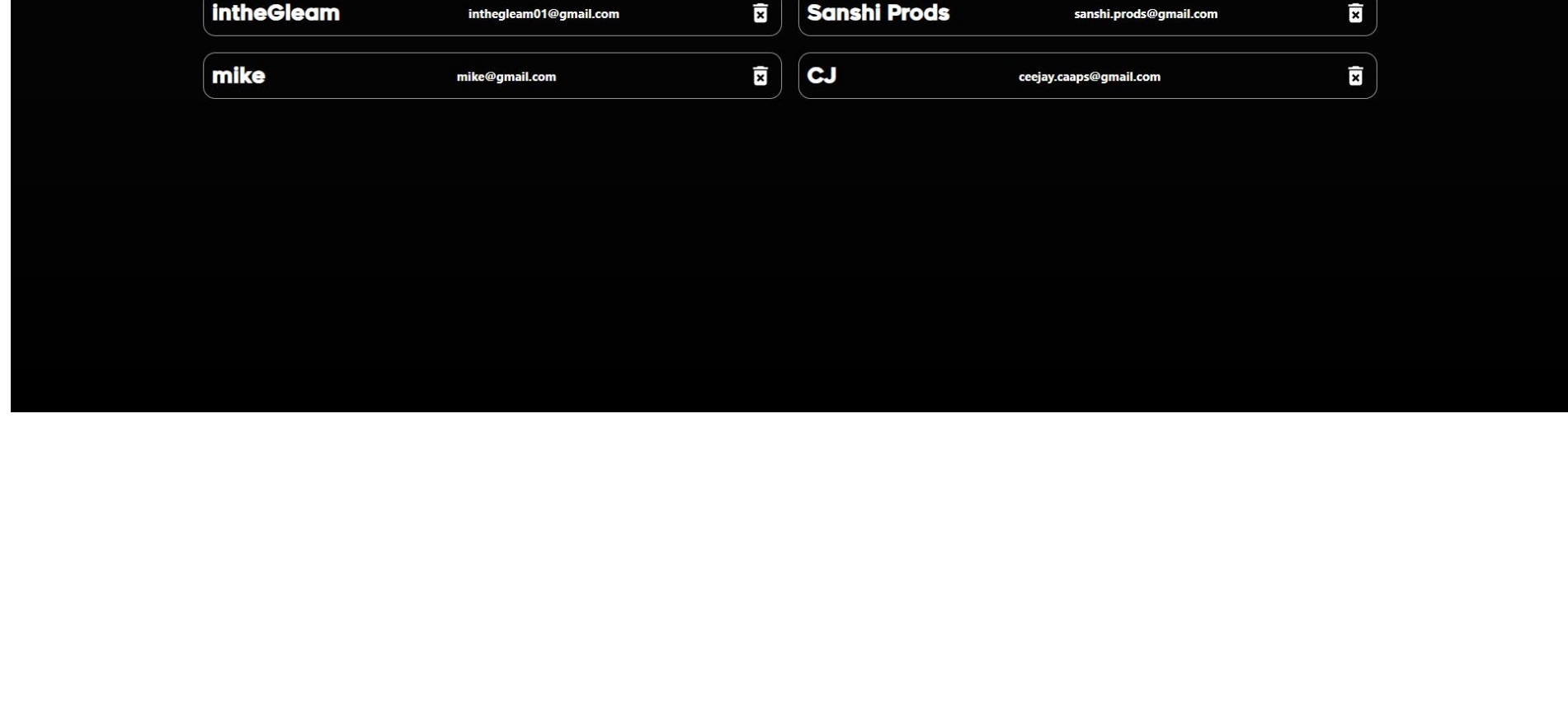
Cet espace permet de visualiser les commentaires partagés par les utilisateurs, ainsi que le pseudonyme de chaque auteur, leur niveau de visibilité, et leur statut de publication sur le site.

En cliquant sur un commentaire, le formulaire de modification s'ouvre, offrant la possibilité de changer son statut de publication, son niveau de visibilité, ou de le supprimer du site.



## 4. LA PAGE UTILISATEURS

Cet espace permet de visualiser les utilisateurs inscrits sur le site, avec accès à leur adresse e-mail et leur pseudonyme. L'administrateur a la possibilité de supprimer ces utilisateurs.



# ANNEXES

Compte créé pour la mise en service du site web :

- GitHub** (Stockage du code source): [orlinside.media@gmail.com](mailto:orlinside.media@gmail.com) | Nocap4Sparty!
- Neon.tech** (Base de données, version gratuite): [orlinside.media@gmail.com](mailto:orlinside.media@gmail.com)
- Google Console** (authentification Google): [orlinside.media@gmail.com](mailto:orlinside.media@gmail.com)
- Uploadthing** (Stockage des images, version gratuite): [orlinside.media@gmail.com](mailto:orlinside.media@gmail.com)
- Vercel** (Déploiement): avec le compte GitHub
- Compte Admin** : [orlinside.media@gmail.com](mailto:orlinside.media@gmail.com) | mikemike12
- Compresser les images** : <https://squosh.app/>

Le code source est stocké sur GitHub et le déploiement Vercel s'effectue grâce aux repositories.