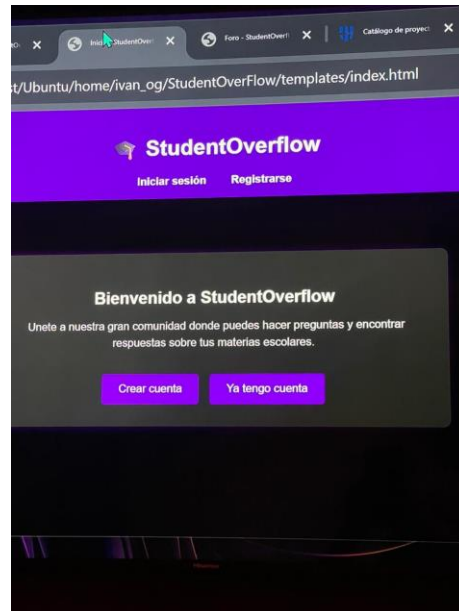
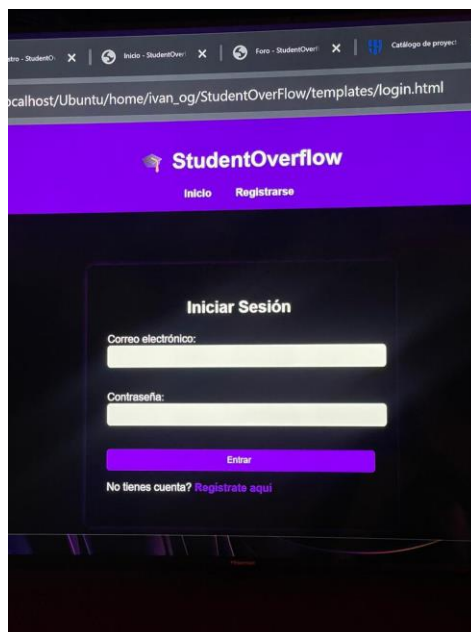


Prototipo de vistas – StudentOverFlow

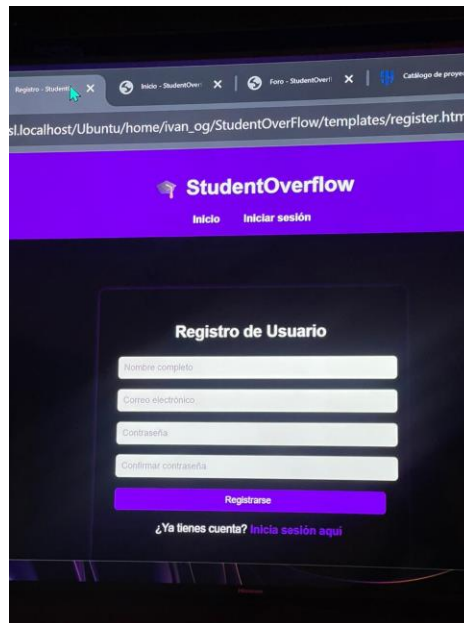
1. Pantalla de inicio



2. Pantalla de inicio de sesión

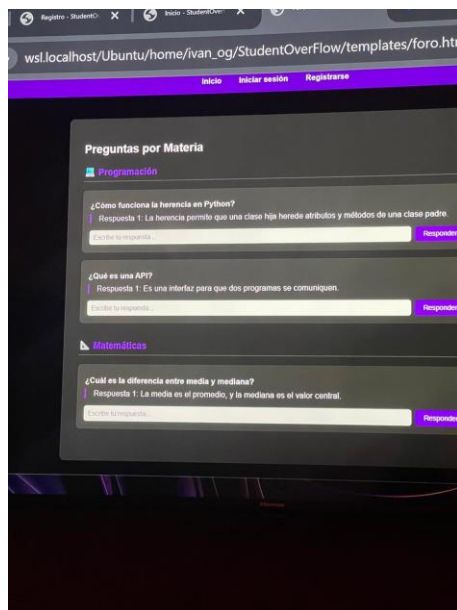


3.Pantalla de registro



The screenshot shows a web browser window with the URL `ws1.localhost/Ubuntu/home/ivan_og/StudentOverFlow/templates/register.html`. The page has a purple header with the "StudentOverflow" logo and navigation links for "Inicio" and "Iniciar sesión". The main content area is titled "Registro de Usuario" and contains a registration form with the following fields: "Nombre completo", "Correo electrónico", "Contraseña", and "Confirmar contraseña". A red "Registrarse" button is located below the form. At the bottom of the form, there is a link that says "¿Ya tienes cuenta? Inicia sesión aquí".

4.Pantalla del foro



The screenshot shows a web browser window with the URL `ws1.localhost/Ubuntu/home/ivan_og/StudentOverFlow/templates/foro.htm`. The page has a purple header with the "StudentOverflow" logo and navigation links for "Inicio", "Iniciar sesión", and "Registrarse". The main content area is titled "Preguntas por Materia" and lists questions under two categories: "Programación" and "Matemáticas".

Programación

- ¿Cómo funciona la herencia en Python?
Respuesta 1: La herencia permite que una clase hija herede atributos y métodos de una clase padre.
Exhibir la respuesta... [Responder](#)
- ¿Qué es una API?
Respuesta 1: Es una interfaz para que dos programas se comuniquen.
Exhibir la respuesta... [Responder](#)

Matemáticas

- ¿Cuál es la diferencia entre media y mediana?
Respuesta 1: La media es el promedio, y la mediana es el valor central.
Exhibir la respuesta... [Responder](#)