

Manual de Usuario Práctica #1

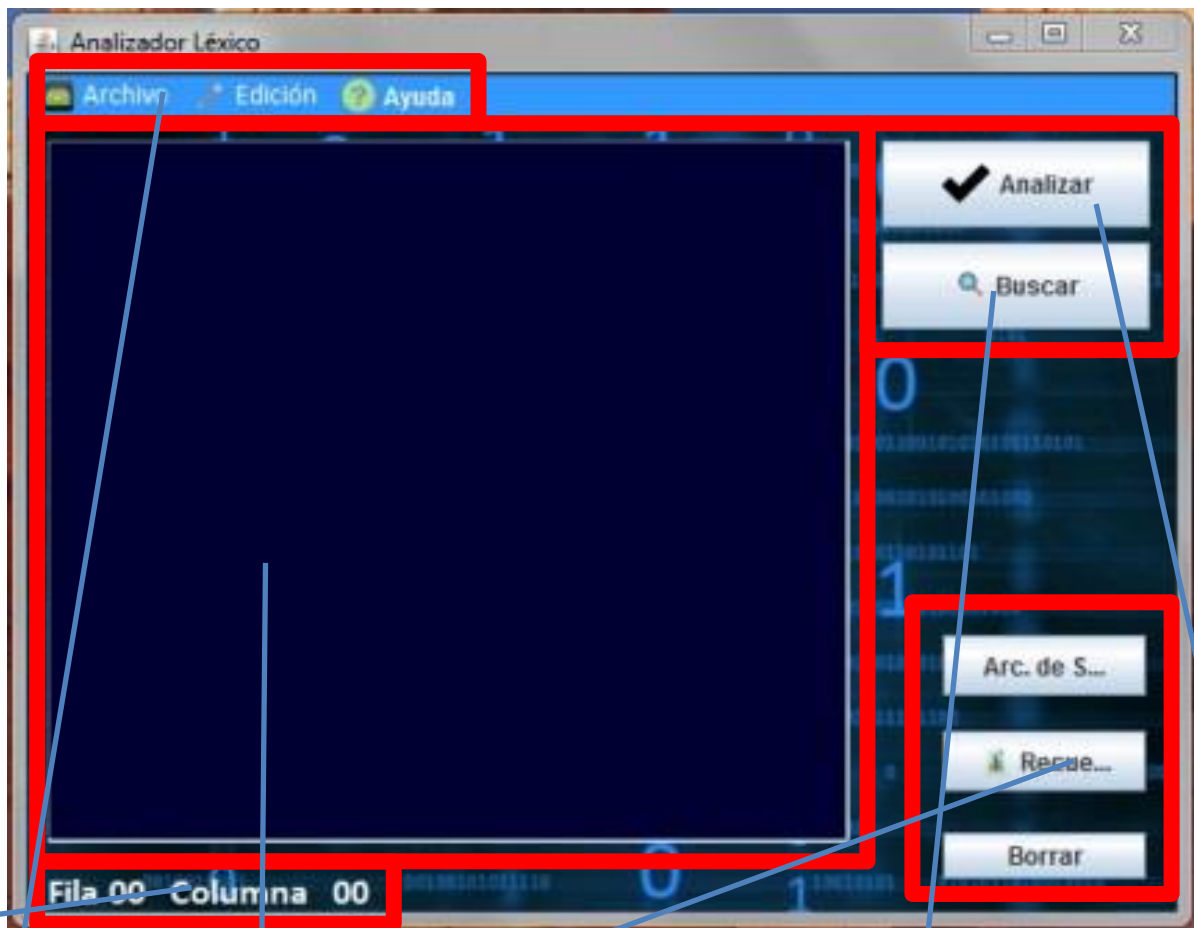


Lenguajes Formales de Programación Sección B+
Universidad San Carlos de Guatemala

Eduardo Javier Hevia Calderón

#2013-13898

- Ejecutando la ventana principal donde se hace la mayoría de procesos



Menú barra, nos da opciones de "archivo", "Edición" y "Ayuda"

Área donde se coloca el texto para analizar, leído de un .graficfp

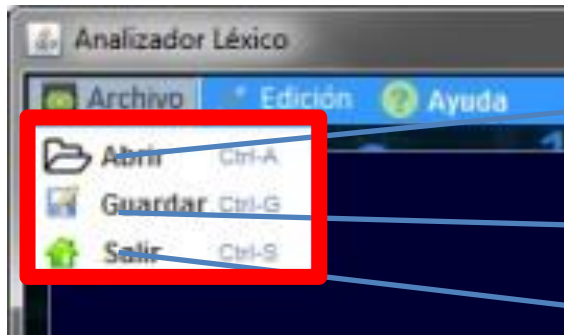
Nos muestra la Fila y Columna donde se encuentra el puntero.

Botón de "Arc. de Salida", nos crea el HTML, "Recuento" no sale cuantas palabras hay y cuantas existen iguales y "Borrar", limpia el área de texto.

Botón de "Buscar", busca y pinta las palabras a buscar en el área de texto.

Botón de "Analizar" que cuenta todo los tokens, espacios del texto.

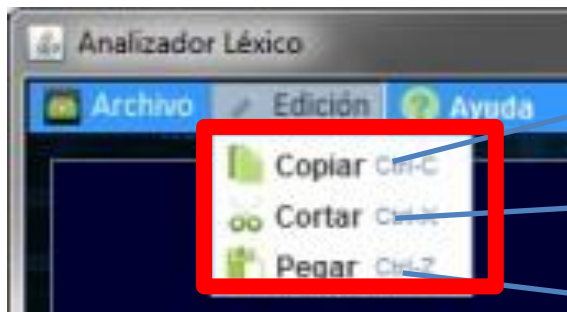
- Mostramos las demás opciones que están dentro de la barra de menú.



“Abrir” nos permite levantar el archivo a leer.

“Guardar” nos permite almacenar el archivo donde uno le parezca mejor.

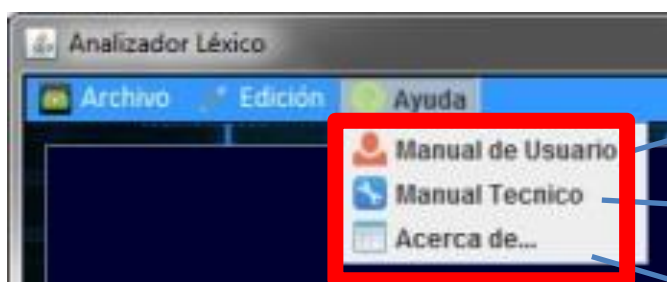
“Salir” sale del programa.



“Copiar” nos permite almacenar lo del texto a una variable.

“Cortar” nos permite cortar y almacenar el texto pero borra el área donde estaba

“Pegar” nos permite pegar donde queramos en un archivo.

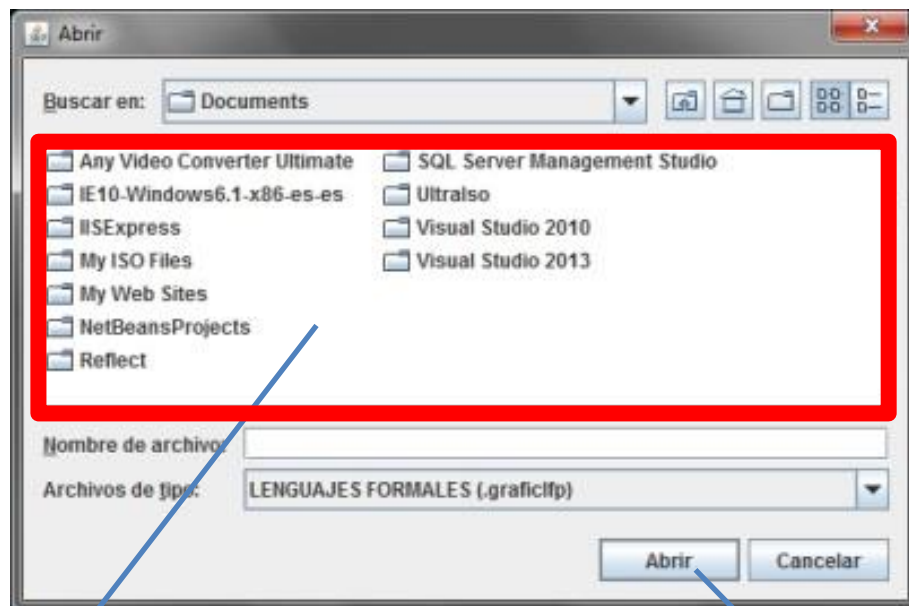


“Manual de Usuario”, nos desplegará el manual automáticamente.

“Manual Técnico” Nos desplegara el manual.

“Acerca de..” Nos despliega el creador, Carnet y versión del programa.

- Al darle clic en “Abrir” nos desplegará una ventana donde debemos seleccionar el Archivo”



“Explorador de Archivos”

“Abrir” despliega el archivo seleccionado.

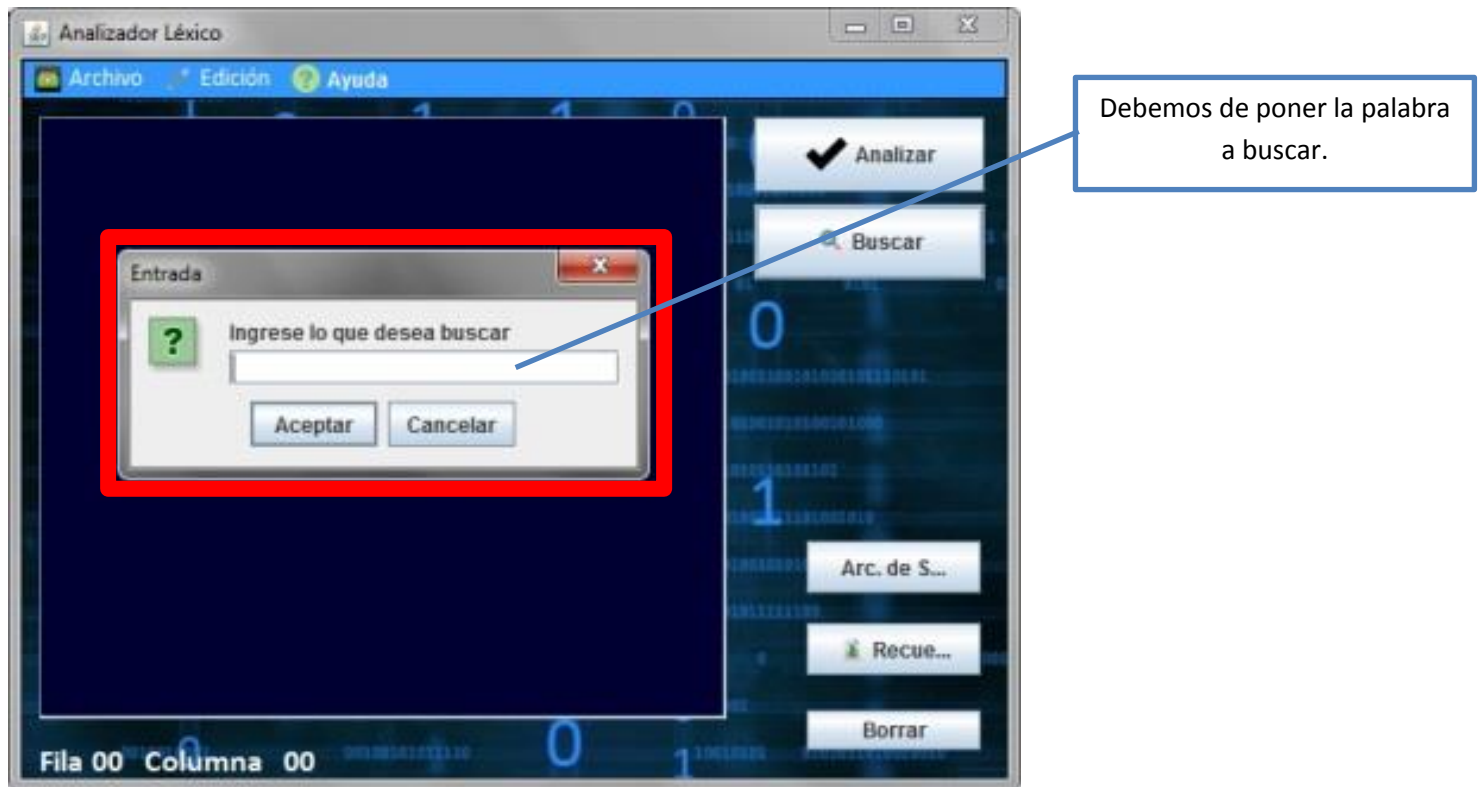
- Al darle Clic en “Recuento” nos aparecerá...



Nos aparecerán todos los tokens y número de veces que aparecen.

Clic “Mostrar” aparecerá todo lo registrado antes.

- Al darle clic en “Buscar” nos aparecerá una ventana.



- Al darle clic en “Archivo de Salida”, deberá generar un archivo HTML.

LISTADO DE TOKEN'S

NO.	TOKEN	DESCRIPCIÓN	LEXEMA	FILA	COLUMNA
1		Espacio			
2	hola	Otros			
3	bla	Otros			
4	bla	Otros			
5	que	Otros			
6	tal	Otros			
7	que	Otros			
8	bebe	Otros			
9	hola	Otros			
10	*	Operacional			
11	/	Operacional			
12	ji	Otros			
13	ji	Otros			
14	ji	Otros			
15	ji	Otros			
16	ji	Otros			

Aparecerán todos los tokens realizados y leídos..