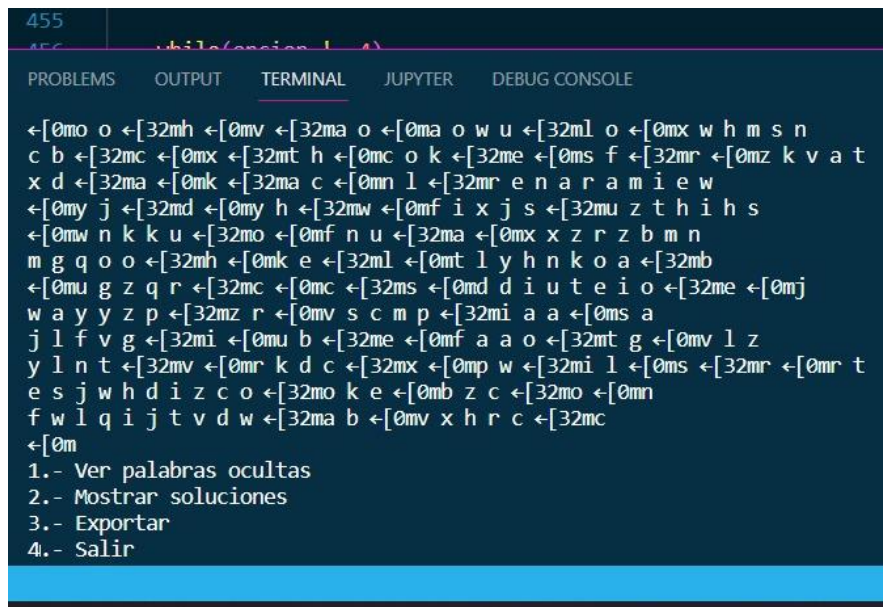


En caso de que el programa no muestre las soluciones correctamente (como la foto)

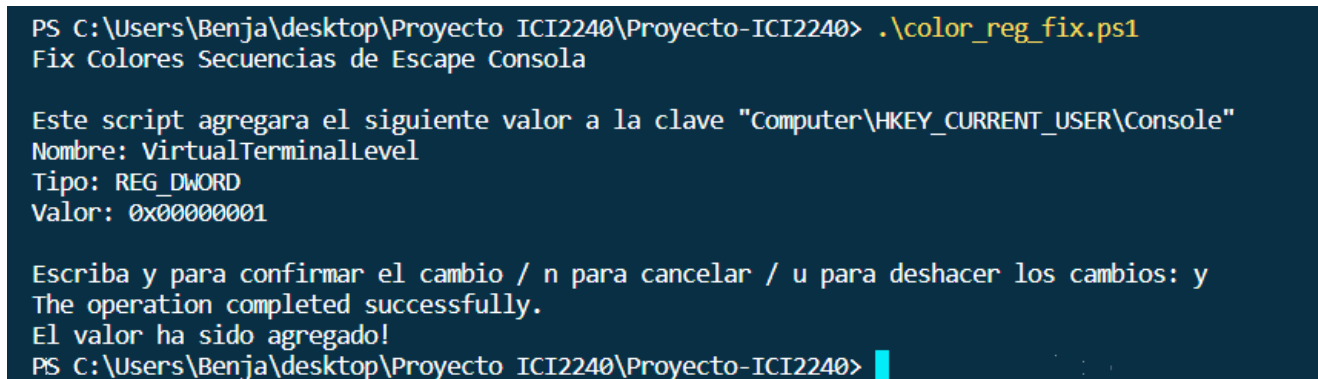


```
455  
456  
PROBLEMS OUTPUT TERMINAL JUPYTER DEBUG CONSOLE  
←[0mo o ←[32mh ←[0mv ←[32ma o ←[0ma o w u ←[32ml o ←[0mx w h m s n  
c b ←[32mc ←[0mx ←[32mt h ←[0mc o k ←[32me ←[0ms f ←[32mr ←[0mz k v a t  
x d ←[32ma ←[0mk ←[32ma c ←[0mn l ←[32mr e n a r a m i e w  
←[0my j ←[32md ←[0my h ←[32mw ←[0mf i x j s ←[32mu z t h i h s  
←[0mw n k k u ←[32mo ←[0mf n u ←[32ma ←[0mx x z r z b m n  
m g q o o ←[32mh ←[0mk e ←[32ml ←[0mt l y h n k o a ←[32mb  
←[0mu g z q r ←[32mc ←[0mc ←[32ms ←[0md d i u t e i o ←[32me ←[0mj  
w a y y z p ←[32mz r ←[0mv s c m p ←[32mi a a ←[0ms a  
j l f v g ←[32mi ←[0mu b ←[32me ←[0mf a a o ←[32mt g ←[0mv l z  
y l n t ←[32mv ←[0mr k d c ←[32mx ←[0mp w ←[32mi l ←[0ms ←[32mr ←[0mr t  
e s j w h d i z c o ←[32mo k e ←[0mb z c ←[32mo ←[0mn  
f w l q i j t v d w ←[32ma b ←[0mv x h r c ←[32mc  
←[0m  
1.- Ver palabras ocultas  
2.- Mostrar soluciones  
3.- Exportar  
4.- Salir
```

Se debe modificar un valor del registro dentro de la clave “HKEY_CURRENT_USER\Console”, específicamente el valor VirtualTerminalLevel, para esto se puede usar el script que incluimos nosotros: **color_reg_fix.ps1**

Advertencia: para ejecutar este script se debe tener **habilitada la política de ejecución de scripts de PowerShell**: [ver esta guía para más información](#).

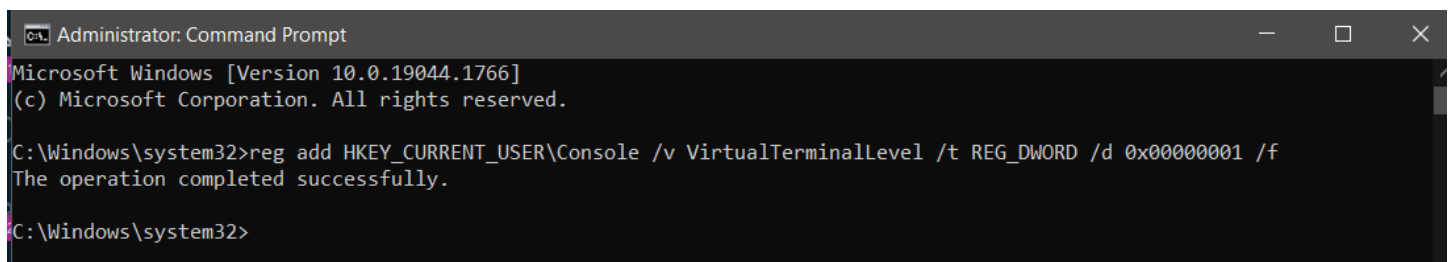
Para ejecutar el script se debe abrir una terminal de PowerShell como **administrador** en el directorio del proyecto y ejecutar el comando **.\color_reg_fix.ps1**



```
PS C:\Users\Benja\Desktop\Proyecto ICI2240\Proyecto-ICI2240> .\color_reg_fix.ps1  
Fix Colores Secuencias de Escape Consola  
  
Este script agregara el siguiente valor a la clave "Computer\HKEY_CURRENT_USER\Console"  
Nombre: VirtualTerminalLevel  
Tipo: REG_DWORD  
Valor: 0x00000001  
  
Escriba y para confirmar el cambio / n para cancelar / u para deshacer los cambios: y  
The operation completed successfully.  
El valor ha sido agregado!  
PS C:\Users\Benja\Desktop\Proyecto ICI2240\Proyecto-ICI2240>
```

Otra forma de solucionar este problema es ejecutar el siguiente comando desde cmd en modo administrador:

reg add HKEY_CURRENT_USER\Console /v VirtualTerminalLevel /t REG_DWORD /d 0x00000001 /f



```
Administrator: Command Prompt  
Microsoft Windows [Version 10.0.19044.1766]  
(c) Microsoft Corporation. All rights reserved.  
  
C:\Windows\system32>reg add HKEY_CURRENT_USER\Console /v VirtualTerminalLevel /t REG_DWORD /d 0x00000001 /f  
The operation completed successfully.  
  
C:\Windows\system32>
```

NOTA: Puede ser necesario reiniciar el PC para ver los cambios.

Aunque no debería, en caso de presentar errores o problemas el sistema operativo luego de hacer este cambio se puede revertir usando el script ingresando la opción 'u':

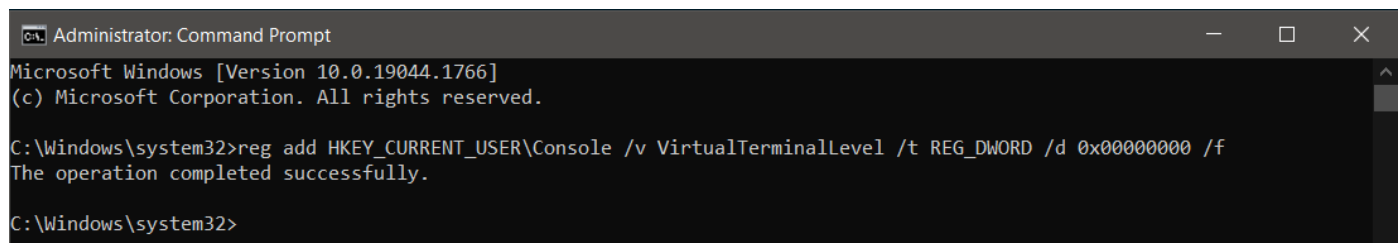
```
PS C:\Users\Benja\desktop\Proyecto ICI2240\Proyecto-ICI2240> .\color_reg_fix.ps1
Fix Colores Secuencias de Escape Consola

Este script agregara el siguiente valor a la clave "\HKEY_CURRENT_USER\Console"
Nombre: VirtualTerminalLevel
Tipo: REG_DWORD
Valor: 0x00000001

Escriba y para confirmar el cambio | n para cancelar | u para deshacer los cambios: u
The operation completed successfully.
El valor ha sido eliminado!
PS C:\Users\Benja\desktop\Proyecto ICI2240\Proyecto-ICI2240> █
```

Otra forma de revertir los cambios es ejecutar el siguiente comando desde cmd en **modo administrador**:

reg add HKEY_CURRENT_USER\Console /v VirtualTerminalLevel /t REG_DWORD /d 0x00000000 /f



```
Administrator: Command Prompt
Microsoft Windows [Version 10.0.19044.1766]
(c) Microsoft Corporation. All rights reserved.

C:\Windows\system32>reg add HKEY_CURRENT_USER\Console /v VirtualTerminalLevel /t REG_DWORD /d 0x00000000 /f
The operation completed successfully.

C:\Windows\system32>
```