



Brand Guidelines

oojo

Corporate Identity 2020

TABLE DES MATIERES



1.0 NOTRE IDENTITE VISUELLE

1.1 Spécification du logo et son bon usage

1.2 Couleurs

1.3 Typographie

1.4 Frise facultative

2.0 EXEMPLE D'APPLICATION DE L'IDENTITÉ VISUELLE



INTRODUCTION

Ce document constitue un cahier de normes graphique qui contient les règles fondamentales d'utilisation des signes distincts de OOJO.

Le but de cette charte graphique est de conserver une cohérence dans les réalisations de divers supports de communication.



1.0

NOTRE IDENTITE VISUELLE

1.1

SPECIFICATION DU LOGO ET SON BON USAGE

Le nom de la structure constitue le logo.
Le caractère utilisé pour le logo est du Century Gothic.
La « O » avec le point en dessous est absent pour ce type de caractère, donc on y a ajouté le point.
La traduction littérale renvoie à « l'employabilité ».

$$O + OjO + . = \infty j \underset{\cdot}{O}$$


$$O + OjO + . = \infty j \underset{\cdot}{O}$$




1.2

COULEURS DU LOGO


Présentation détaillée des couleurs à utiliser sur les supports de communication l'Etablissement OOO.




C65 M0 J15 N0
R 55 V 193 B 215
HEX: 37C1D7



C89 M51 J35 N11
R 24 V 104 B 130
HEX: #186882



C18 M9 J11 N0
R 207 V 216 B 218
HEX: #CFD8DA



C92 M73 J54 N65
R 2 V 32 B 48
HEX: #022030

1.3

TYPOGRAPHIE

Les polices d'écritures principales de OOJØ sont:

- 1. Lato
- 2. Montserrat

Lato & Montserrat sont des polices libres de droit disponible sur <https://dafontfree.com> avec diverses variantes.

Ces deux polices sont choisies à cause de leur clarté et leur caractère neutre et amical.

Lato

ABCDEFGHIJKLMNOPQRSTUVWXYZ
abcdefghijklmnopqrstuvwxyz
1234567890 , ? !

Montserrat

ABCDEFGHIJKLMNOPQRSTUVWXYZ
WXYZ
abcdefghijklmnopqrstuvwxyz
1234567890 , ? !

Titre (Entête)

Lato

Sous titre

Montserrat

Corps

Lato

Deuxième sous titre

Montserrat

Nombres

Lato

OOJØ EST LÀ

oojØ est là

oojØ est là oojØ est là oojØ est là oojØ est là oojØ est là


oojØ est là oojØ est là oojØ est là oojØ est là oojØ est là

oojØ est là oojØ est là oojØ est là oojØ est là oojØ est là

oojØ est là oojØ est là oojØ est là oojØ est là oojØ est là

oojØ est là

1234567890



1.4

FRISE FACULTATIVE

Cette frise peut être utilisée sur les supports de communication et est facultative, Aucune obligation en terme de positionnement. Il faut juste veiller à ce qu'elle ne soit pas trop visible et ne cache pas les écritures ou images sur le support de communication.





2.0

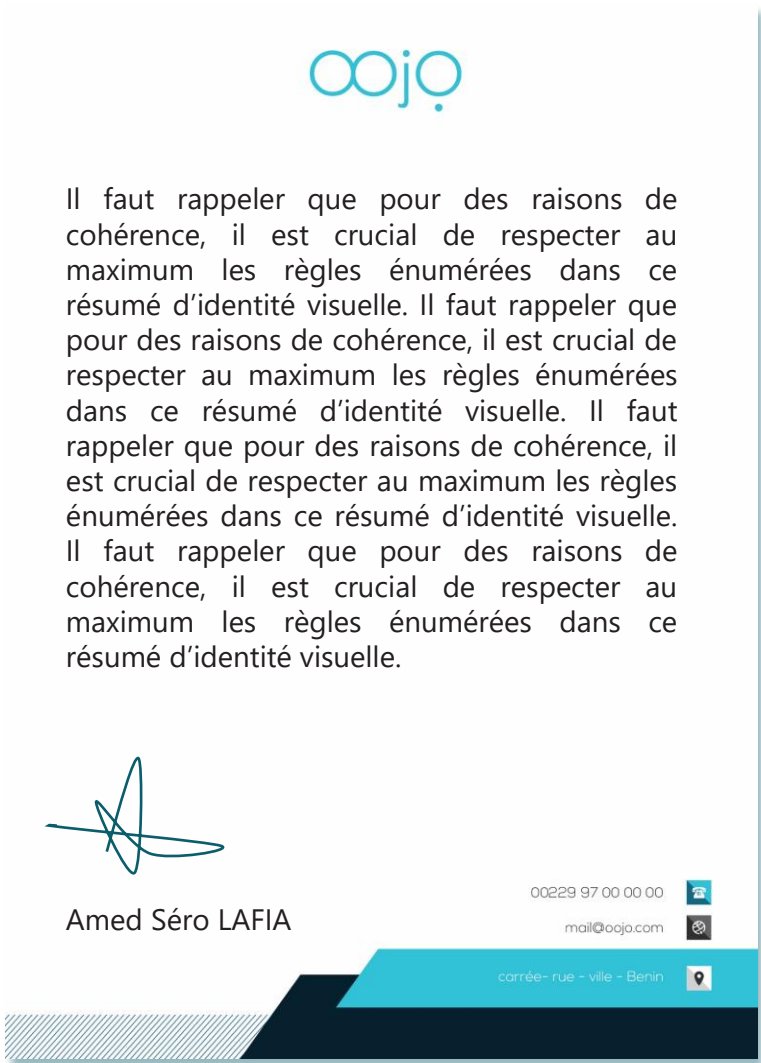
**EXEMPLE D'APPLICATION DE
L'IDENTITÉ VISUELLE**

Il faut rappeler que pour des raisons de cohérence, il est crucial de respecter au maximum les règles énumérées dans ce résumé d'identité visuelle.

Carte de Visite



Entête



Il faut rappeler que pour des raisons de cohérence, il est crucial de respecter au maximum les règles énumérées dans ce résumé d'identité visuelle.

