

A dark blue vertical bar on the left side of the page. A blue arrow points to the right from the bar, containing the date.

10-3-2025

# Guía de Estilo

Incidencias Informáticas

Several thin, curved lines in dark blue and light grey originate from the bottom left corner and curve upwards and to the right.

Oscar Garcia Sanchez  
IES RUIZ GIJÓN

## Contenido

---

1. Color .....	2
2. Tipografía .....	3
3. Imágenes y logos .....	4
4. Iconografía .....	6
5. Estructura.....	7
6. Librería de componentes.....	13

# 1. Color

---

## Color y su uso tipográfico

### Los colores principales de la web

<b>Azul</b> #154c79	<b>Blanco</b> #ffffff	<b>Gris</b> #b5b5b5
<ul style="list-style-type: none"><li>• R: 21</li><li>• G: 76</li><li>• B: 121</li></ul>	<ul style="list-style-type: none"><li>• R: 255</li><li>• G: 255</li><li>• B: 255</li></ul>	<ul style="list-style-type: none"><li>• R: 181</li><li>• G: 181</li><li>• B: 181</li></ul>

Esta es la relación de colores principales de la web, identificándolos con su nombre, valor hexadecimal y sus valores RGB.

El color utilizado para los textos de la web será el negro, excepto en casos puntuales como en diferentes enlaces, textos de la cabecera o footer, etc. Donde usaremos para mayor legibilidad el color blanco

### Colores secundarios de la web

<b>Sea Green</b> #2b734c	<b>Casablanca</b> #fab443	<b>Red Berry</b> #8e0303
<ul style="list-style-type: none"><li>• R: 43</li><li>• G: 115</li><li>• B: 76</li></ul>	<ul style="list-style-type: none"><li>• R: 250</li><li>• G: 180</li><li>• B: 67</li></ul>	<ul style="list-style-type: none"><li>• R: 142</li><li>• G: 3</li><li>• B: 3</li></ul>

Estos colores estarán destinados a su uso en botones, titular de la cabecera de la web o cabecera de las tablas, pero en ninguna circunstancia serán usados en texto.

## 2. Tipografía

---

El tipo de letra principal utilizada será Montserrat y su tamaño variará en función del texto y finalidad que tenga.

### 2.1 Titulares

#### Titular H1

Será el texto con mayor tamaño de la web ya que su finalidad será la de dar nombre al titular de la cabecera de cada página. Se le destinará un tamaño de 2.5 rem (40px)



Incidencias Informáticas



```
1 h1 {  
2   font-size: 2.5rem;  
3 }
```

#### Titular H2

Es el titular utilizado como título en el contenido de las diferentes secciones de la web.



```
1 h2 {  
2   font-size: 2.3rem;  
3 }
```

#### Titular H3

Lo utilizaremos como titular de los contenidos dentro de cada sección en cada página de la web. Se le destinarán 1.8 rem (28.8px).

Lista de Incidencias



```
1 h3 {  
2   font-size: 1.8rem;  
3 }
```

## 2.2 Contenido tipo texto



Se utilizará de forma generalizada el tipo Montserrat debido a que es un tipo de letra adecuada para una buena legibilidad en textos en pantalla con un tamaño de 1rem (16px). El interlineado del texto será de 1.5.

En las tablas igualmente mantendremos las características del texto con un tamaño 1rem (16px), color negro (#212121) excepto en los datos/textos de la cabecera y footer de cada página, que usaremos un color blanco (#FFFFFF). Además, el color de fondo de las celdas será color blanco (#FFFFFF) para las pares y gris (#b5b5b5) para las impares. Para el contorno de la tabla usara el color gris (#b5b5b5).

## 3. Imágenes y logos

El formato elegido para el uso de imágenes y logos será el jpg/png. Aunque habrá imágenes como las del carousel que se encontraran alojadas en repositorios web como cloudinary.


**Carousel** → Ocupara el 100% del ancho y 600px de alto



**Imagen de cada incidencia** (1 por incidencia en cada tabla) → 100x100p



**Imagen de descripción de la incidencia** (Modal de cada incidencia) → 500x500px



**Logo header** → Logos en la cabecera de cada página 180x180px (Color blanco)



**Logos formularios** →



**Iframe Google maps** → Ocupara el 100% del ancho y 250px de alto

## 4. Iconografía

---

Iconos utilizados en el footer como enlaces a redes sociales y otras plataformas.



## 5. Estructura

---

Realizada con Figma:

- Estructura

<https://www.figma.com/design/OfMrxq5HDuXmOPiTxvU6Go/ProyectoDiwIncidenciasInformaticas?node-id=0-1&m=dev&t=SPwgSbjBwoCegnsA-1>

- Prototipo

<https://www.figma.com/proto/OfMrxq5HDuXmOPiTxvU6Go/ProyectoDiwIncidenciasInformaticas?node-id=2001-24&t=hflte6JrBra3cILF-1&starting-point-node-id=2001%3A24>





A login form UI mockup centered on a light gray background. The form is a dark gray rounded rectangle containing a blue title bar, two white input fields, a toggle switch, and a blue submit button.

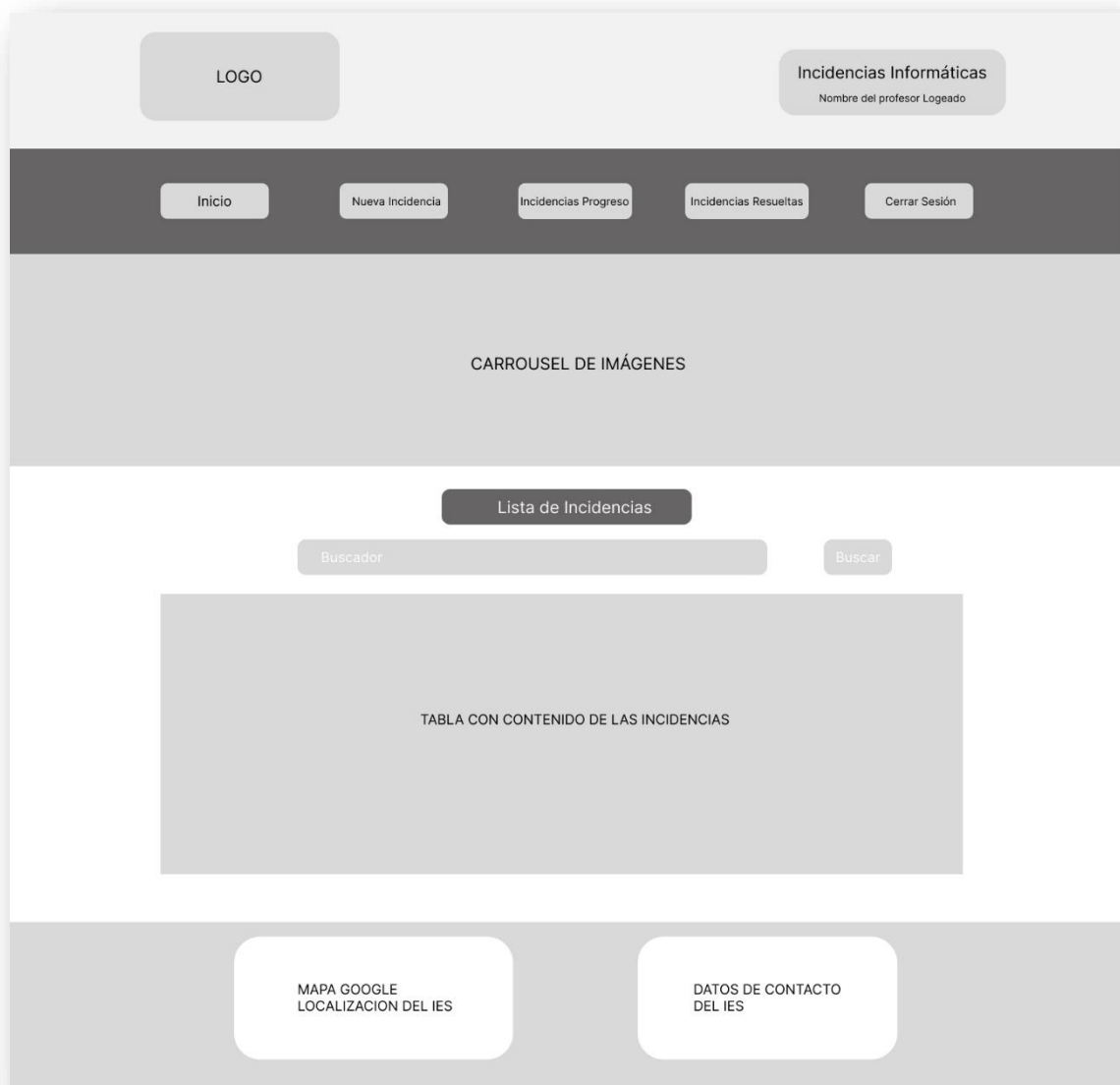
TITULAR DEL LOG IN

Email

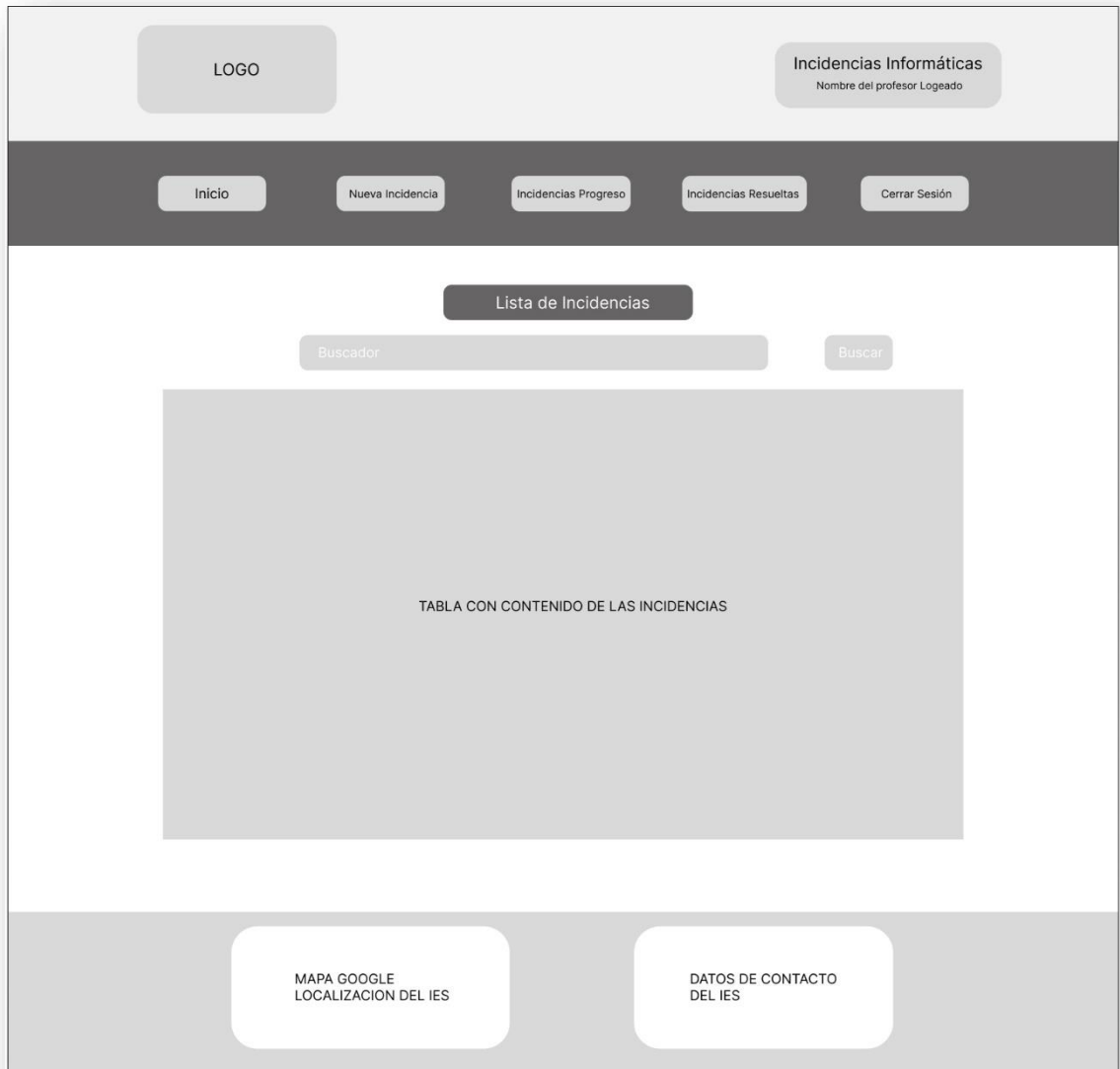
Password

☐ Recordar

Enviar







## FORMULARIO DE INCIDENCIAS

LOGO

Nombre

Apellidos

Aula

Fecha

Hora

Asignatura

Título de la incidencia

DESCRIPCION DE LA INCIDENCIA

Archivo

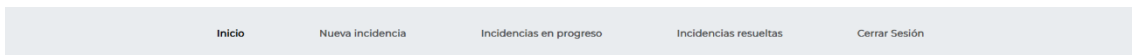
Enviar

## 6. Librería de componentes

### Header



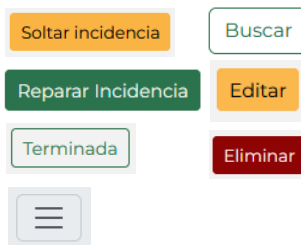
### Barra de navegación



### Card Modal



### Botones



### Mapa de Ubicación



### RRSS



### Buscador

