

iOS 魔法上网粗略教程

首先，大陆区 APP Store 没有任何魔法上网软件，需要使用外区的 Apple ID，推荐使用美区 Apple ID

一. 获取美区 Apple ID 的方式有两种

1. 自己到 Apple 美国官网注册页 <https://appleid.apple.com/account> 注册

使用该种方法注册时，不建议使用 QQ 邮箱、163 邮箱等大陆邮箱作为登陆账号。若没有 gmail、firefox、outlook 等海外邮箱，建议创建一个新 icloud 邮箱账户

注册成功后，需要在 iPhone / iPad / Mac 等设备的“设置”里登录一下美区 Apple ID，未在 Apple 设备登录过的新 Apple ID 不能在 App Store 直接登录。登录一次后，即可在“设置”里退出美区 Apple ID，换上自己常用的大陆的 Apple ID，并在 App Store 里登录美区 Apple ID

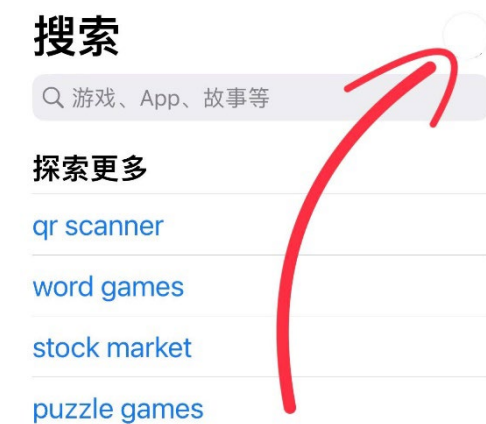
添加美区支付方式

(1) .添加 visa、Mastercard、美国运通、美区 Paypal、美区 Apple 礼品卡

稳妥的方法是添加非银联银行卡或美区 Paypal，这样可以长期使用。苹果风控严重，不建议长期使用 Apple 礼品卡且一直不使用银行卡 Paypal 等支付方式

美区 Apple 礼品卡可在官网购买，也需要美区支付方式。简单的方式是通过某宝购买，但不保证 100% 稳定

在“设置”和 App Store 都是大陆 Apple ID 的情况下，打开 App Store，点击右上角头像



滑到最下面，点击“退出登录”



再滑到最上面，登录美区 Apple ID

(2). 注册成功后，加入有美区支付方式的美区 Apple 家庭，若朋友没有，可以微信搜索“奈飞小铺”、“奈飞小镇”、“奈飞 Pro”等公众号加入美区家庭，此种方式一般共享 iCloud 空间、美区 AppleMusic、AppleTV、Arcade、Fitness+ 等，不保证家庭内有人已购买 Shadowrocket、Quantumult X、Loon 等软件

2.到某宝购买已购买 Shadowrocket、Quantumult X 等软件的美区 Apple ID

该种方式适用于没有美区支付方式、没有海外邮箱且不想折腾的小白用户，参照以上在 App Store 换号的方法登录。但安全性相对较低，不保证软件可以长期更新。
优点是便宜且少折腾

二．魔法上网的方式

1.名称中含有“VPN”的 APP

不首先推荐该种方式，但小白刚入门可以使用该种方式魔法上网后再探索其他方式魔法上网

极为不推荐使用“老王 VPN”、“坚果 VPN”、“云帆 VPN”等国产 VPN App！

2.使用 Shadowrocket、Quantumult X、Loon 等代理软件

该种方式需要购买或自建节点或“机场”，可到 <https://www.duyaoss.com> 查看各机场的参考测速和参考价格

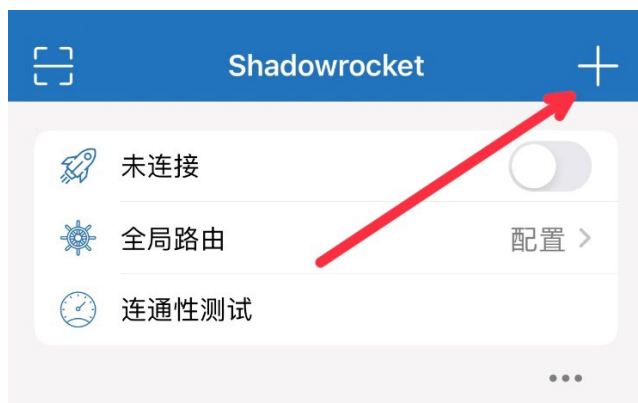
自建节点需要一定的 IT 技术基础，节点也不如专业机场 BCP、IEPL 等专线节点延时低、网速快

三．代理 APP 的使用

1.Shadowrocket

\$2.99 的价格相对便宜，适合小白入门。

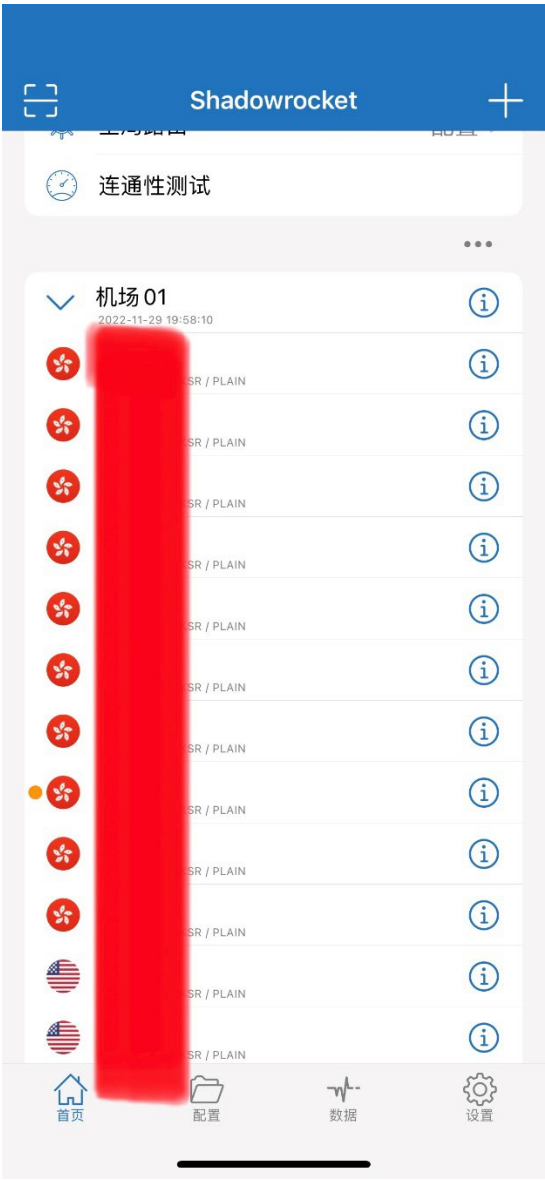
点击首页右上角“+”号



若添加“机场”订阅链接, 类型选择“Subscribe”, “URL”填入机场订阅链接, 可为机场添加“备注”后点击右上角保存



订阅成功后即可查看并选择节点 魔法上网



“全局路由”的选择



配置模式：根据添加的配置文件规则转发流量，魔法上网成功后，可自行 Google 配置规则，可实现分流转发、广告屏蔽等功能

代理模式：所有流量都走代理节点

直连模式：不使用代理

场景：根据添加的“场景”转发流量



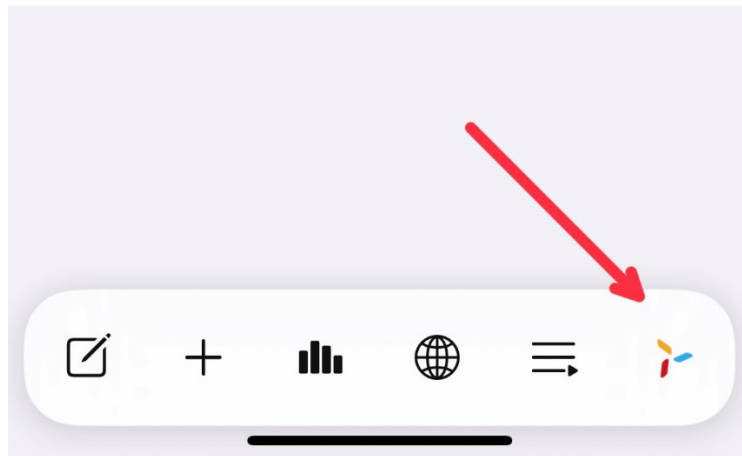
回到主页，打开主开关，同意添加 VPN 标志并输入锁屏密码，即可实现魔法上网

多种玩法，成功魔法上网后自行探索

2. Quantumult X

界面更“年轻化”，功能较多，但\$7.99 价格相对较贵

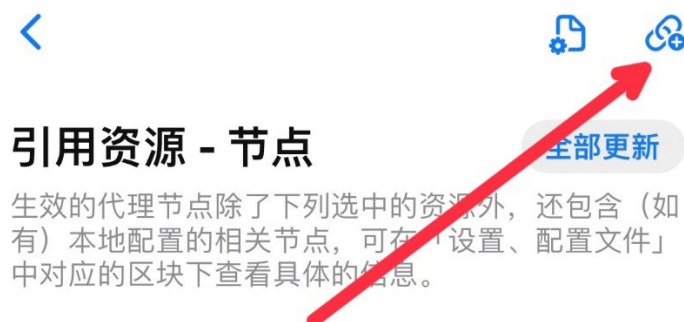
单击右下角图标



单击“节点资源”



单击右上角



资源标签：即备注

资源路径：机场或节点订阅链接

添加成功后单击右上角对号

×

资源 - 节点

✓

资源 - 节点

资源内容包含若干节点信息，作为远程资源来引用。

资源标签

资源标签

插入资源

该资源内容在本地资源之前加载

自动更新

48 小时

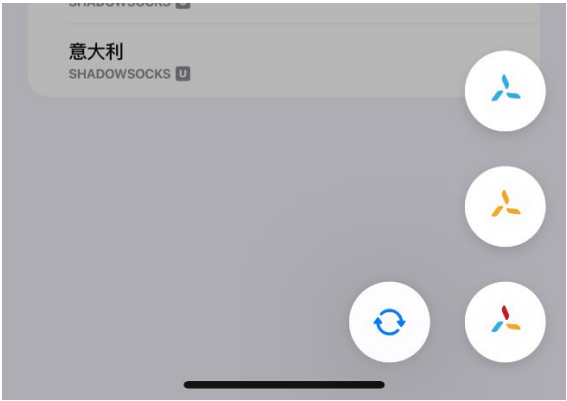
资源路径 *

本地

资源解析器

回到首页即可查看并选择节点

长摁右下角图标



彩色：规则分流模式

蓝色：全局模式，所有流量都走代理

黄色：直连模式，所有流量都不走代理

回到主页，打开主开关，同意添加 VPN 标志并输入锁屏密码，即可实现魔法上网

多种玩法，成功魔法上网后自行探索