

# 猿圈面试

## 一、面试官登录

## 二、候选人登录

### 一、面试官登录

面试官端使用chrome浏览器打开下面链接进入面试房间

<https://pro-sch-online.oxcoder.com.cn/itv/nvn/er/938?code=3ba30d635555420983e4f35c5a998f60>

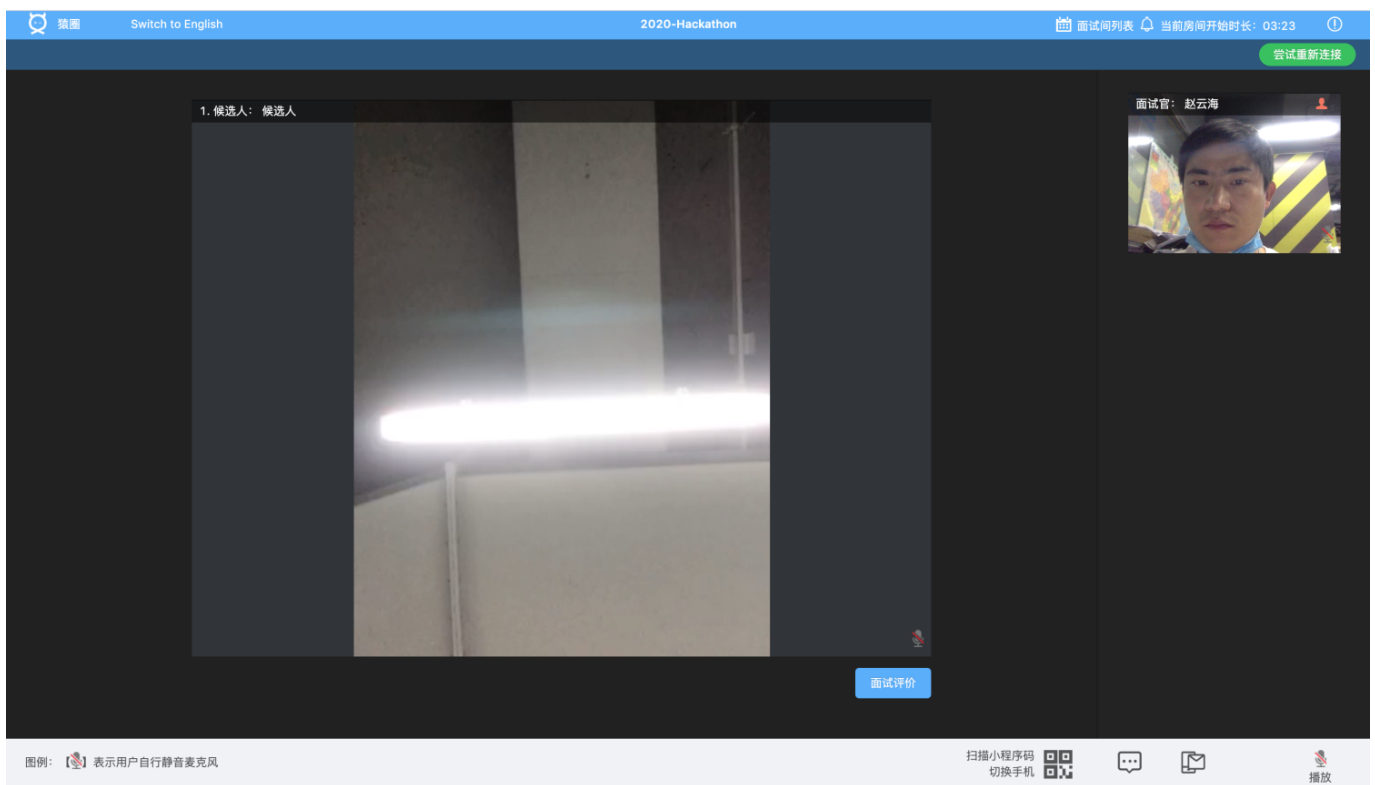
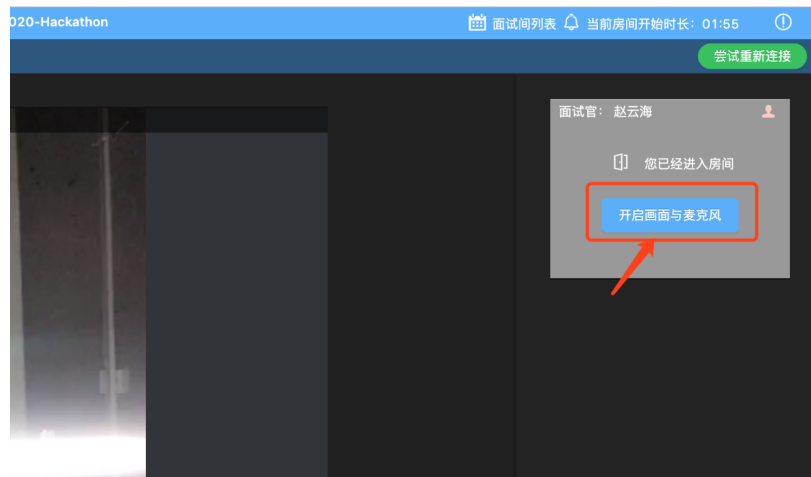
1. 打开链接后，进入设备检测页面



2. 设备检测通过后，进入面试候选人列表页面，选择需要进行面试的候选人，进入面试房间。



3. 进入面试房间后，待候选人进入面试房间可选择开启画面和麦克风



4. 在面试结束后，面试官点击面试评价按钮，还可以给候选人填写面试评价

候选人的面试评价表

×

注意事项

请填写面试评价

评分 (带[\*]的为必填项) 候选人总分: 0

\* 沟通能力:

评分:

(满分: 100)

考察因素:  
主要考察沟通能力

评语 (必填)

判定

通过 待定 不通过

保存且提交

## 二、候选人登录

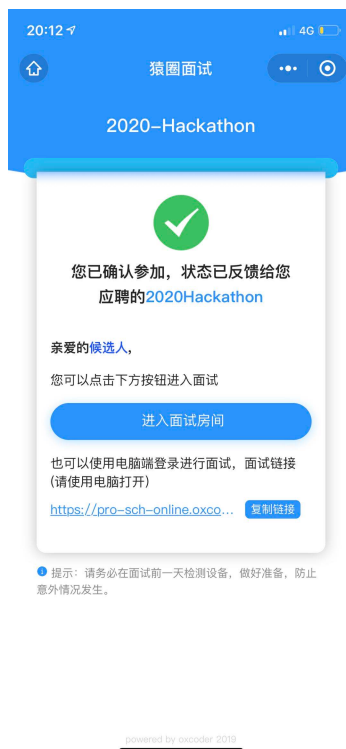
1. 候选人端微信扫描下面小程序码进入面试小程序



2. 进入小程序后，首选确认是否要参加此次面试，方便HR进行统计，在这里我们要点击我要参加



3. 确认参加后，单击进入面试房间



4. 进入面试房间后，即可与面试官进行音视频通话，或发送文字消息了

