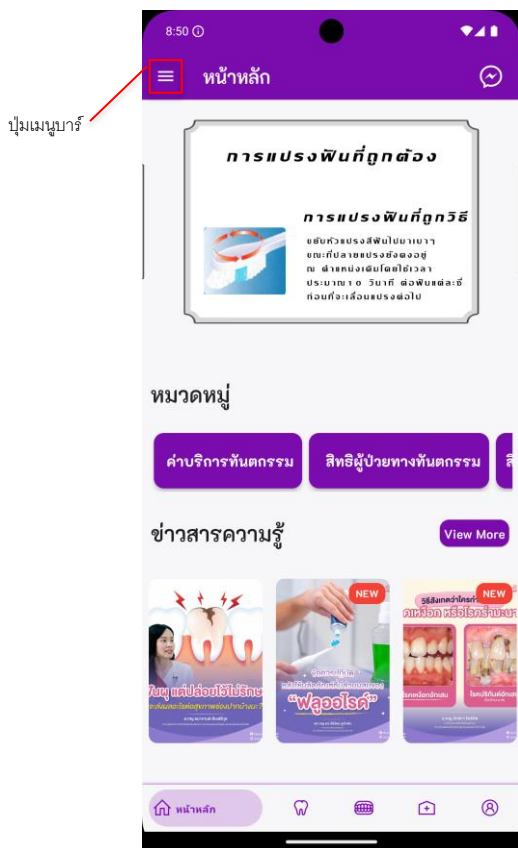


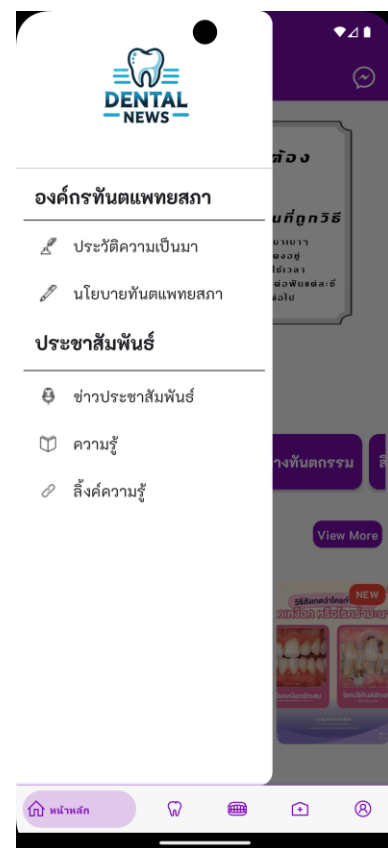
คู่มือการใช้งานแอปพลิเคชัน

1. เมื่อเปิดแอปมาจะพบกับหน้าหลักของแอปที่มีเมนูทางลัด ประกอบไปด้วย : หน้าหลัก, คลินิก, อาการปวด, สนับสนุน, วิดีโอแลฟัน

1.1 ในหน้าหลักจะมีปุ่มเมนูที่จะอธิบายให้ความรู้เกี่ยวกับองค์กรทันตแพทยสภาและสิ่งที่ประชาสัมพันธ์



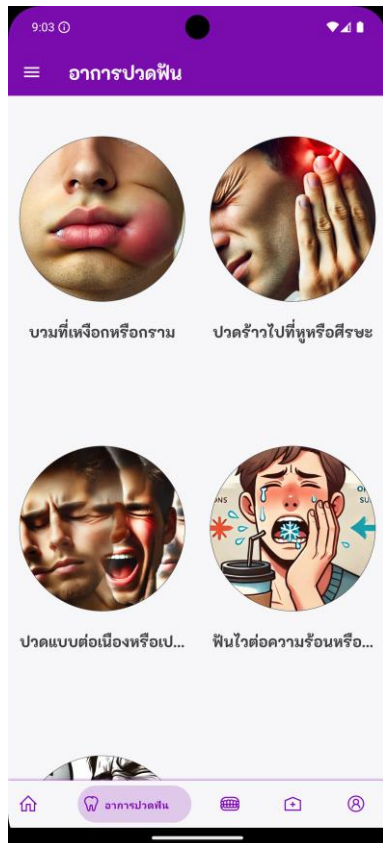
ภาพที่ 1 หน้าหลัก



ภาพที่ 2 เมนูบาร์

1.2 ในหน้าอาการปวดฟันจะมีรายการต่าง ๆ เบื้องต้นของอาการปวดฟันหลังจากผู้ใช้งานกดเข้าไปจะ

อธิบายถึงสาเหตุของอาการปวดนั้น ๆ



ภาพที่ 3 หน้าอาการปวดฟัน



ภาพที่ 4 หน้ารายละเอียด

1.3 ในหน้าวิธีดูแลฟันจะมีกรณีต่าง ๆ เบื้องต้นของอาการหลังจากผู้ใช้งานกดเข้าไปจะอธิบายถึงสาเหตุของอาการปวดนั้น ๆ



ภาพที่ 5 หน้าวิธีดูแลฟันต่างๆ



ภาพที่ 6 หน้ารายละเอียด

1.4 ในหน้าคลินิกจะมีคลินิกหมอพื้นต่าง ๆ และจะแสดงข้อมูลของคลินิกเบื้องต้นด้วย หลังจากผู้ใช้งานกดเข้าไปจะอธิบายรายละเอียดของคลินิกเพิ่มเติม



ภาพที่7 หน้าคลินิกต่างๆ



ภาพที่8 หน้ารายละเอียดของคลินิก

1.5 ในหน้านี้จะเป็นหน้าเอาไว้สำหรับเปลี่ยนภาษาแอป, ชิมแอป และคู่มือการใช้งาน, การสนับสนุนแอป, และเกี่ยวกับเรา



- เมนู
- เปลี่ยนภาษา
 - เปลี่ยนธีม
 - คู่มือการใช้งานแอป
 - Support หรือ ช่องทางการติดต่อ ทันตแพทยสภา
 - เกี่ยวกับเรา

ภาพที่ 9 หน้า Support