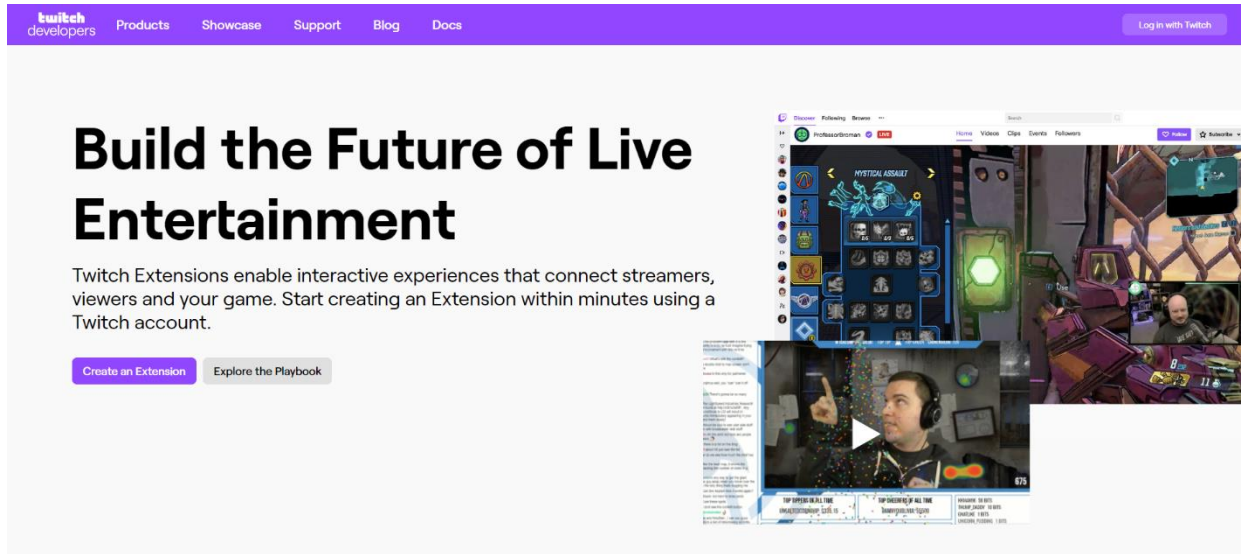
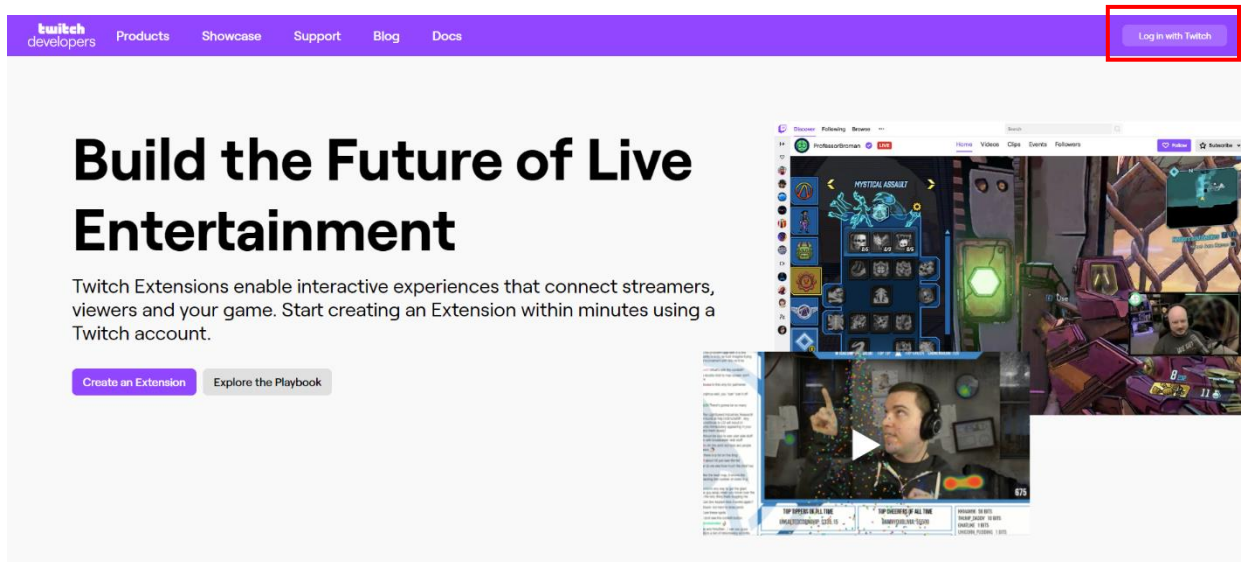


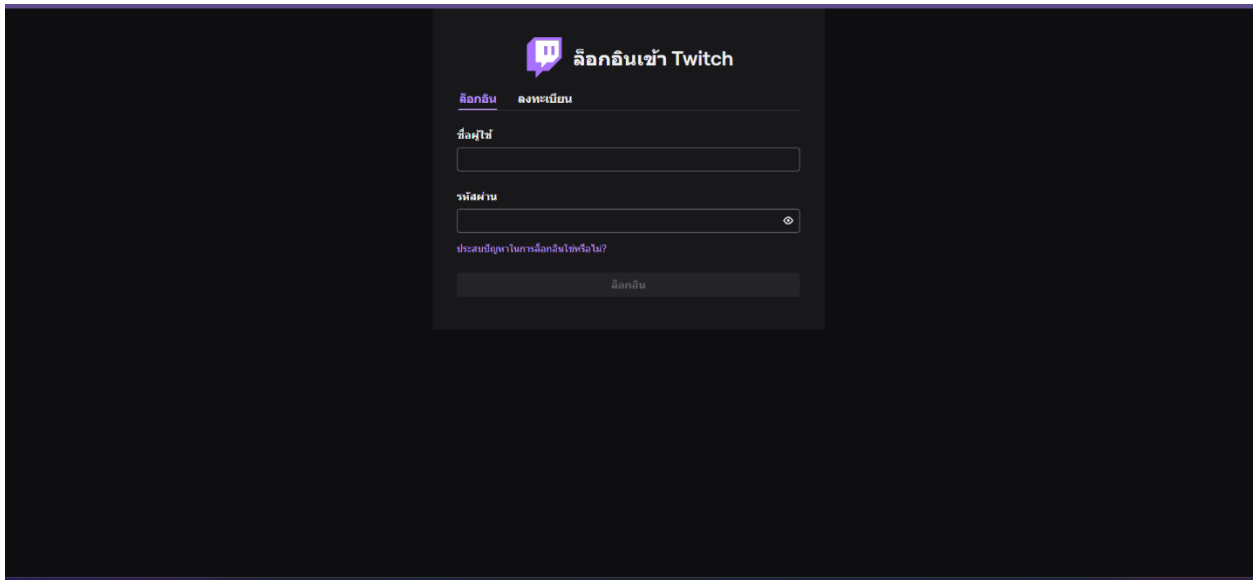
# ขั้นตอนการเตรียมข้อมูลในการถ่ายทอดสด

1. ไปที่เว็บไซต์ <https://dev.twitch.tv/>

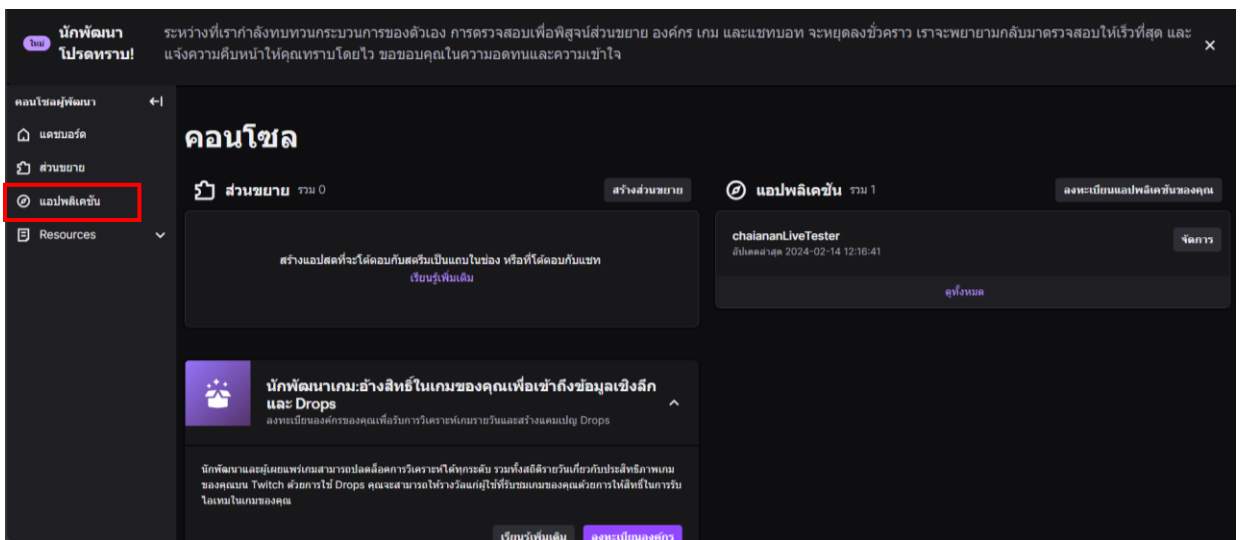


2. ทำการ Login หากยังไม่มีบัญชีให้ทำการสมัครสมาชิกให้เรียบร้อยก่อนเข้าใช้งาน

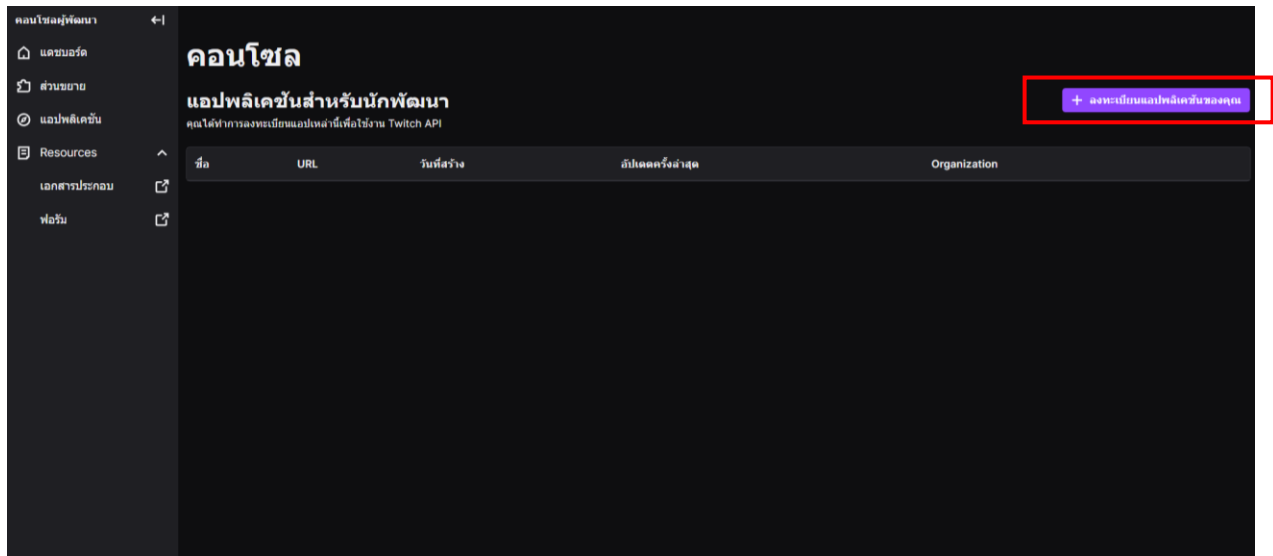




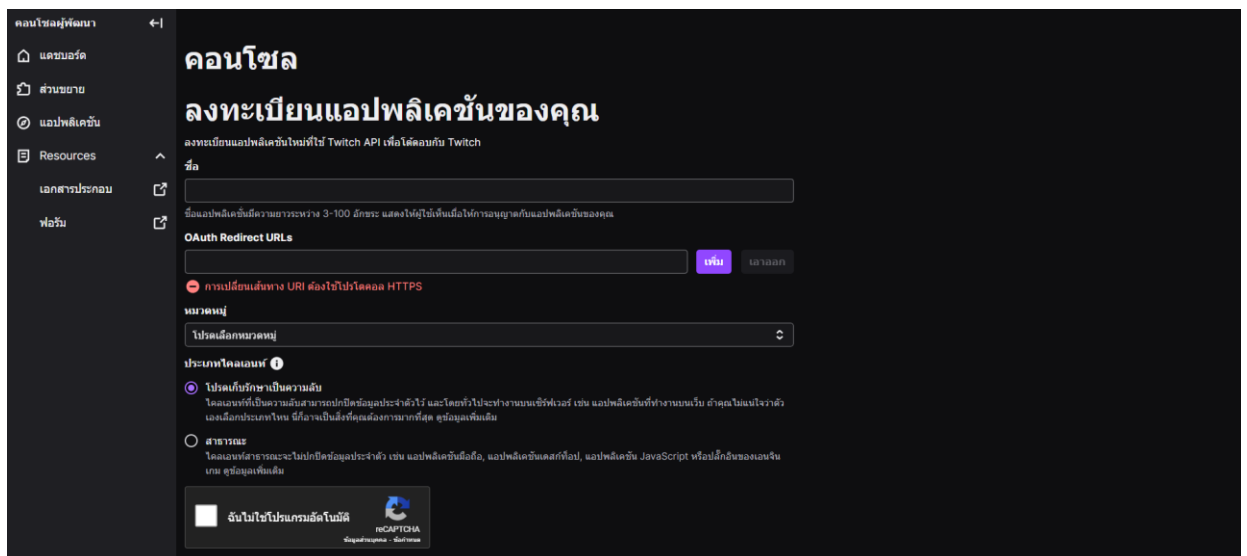
3. เมื่อทำการ Login แล้วให้ทำการกดไปที่หน้าแอปพลิเคชัน



#### 4. กดลงทะเบียน แอปพลิเคชันของคุณ



5. กรอกข้อมูลชื่อ แอปพลิเคชันตามที่ต้องการในส่วนของ OAuth Redirect URLs จะให้ใส่ข้อมูลเป็น `https://example.com/auth/twitch/callback` เลือกหมวดหมู่เป็น Other และกึ่งในส่วนของประเภทไคลเอนท์ให้เลือกเป็นโปรดักต์เป็นความลับ



แอปพลิเคชัน

Resources

เอกสารประกอบ

ฟอรัม

## ลงทะเบียนแอปพลิเคชันของคุณ

ลงทะเบียนแอปพลิเคชันใหม่ที่ใช้ Twitch API เพื่อโต้ตอบกับ Twitch

ชื่อ

ชื่อแอปพลิเคชันมีความยาวระหว่าง 3-100 อักขระ แสดงให้ผู้ใช้งานเมื่อได้การอนุญาตกับแอปพลิเคชันของคุณ

OAuth Redirect URLs

https://example.com/auth/twitch/callback

เพิ่ม

ลบออก

จะได้รับผลลัพธ์จากการให้การอนุญาตจากผู้ใช้ของคุณ: ไม่จำเป็นต้องเข้าถึงข้อมูลส่วนตัวหรือชื่อเล่นที่อื่นแล้ว ซึ่งจะต้องตรงกับพารามิเตอร์ redirect\_uri ที่ถูกส่งไปยังปลายทางของการอนุญาต เนื่องจากการทดสอบภายใน คุณสามารถตั้งให้เป็น http://localhost ได้ รองรับ URLs ในการเปลี่ยนเส้นทางได้สูงสุด 10 URLs

หมวดหมู่

Other

ประเภทใบอนุญาต

☒ โปรดเก็บรักษาเป็นความลับ

☐ สาธารณะ

โปรดเก็บรักษาเป็นความลับ

ใบอนุญาตที่เก็บรักษาเป็นความลับสามารถปิดข้อมูลประจำตัวได้ และโดยทั่วไปจะทำงานบนเซิร์ฟเวอร์ เช่น แอปพลิเคชันที่ทำงานบนเว็บ คำคุณประโยชน์ในแอปพลิเคชันมือถือ และอุปกรณ์เคลื่อนที่

สาธารณะ

ใบอนุญาตสาธารณะจะไม่ปิดข้อมูลประจำตัว เช่น แอปพลิเคชันมือถือ, แอปพลิเคชันเดสก์ท็อป, แอปพลิเคชัน JavaScript หรือแอปพลิเคชันบนเว็บไซต์

ฉันไม่ใช่โปรแกรมเมอร์

ฉันไม่ใช่โปรแกรมเมอร์

ฉันไม่ใช่โปรแกรมเมอร์

ฉันไม่ใช่โปรแกรมเมอร์

เสร็จ

เงื่อนไขการใช้งาน

นโยบายความเป็นส่วนตัว

ตัวเลือกโฆษณา

นโยบายคุกกี้

พันธมิตร

บริษัทในเครือ

© 2024 Twitch Interactive, Inc.

เมื่อกรอกข้อมูลครบถ้วนแล้วให้กดที่ปุ่มสร้าง

## 6. เมื่อทำการลงทะเบียนแอปพลิเคชันเรียบร้อยแล้วจะได้ข้อมูลตามนี้

คอนโซลผู้พัฒนา

แดชบอร์ด

ส่วนขยาย

แอปพลิเคชัน

Resources

### คอนโซล

#### แอปพลิเคชันสำหรับนักพัฒนา

คุณได้ทำการลงทะเบียนแอปพลิเคชันเพื่อใช้กับ Twitch API

+

ลงทะเบียนแอปพลิเคชันของคุณ

ชื่อ	URL	วันที่สร้าง	วันที่หมดอายุล่าสุด	Organization	
	https://example.com/auth/twitch/callback	04/13/2024, 02:06 pm	04/13/2024, 02:06 pm	None	<div><div>จัดการ</div><div>ลบ</div></div>

เมื่อได้ข้อมูลให้กดที่ปุ่มจัดการ

7. นำ Client Id และ สร้าง Client Secret โดยกดที่ปุ่มสร้างความลับใหม่ เมื่อได้แล้วให้ก๊อปปี้แล้วนำไปใส่ในฟอร์มที่ทำการบันทึกข้อมูล

https://example.com/auth/twitch/callback

เพิ่ม ลบ

จะได้รับผลลัพธ์จากการอนุญาตจากอุปกรณ์ของคุณ: โปรดเป็นใจให้หรือความถี่ที่ต่ำลง ซึ่งจะต้องตรงกับ redirect\_uri ที่คุณส่งไปยังปลายทางของคุณ เมื่อทำการทดสอบด้วย คุณสามารถใช้ http://localhost ได้ รองรับ URL ในการเปลี่ยนเส้นทางสูงสุด 10 URLs

หมวดหมู่

Other

ประเภทไคลเอนท์

☒ โปรดบันทึกเป็นความลับ

ไคลเอนท์ที่เลือกไว้สามารถเปิดปิดแอปพลิเคชันได้ และโดยทั่วไปจะทำงานบนเซิร์ฟเวอร์ เช่น แอปพลิเคชันที่ทำงานบนเว็บ ถ้าคุณไม่แน่ใจว่าไคลเอนท์ของคุณจะทำงานบนเซิร์ฟเวอร์หรือไม่ โปรดเลือกประเภทไคลเอนท์อื่น

☐ สาธารณะ

ไคลเอนท์สาธารณะจะเปิดปิดแอปพลิเคชันได้ เช่น แอปพลิเคชันมือถือ, แอปพลิเคชันเดสก์ท็อป, แอปพลิเคชัน JavaScript หรือแอปพลิเคชันบนเครื่อง

ยืนยันไม่ใช่นกขมธนี

reCAPTCHA

ID ไคลเอนท์

คุณสามารถใช้ ID ไคลเอนท์ของคุณเพื่อระบุแอปพลิเคชันของคุณ คุณสามารถเปลี่ยน ID ไคลเอนท์ของคุณและแอปพลิเคชันของคุณได้

ความลับไคลเอนท์

คุณสามารถใช้ความลับไคลเอนท์ของคุณเพื่อระบุไคลเอนท์ของคุณ คุณต้องเก็บไว้เป็นความลับ

ความลับใหม่

บันทึก

เงื่อนไขการใช้งาน นโยบายความเป็นส่วนตัว ตัวเลือกโฆษณา นโยบายคุกกี้ พันธมิตร บริษัทในเครือ

© 2024 Twitch Interactive, Inc.

หน้าหลัก จัดการแข่งขัน ถ่ายทอดสด

peetchie

คู่มือการใช้งาน

กรุณากรอกชื่อผู้ใช้ Twitch และข้อมูลรับรองตัวตน API

Client ID:

Client Secret:

Twitch Username:

บันทึกข้อมูล