


가치10억 회의


FEED BACK !!


13. Dec. 2018


1) 메뉴 구성

 검색창 (여행 도시 검색)

 following feed

 pin 업로드

 여태 여행 기록

 bucket list (212원 pin)

개선점

① 족바 고정 ☆

아래에 계속 족바 있어야 해! 크기가 지금

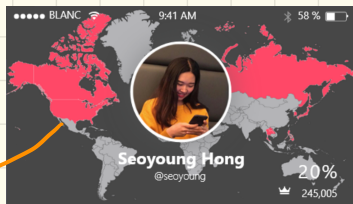
피크 main 하면 X 클이 좁자면 검색함

□ ↑ 새로 있는데

□ ↓ height
크고 함께 수월하면
감응하고 하면
앞이 안바뀌는 것
같아.

② tip list (4번째 메뉴) 수정

족바 추가 ④ 그냥 리스트로 띄워주기



크게 하면
이런 느낌
모두 2개만 뜨게 해!
있단 bucket list page
처럼 list화 해주세.

그냥 동
이미지로

안들여주고

각자 만듦에서

주제 지도 두르면

관련 세부 페이지로 들어간 후

있을까?

나를 찾아 떠나는 유럽 여행

18.06.28 ~ 18.07.28

여행 도시: 런던, 에든버러, 프라하, 체스키, 잘츠부르크, 빈, 부다페스트, 루체른, 그린델발트, 몽트뢰, 파리 (11개)

여행 국가: 영국, 체코, 오스트리아, 스위스, 프랑스 (5개)

총 경비: 600만원

많은 원 pin 찍찍 찍



③ Pin 업로드 (3번째 메뉴) 수정

여행을 시작하시겠습니까? Yes / No

↓ (Yes라 가정)

사진 촬영 / 업로드

↓

^{checkbox} 카테고리, ^{slider} 평점, ^{comment} 리뷰 comment

+) 가능하면 자동으로
GPS도 받아서 기록이 되면..

↓


^{alert} 등록 완료! 여행을 계속하시겠습니까? Yes / No

↓ (No 라 가정)

여행기록 / 총 경비 / 총 comment / 기록 공개 아 비공개

↓

^{alert} 기록이 완료되었습니다! 여행한 나라를 자동으로 추가할까요?



여기 내가
여행한 곳 보여줄게
자동 추가 하겠습니까?

④ 검색창 (11번째 메뉴)

위 검색창에서



신바 feeling 되도록!!

⑤ 원치않은 UI Design 개선!!

★ 등바 테두리 없애기

→ background colour black으로 바꿔
아바 해결?

★ 등바 height 조절