

WPF 기본 과정

Final Test

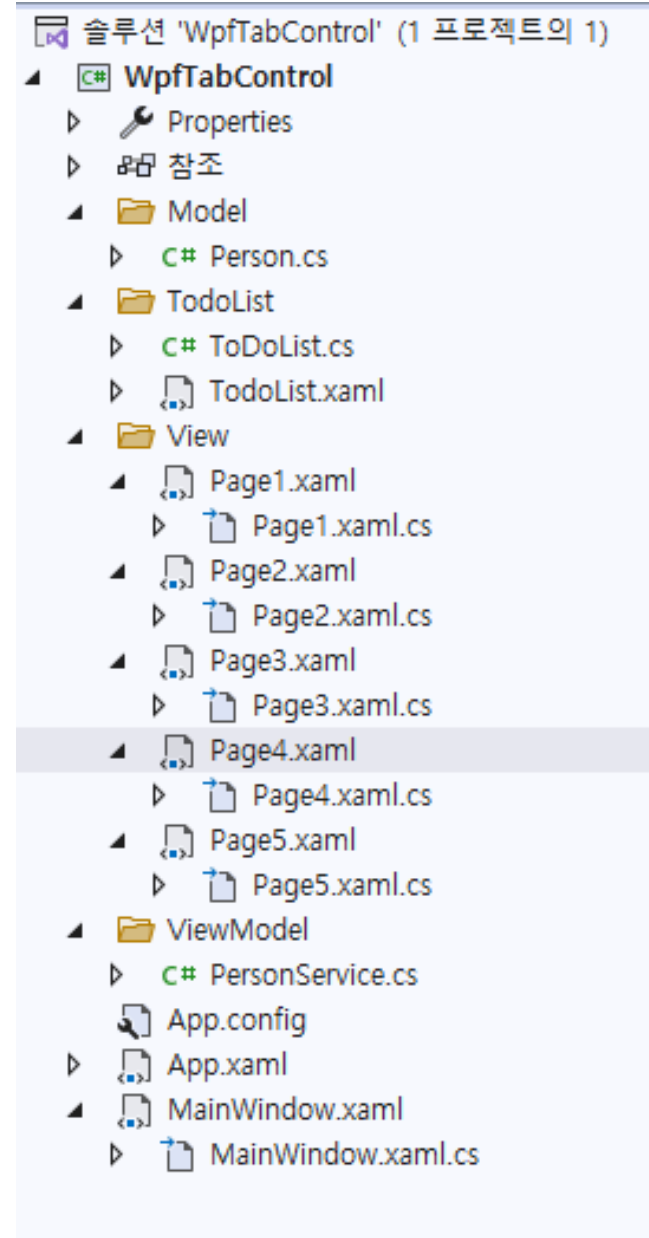
제출 기한 : 2024.10.12 PM 11:59

제출장소 : <https://drive.google.com/drive/folders/1RpUegcNF9S1M5vxqiNddZ5sCBa8UTY7n?usp=sharing>

- Tab Control에 각 해당 기능을 포함하세요.
 - 프로젝트는 MVVM구조로 그림과 같이 구성합니다.
 - 디자인 및 일부 기능을 변경해도 됩니다.

- 프로젝트 구조 참고

- 프로젝트 이름 : WPFFinal_본인이름
- 폴더 추가
 - ToDoList
 - Model
 - View
 - ViewModel



- 회원관리1과 회원관리2는 같은 기능입니다. 단지 Header부분의 유무 이므로 template 연습이 될 수 있도록 포함하세요.
- Button의 형식과 그림과 꼭 같지 않아도 됩니다. 버튼의 역할이지만 UI부분의 변화를 어떤 방법이든 추가하세요.

회원 관리				
회원관리1	정보수정	회원등록	회원관리2	계산기
m100	Hong	010-0000-1111	M	회원탈퇴
m200	Kim	010-1000-1000	M	회원탈퇴
m300	Song	010-0100-1010	F	회원탈퇴
m400	Gil	010-0010-0101	M	회원탈퇴
t100	Hong	010-0000-7771	M	회원탈퇴
t200	Kim	010-1000-5500	M	회원탈퇴
t300	Song	010-0100-1990	F	회원탈퇴
t400	Gil	010-0010-0339	M	회원탈퇴
s100	Hong	010-0000-1661	M	회원탈퇴
s200	Kim	010-5550-5500	M	회원탈퇴
s300	Song	010-0100-7670	F	회원탈퇴
s400	Gil	010-0010-87659	M	회원탈퇴

회원 관리				
회원관리1	정보수정	회원등록	회원관리2	계산기
ID	Name	Phone	Gender	Delete
m100	Hong	010-0000-1111	M	회원탈퇴
m200	Kim	010-1000-1000	M	회원탈퇴
m300	Song	010-0100-1010	F	회원탈퇴
m400	Gil	010-0010-0101	M	회원탈퇴
t100	Hong	010-0000-7771	M	회원탈퇴
t200	Kim	010-1000-5500	M	회원탈퇴
t300	Song	010-0100-1990	F	회원탈퇴
t400	Gil	010-0010-0339	M	회원탈퇴
s100	Hong	010-0000-1661	M	회원탈퇴
s200	Kim	010-5550-5500	M	회원탈퇴
s300	Song	010-0100-7670	F	회원탈퇴
s400	Gil	010-0010-87659	M	회원탈퇴

- 정보수정 탭에서는 사용자 세부 정보를 출력하고 원하는 항목을 수정하여 모든 탭의 관련 정보에 반영되도록 하세요.

The screenshot shows a web application window titled "회원 관리" (Member Management). It has several tabs: "회원관리1", "정보수정" (selected), "회원등록", "회원관리2", "계산기", and "ToDoList".

The "정보수정" tab is active, displaying a table of users on the left and a form for editing a selected user on the right.

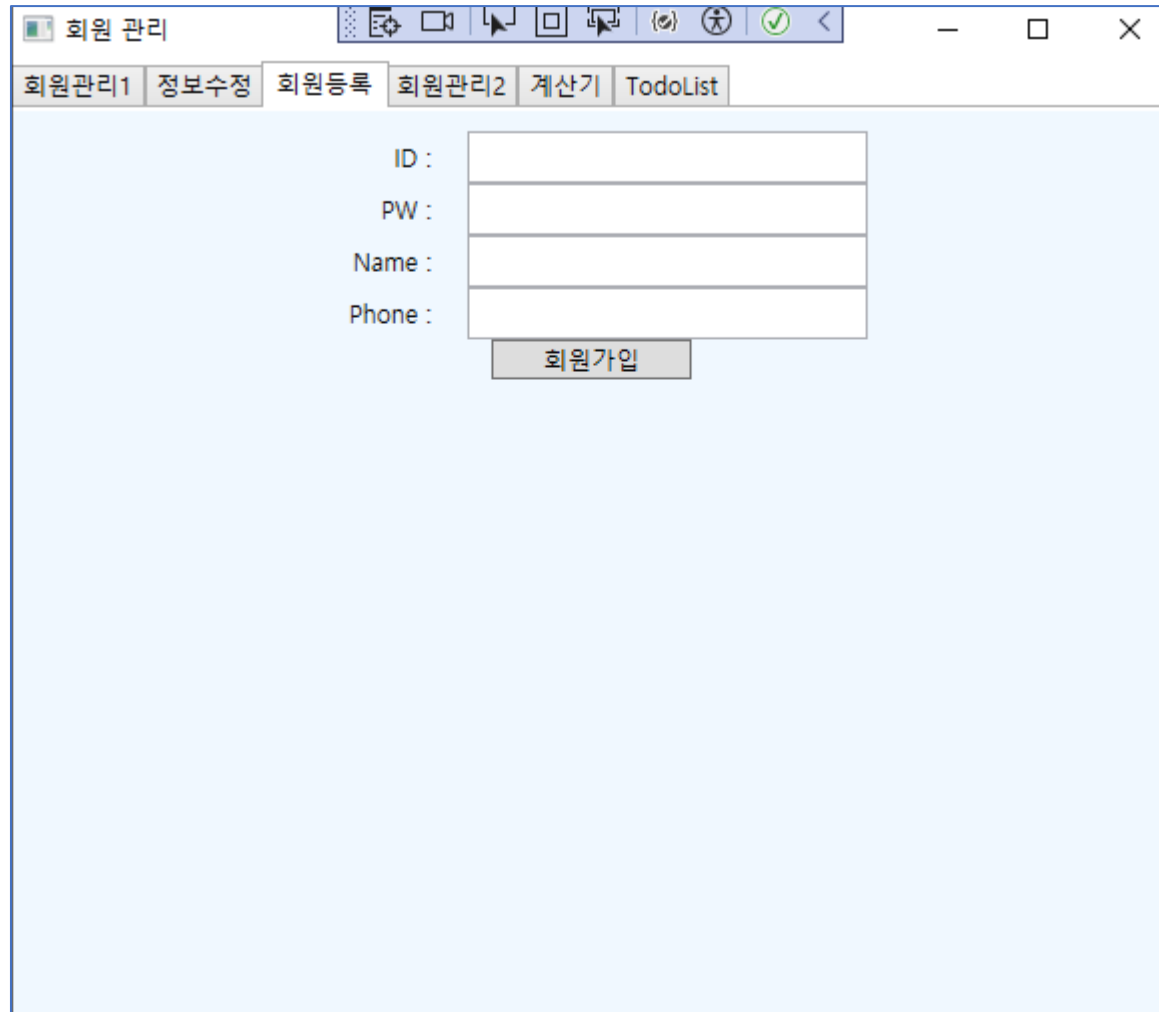
UserID	Name
m100	Hong
m200	Kim
m300	Song
m400	Gil
t100	Hong
t200	Kim
t300	Song
t400	Gil
s100	Hong
s200	Kim
s300	Song
s400	Gil

The right panel contains a form for editing the selected user (m100, Hong). The fields are:

- ID : m100
- PW : 1234
- Name : Hong
- Phone : 010-0000-5555

Below the form is a button labeled "수정" (Modify).

- 회원등록 탭에서는 사용자 정보를 새롭게 입력하는 탭으로 입력된 정보는 모든 탭의 관련 정보에 반영되도록 하세요.



회원 관리

회원관리1 정보수정 **회원등록** 회원관리2 계산기 ToDoList

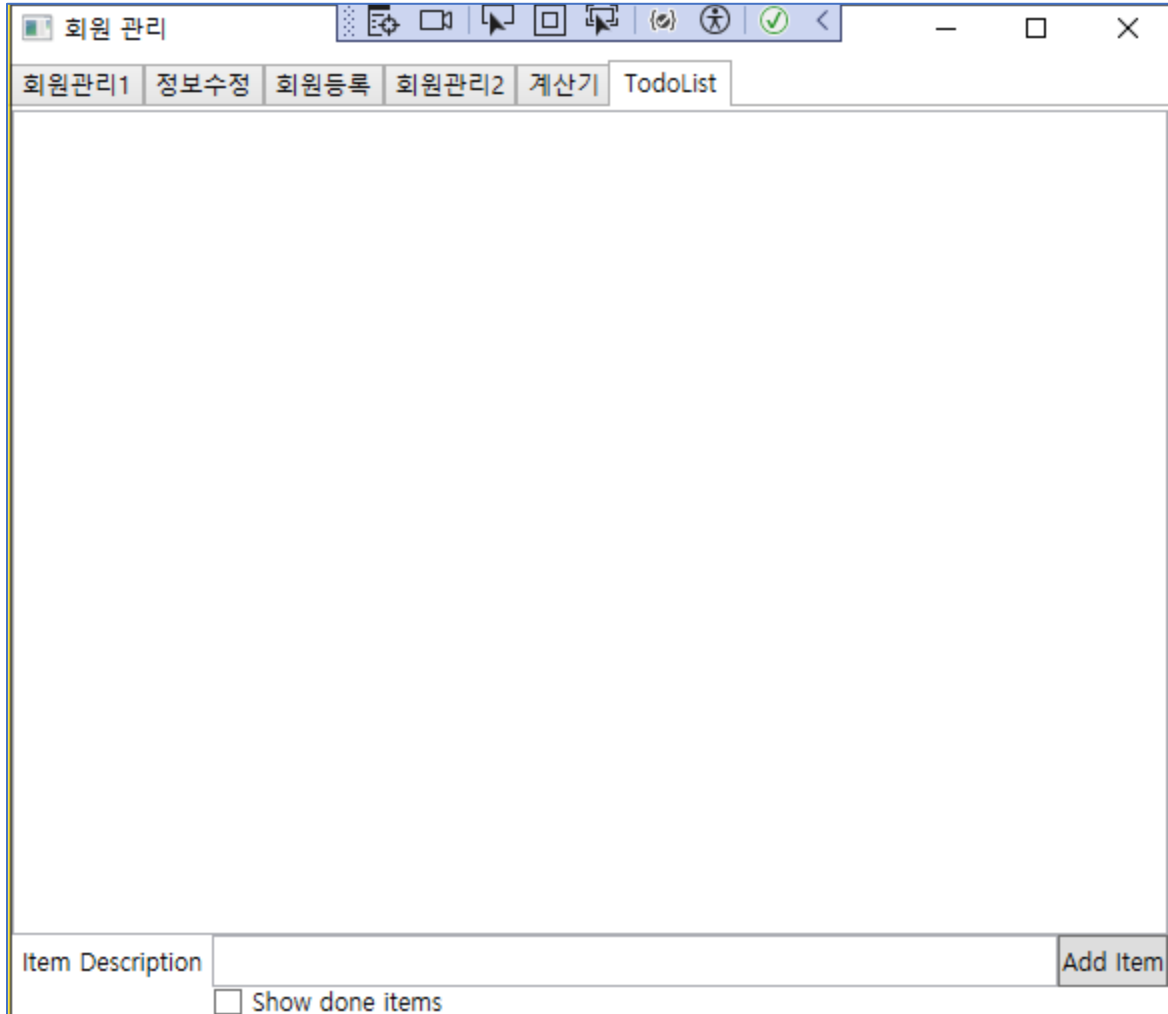
ID :

PW :

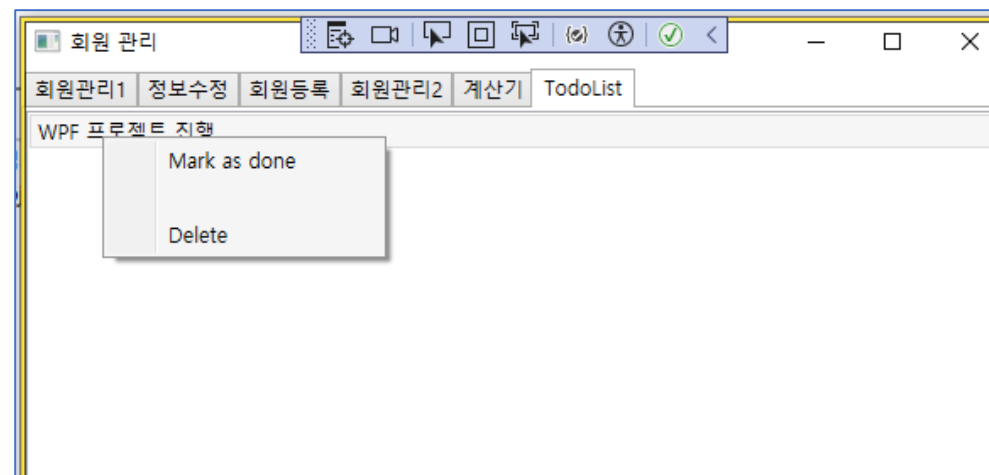
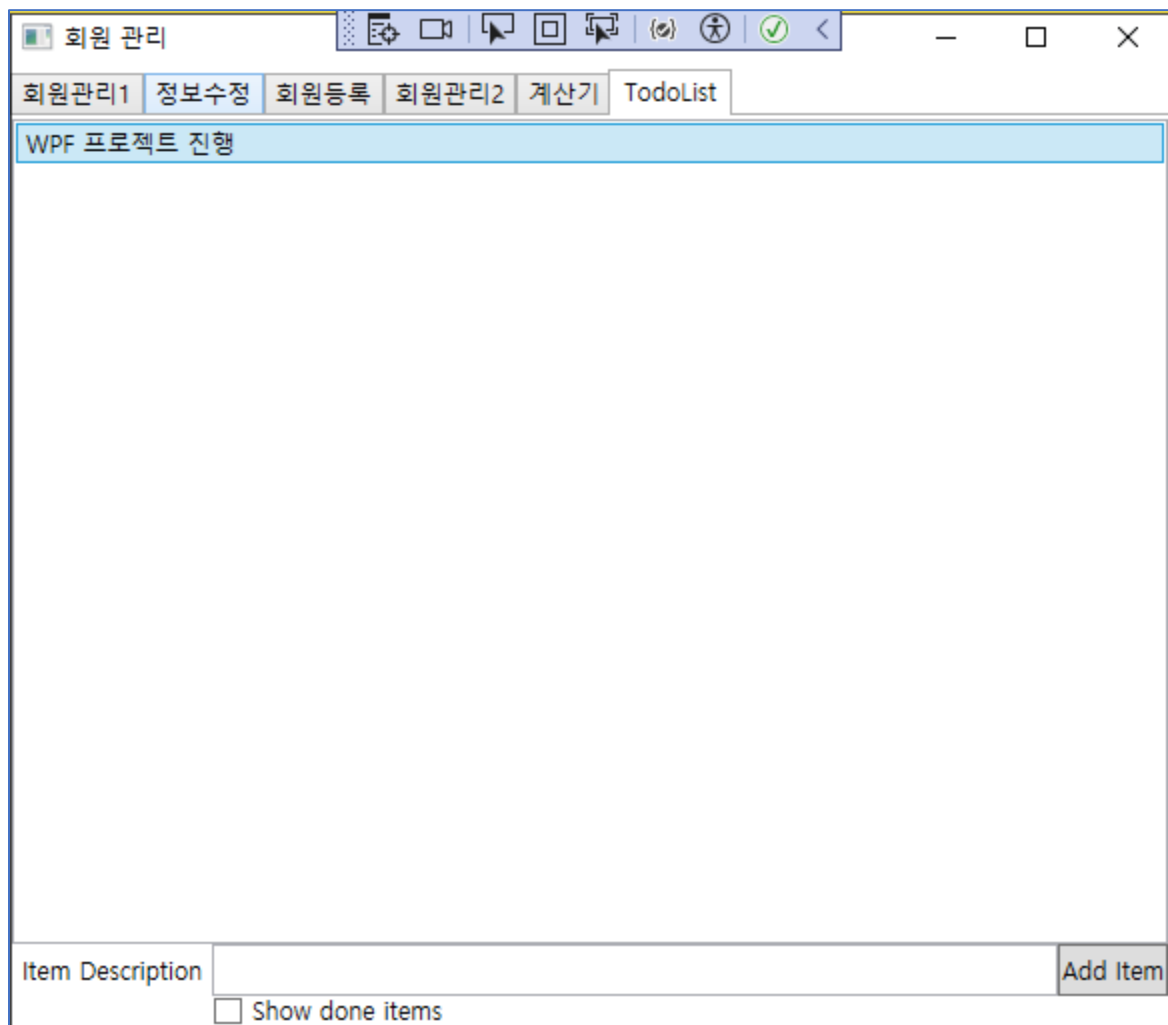
Name :

Phone :

- TodoList 탭에서는 독립 프로젝트로 만들었던 TodoList를 탭에 추가합니다.
- 기존의 기능이 Window로 되어 있으므로 Page로 전환하면 문제가 발생하는 부분이 있으므로 일부 기능을 제외하고 추가합니다.



- ContextMenu 중 수정 부분은 제외 합니다.



- 계산기 탭은 선택 사항입니다.