

2015 - 2023

SEZON

2015

2023

OVERVIEW

ZAWODNICY

REPREZENTACJE

RUNDY

HIGHLIGHTS

### SGP - OVERWIEW

Ta zakładka zawiera statystyki żuźlowców, reprezentacji oraz rund Speedway Grand Prix (SGP). Górna część przedstawia ogólne podsumowanie wyników w sezonach od 2015 do 2023 roku. Dolna sekcja prezentuje szczegółowe wyniki na przestrzeni lat, stanowiąca wprowadzenie do kolejnych zakładek, gdzie można poznać szerszy kontekst.

### ŹRÓDŁO DANYCH



GuruStats



WIKIPEDIA  
Dla Ciebie i Twojej społeczności

AUTOR

PAWEŁ JASZCZERSKI

### ZŁOTE MEDALE

**Bartosz  
Zmarzlik**  
4

### WYGRANE TURNIEJE

**Bartosz  
Zmarzlik**  
22

### TOP ŚREDNIA BIEGOWA

**Artem  
Laguta**  
2.395

### RUNDY

**94**

### PAŃSTWA GOSPODARZE

**12**

### LICZBA ZAWODNIKÓW

**60**

### MISTRZOWIE ŚWIATA

Bartosz Zmarzlik

4

Tai Woffinden

2

Artem Laguta

1

Greg Hancock

1

Jason Doyle

1

### WYGRANE TURNIEJE WEDŁUG REPREZENTACJI

Polska

35

Dania

12

Wielka Brytania

11

Australia

9

Rosja

7

Szwecja

6

Słowenia

4

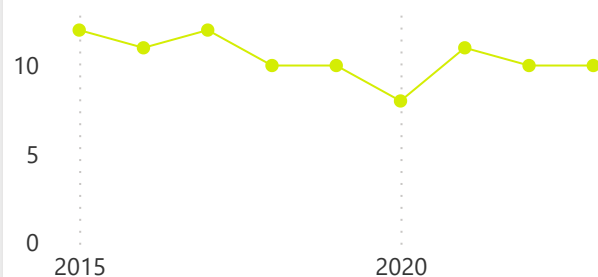
Słowacja

4

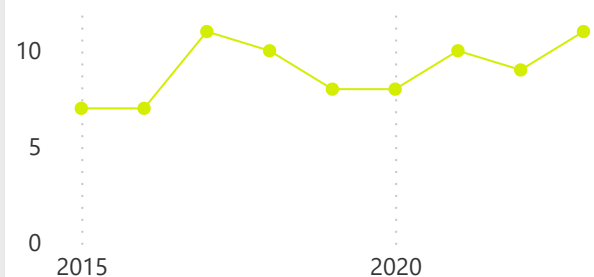
USA

3

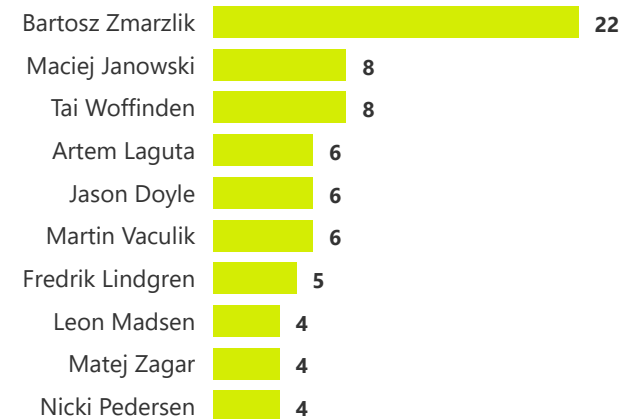
### LICZBA RUND



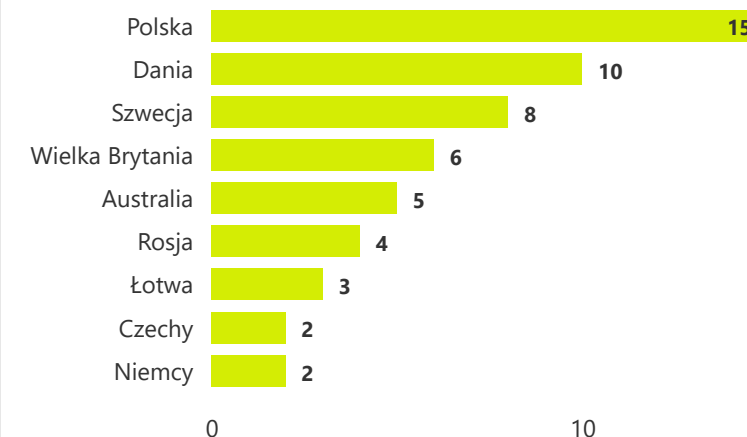
### LICZBA REPREZENTACJI



### WYGRANE TURNIEJE



### LICZBA REPREZENTANTÓW



Ta zakładka zawiera statystyki oraz osiągnięcia żuźlowców w zawodach Speedway Grand Prix (SGP). Górna część przedstawia ogólne podsumowanie wyników we wszystkich sezonach od 2015 do 2023 roku. Dolna sekcja prezentuje szczegółowe wyniki poszczególnych zawodników na przestrzeni lat. **Niebieska przerywana linia** reprezentuje średnią wartość osiągniętą przez zawodników w sezonach 2015-2023, co pozwala na porównanie ich wyników w odniesieniu do średniej.



WYGRANE  
TURNIEJE

22

PODIUM

44

FINAŁY

50

PÓŁFINAŁY

72

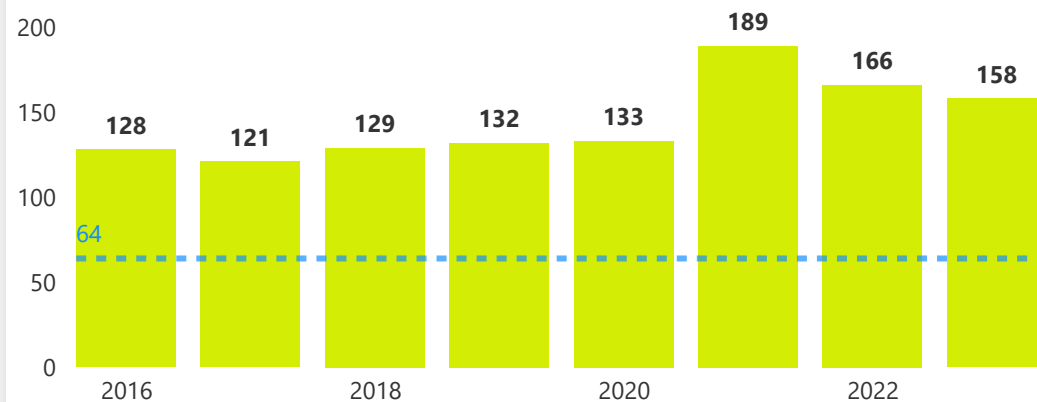
TOP POZYCJA W  
RANKINGU

1

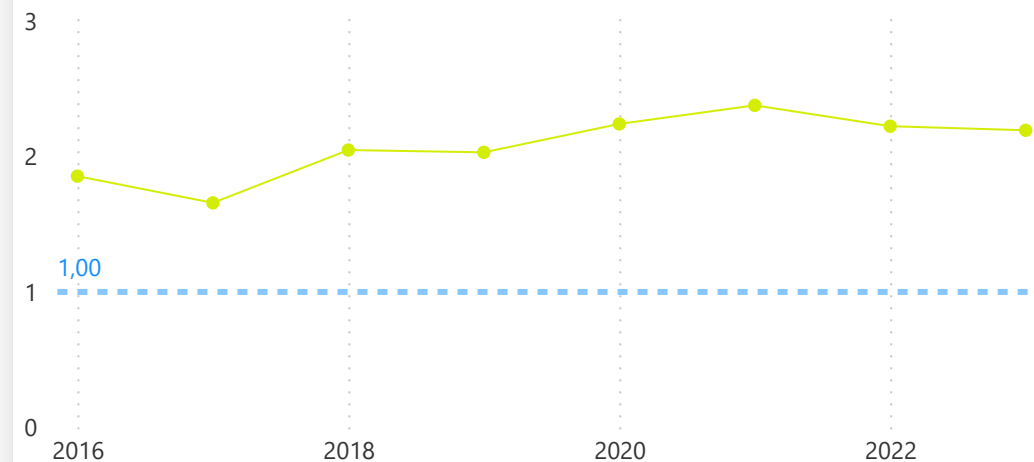
TOTAL PUNKTY

1156

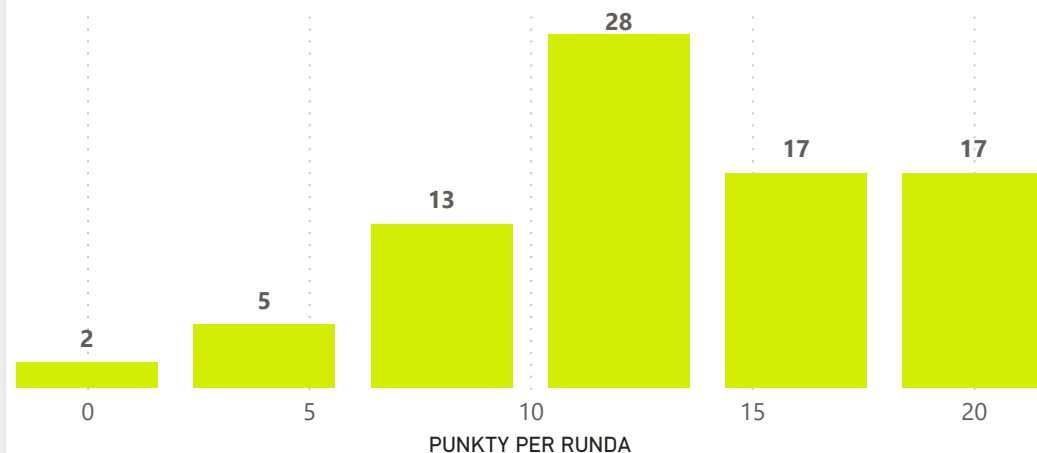
ZDOBYTE PUNKTY



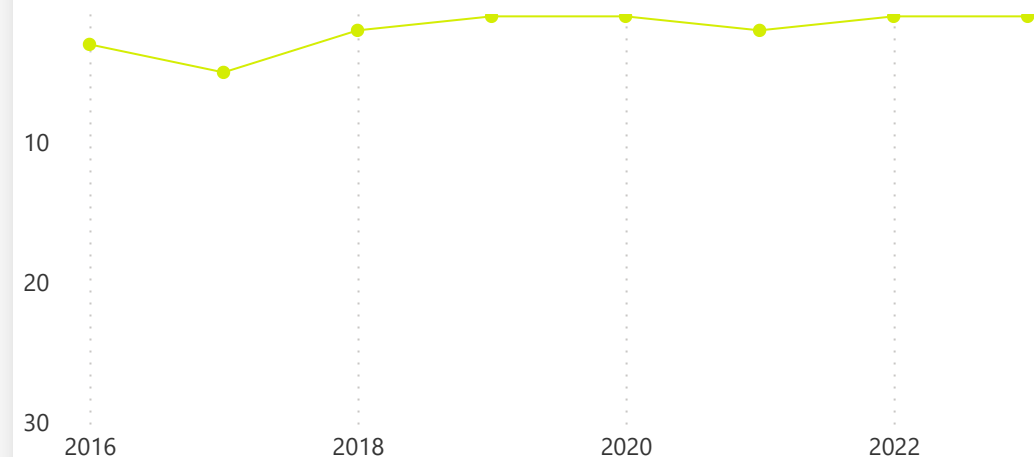
ŚREDNIA BIEGOWA



ROZKŁAD ZDOOBYTYCH PUNKTÓW NA RUNDĘ



POZYCJA W RANKINGU





OVERVIEW

ZAWODNICY

REPREZENTACJE

RUNDY

HIGHLIGHTS

#### SGP - REPREZENTACJE

Na tej zakładce znajdziesz statystyki i osiągnięcia reprezentacji narodowych w zawodach Speedway Grand Prix (SGP).

Górna część podsumowuje wyniki reprezentacji we wszystkich sezonach od 2015 do 2023 roku. Dolna sekcja przedstawia szczegółowe wyniki reprezentacji. **Niebieska przerywana linia** reprezentuje średnią wartość osiągniętą przez reprezentacje w sezonach 2015-2023, co pozwala na porównanie ich wyników w odniesieniu do średniej.

#### ŹRÓDŁO DANYCH



GuruStats



WIKIPEDIA

Źródło danych

AUTOR

PAWEŁ JASZCZERSKI

WYGRANE  
TURNIEJE

6

PODIUM

30

FINAŁY

40

PÓŁFINAŁY

81

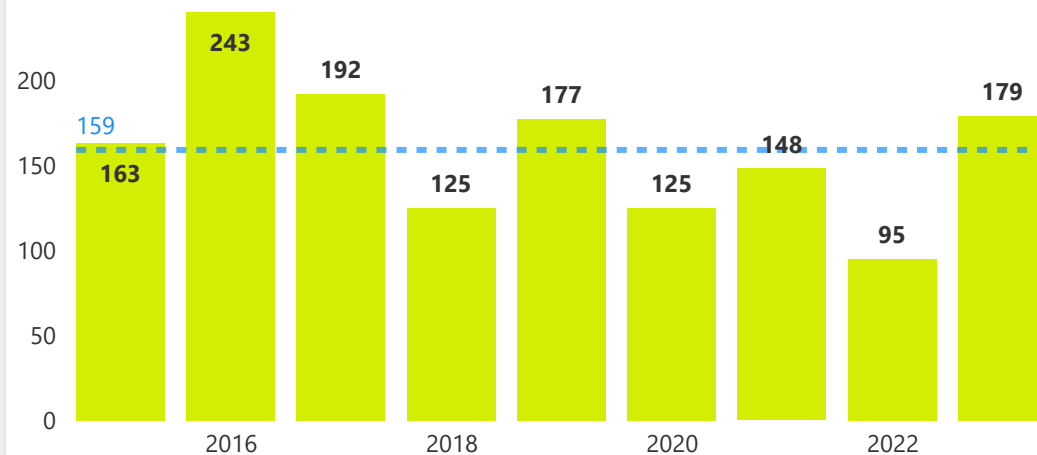
LICZBA  
ZAWODNIKÓW

8

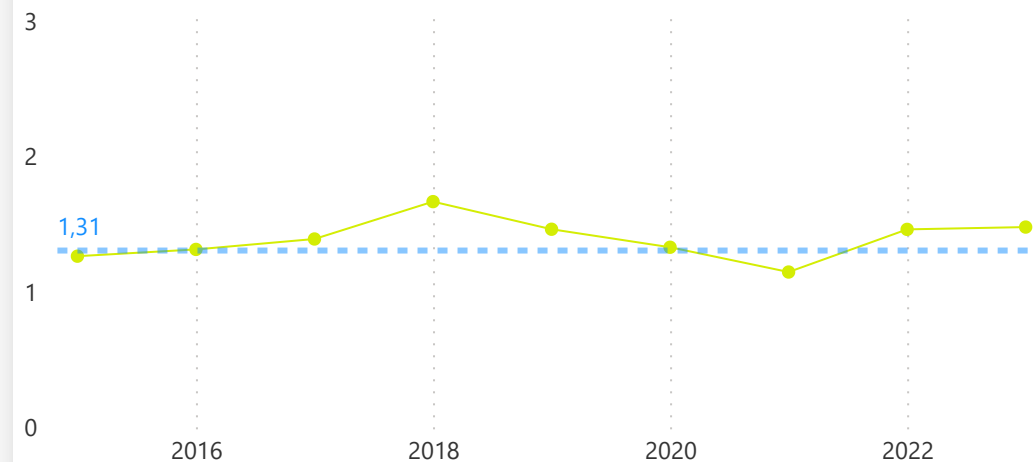
PUNKTY

1447

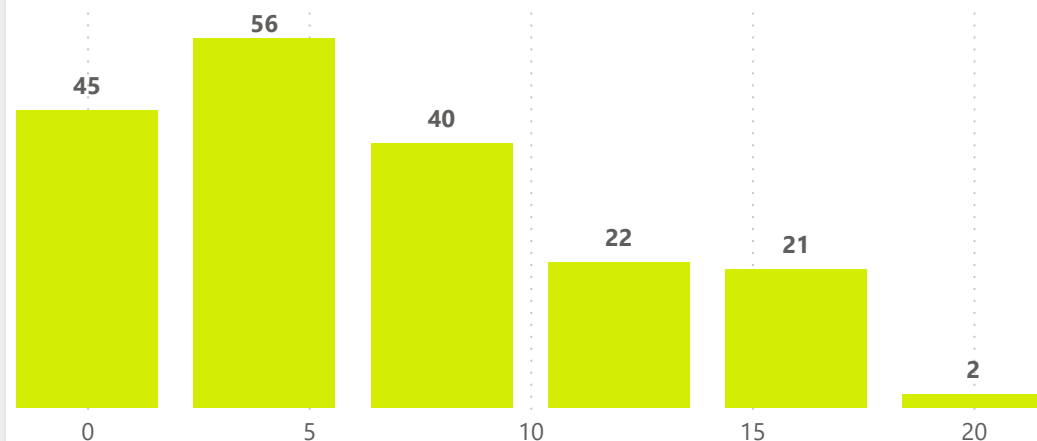
#### ZDOBYTE PUNKTY



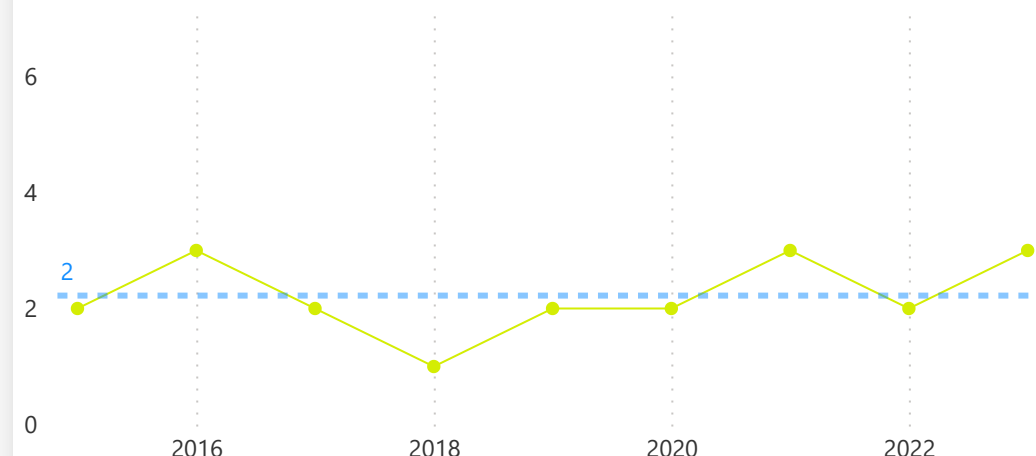
#### ŚREDNIA BIEGOWA



#### ROZKŁAD ZDOBYTYCH PUNKTÓW NA RUNDĘ



#### LICZBA ZAWODNIKÓW



Ta zakładka zawiera podsumowanie rund zawodów SGP w określonym sezonie. Na mapie przedstawieni są gospodarze turniejów SGP wraz z ilością rund jaką organizowali. Dzięki temu można łatwo zlokalizować, gdzie odbywały się konkretne rundy i porównywać aktywność różnych gospodarzy w organizacji tych wydarzeń.



RUNDY

10

PAŃSTWA

8

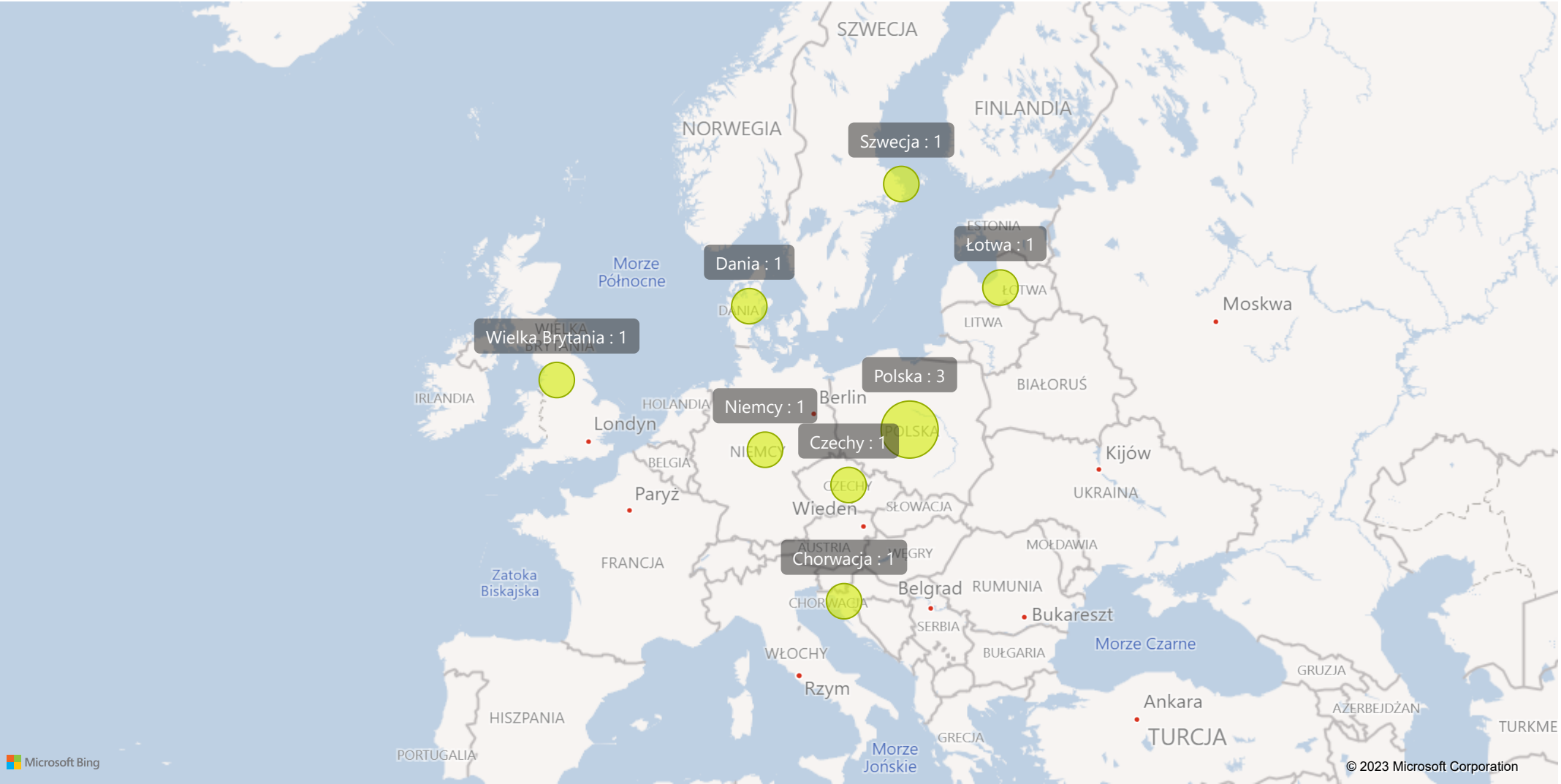
UNIKATOWI ZWYCIĘSCY

5

TOP ORGANIZATOR

Polska

LICZBA ZORGANIZOWANYCH RUND W DANYM KRAJU





Ta zakładka przedstawia podsumowanie statystyk dotyczących Speedway Grand Prix (SGP) w latach 2015-2023, obejmujące informacje o rundach, liczbę reprezentacji, osiągnięcia mistrzów, i wiele innych kluczowych danych związanych z tą prestiżową serią zawodów żużlowych.



## PODSUMOWANIE SEZONÓW SPEEDWAY GRAND PRIX (2015 - 2023):

- W ciągu ostatnich dziewięciu lat, od 2015 do 2023 roku, **odbyły się łącznie 94 rundy** zawodów Speedway Grand Prix (SGP) **w 12 różnych państwach**. Średnia liczba rund w sezonach **wynosiła 10-12**, z wyjątkiem sezonu pandemii, w którym odbyło się 8 rund.
- **Od roku 2016 zauważono stały wzrost liczby reprezentacji biorących udział w SGP**, z 7 na początku do 11. W kolejnych latach liczba ta **utrzymuje się między 8 a 10 reprezentacjami**. W sumie **w latach 2015 - 2023 wystąpiło łącznie 59 żużlowców**.
- Najbardziej utytułowanym zawodnikiem w okresie 2015 - 2023 jest **Bartosz Zmarzlik, który zdobył 4 tytuły mistrza świata**. Za nim plasuje się Tai Woffinden z dwoma złotymi medalami, podczas gdy pozostali mistrzowie mają po jednym tytule.
- **Artiom Laguta, który został mistrzem świata w 2021 roku, osiągnął najwyższą średnią biegową wynoszącą 2.395. Bartosz Zmarzlik** natomiast może się pochwalić **największą liczbą wygranych rund SGP - 21**, co daje mu znaczną przewagę nad drugim zawodnikiem, Maciejem Janowskim, oraz Taiem Woffindenem, którzy zdobyli po 8 zwycięstwach.
- **Polska** wykazuje się absolutną dominacją w kategorii **liczby wygranych rund SGP, z 34 zwycięstwami w ciągu 8 sezonów**. Na drugim miejscu znajduje się Dania z 12 wygranymi, a podium zamyka Wielka Brytania z 11 zwycięstwami. Jeśli chodzi o **liczbę reprezentacji, Polska nadal prowadzi z 15 zawodnikami**, za nią znajdują się Dania z 10 i Szwecja z 8 reprezentantami. Inne kraje, takie jak **Łotwa, Słowacja i Ukraina, również miały swoich przedstawicieli w SGP**.