



TP Integrador - Parte 2 – IEFI

Materia: Base De Datos.

Profesor: Alejandro Mainero

Integrantes: Carlos Máximo Arraigada, Amanda Biolé, Carla Artaza, Juan Manuel Balderrama, Fanny Bierbrauer.

Ciclo Lectivo: 2021

Capturas

ArchivoInicioCompartirVista

Andar al Acceso rápido

CopiarPegar

CortarCopiar ruta de accesoPegar acceso directo

Mover aCopiar aEliminarCambiar nombre

Nueva carpetaFácil acceso

PropiedadesHistorial

AbrirModificar

Seleccionar todoNo seleccionar nadaInvertir selección

←→↑↓Este equipo > Nuevo vol (D:) > xampp > htdocs > Biblioteca

Buscar en Biblioteca

Acceso rápido

Escritorio

Descargas

Documentos

Imágenes

Capturas

cpuminer-gr-1.2.4.1-x86_64_windows

htdocs

Minero Raptorium

OneDrive

Este equipo

Descargas

Documentos

Escritorio

Imágenes

Música

Objetos 3D

Videos

Disco local (C:)

Nuevo vol (D:)

Red

Nombre	Fecha de modificación	Tipo	Tamaño
assets	22/11/2021 11:50	Carpeta de archivos	
php	22/11/2021 21:42	Carpeta de archivos	
bienvenido.php	22/11/2021 21:17	Archivo PHP	1 KB
index.php	22/11/2021 22:22	Archivo PHP	3 KB

4 elementos

Escribe aquí para buscar

27°C

Muy despejado

22:24

22/11/2021

ENG

Google Traductor x Login y Register x localhost:8080 / localhost / login x BD_TP_INTEGRADOR_Arraigada... x +

localhost:8080/phpmyadmin/index.php?route=/sql&server=1&db=login_register_db&table=usuarios&xpos=0

Aplicaciones YouTube Noticias Desarrollo Web Co... WhatsApp Tu Recibo Gmail Instituto Superior P... EngineOwing - Un... Hiveton Pool - Most... Traducir Enhancements f... Browse Fonts - Goo... Lista de lectura

phpMyAdmin

Reciente Favoritas

- Nueva
- belgrano
- information_schema
- login_register_db
 - Nueva
 - libros
 - prestamo
 - usuarios
- mysql
- performance_schema
- phpmyadmin

Examinar Estructura SQL Buscar Insertar Exportar Importar Privilegios Operaciones Seguimiento Disparadores

Mostrando filas 0 - 2 (total de 3, La consulta tardó 0,0006 segundos.)

```
SELECT * FROM `usuarios`
```

☐ Perfilando [[Editar en línea](#)] [[Editar](#)] [[Explicar SQL](#)] [[Crear código PHP](#)] [[Actualizar](#)]

☐ Mostrar todo | Número de filas: 25 | Filtrar filas: Sort by key: Ninguna

+ Opciones

				id	nombre_completo	correo	usuario	contrasena
<input type="checkbox"/>				11	maximo	arraigada@gmail.com	maximocba	e54ee7e285fbb0275279143abc4c554e5314e7b417ecac83a5
<input type="checkbox"/>				13	emma	emma@gmail.com	emma1	147
<input type="checkbox"/>				14	juan	juan@gmail.com	juan1	123

☐ Seleccionar todo Para los elementos que están marcados: Editar Copiar Borrar Exportar

☐ Mostrar todo | Número de filas: 25 | Filtrar filas: Sort by key: Ninguna

Operaciones sobre los resultados de la consulta

Imprimir Copiar al portapapeles Exportar Mostrar gráfico Crear vista

Guardar esta consulta en favoritos

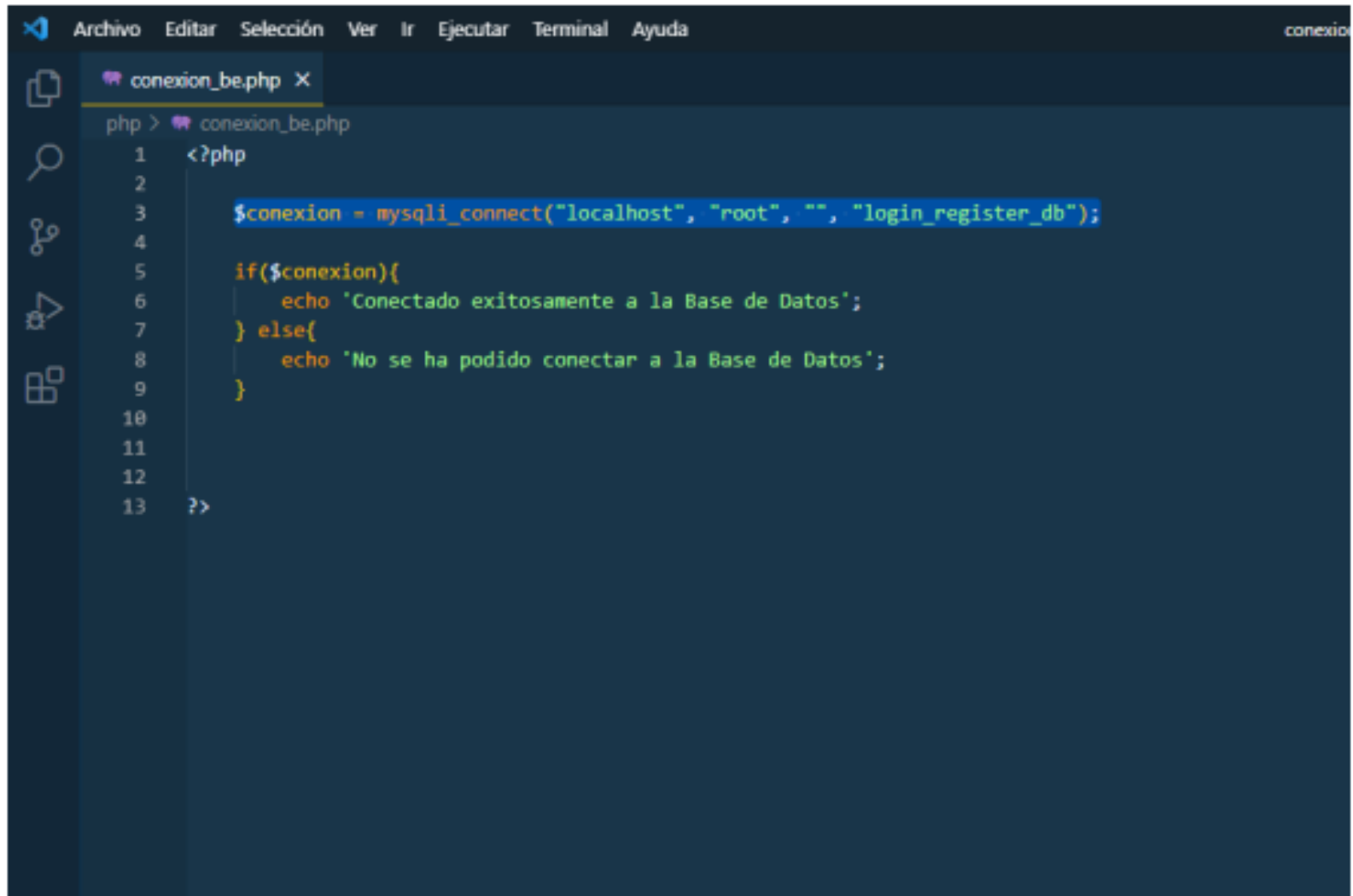
Etiqueta: ☐ Permitir que todo usuario pueda acceder a este favorito

Consola

Escribe aquí para buscar

27°C Muy despejado 22/11/2021 22:37

Archivo_Conexion



The image shows a code editor window with a dark theme. The title bar at the top contains the menu items: Archivo, Editar, Selección, Ver, Ir, Ejecutar, Terminal, Ayuda, and a tab labeled 'conexion'. The editor has a sidebar on the left with icons for file explorer, search, and other functions. The main area displays the code for 'conexion_be.php'.

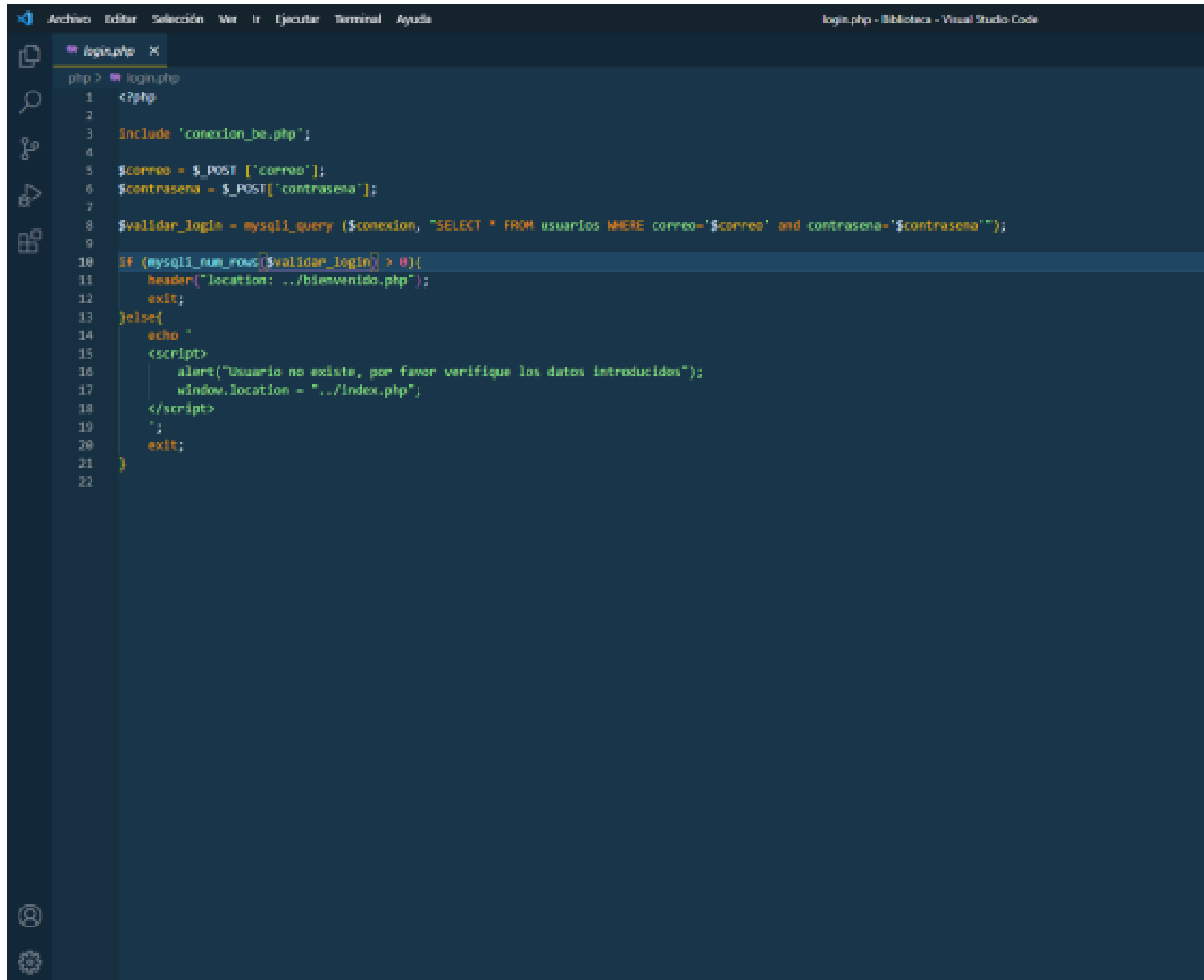
```
php > conexion_be.php
1  <?php
2
3  $conexion = mysqli_connect("localhost", "root", "", "login_register_db");
4
5  if($conexion){
6      echo 'Conectado exitosamente a la Base de Datos';
7  } else{
8      echo 'No se ha podido conectar a la Base de Datos';
9  }
10
11
12
13  ?>
```

Registro_Usuario

```
Archivo Editor Selección Ver Ir Ejecutar Terminal Ayuda registro_usuario_be.php - Biblioteca - Visual Studio Code

registro_usuario_be.php X
php > registro_usuario_be.php
1 <?php
2 include 'conexion_be.php';
3 $nombre_completo = $_POST ['nombre_completo'];
4 $correo = $_POST ['correo'];
5 $usuario = $_POST ['usuario'];
6 $contrasena = $_POST ['contrasena'];
7
8 $query = "INSERT INTO usuarios (nombre_completo, correo, usuario, contrasena)
9         VALUES('$nombre_completo', '$correo', '$usuario', '$contrasena')";
10 //Verificar que el correo no se repita en la base de datos
11 $verificar_correo = mysqli_query($conexion, "SELECT * FROM usuarios WHERE correo='$correo' ");
12 if(mysqli_num_rows($verificar_correo) > 0){
13     echo
14     <script>
15         alert("Este correo ya esta registrado, intenta con otro diferente");
16         window.location = "../index.php";
17     </script>
18     ";
19     exit();
20 //Verificar que el usuario no se repita en la base de datos
21 $verificar_usuario = mysqli_query($conexion, "SELECT * FROM usuarios WHERE usuario='$usuario' ");
22
23 if(mysqli_num_rows($verificar_correo) > 0){
24     echo
25     <script>
26         alert("Este usuario ya esta registrado, intenta con otro diferente");
27         window.location = "../index.php";
28     </script>
29     ";
30     exit();
31 }
32 $ejecutar = mysqli_query($conexion, $query);
33 if($ejecutar){
34     echo '
35     <script>
36         alert("Usuario almacenado exitosamente");
37         window.location = "../index.php";
38     </script>
39     ";
40 }else{
41     echo '
42     <script>
43         alert("Intentelo de nuevo, usuario no almacenado");
44         window.location = "../index.php";
45     </script>
46     ";
47 }
48 mysqli_close($conexion);
```


Login

A screenshot of the Visual Studio Code editor interface. The top menu bar includes 'Archivo', 'Editar', 'Selección', 'Ver', 'Ir', 'Ejecutar', 'Terminal', and 'Ayuda'. The title bar shows 'login.php - Biblioteca - Visual Studio Code'. The left sidebar contains icons for Explorer, Search, Source Control, Run and Debug, and Extensions. The main editor area displays a PHP file named 'login.php' with the following code:

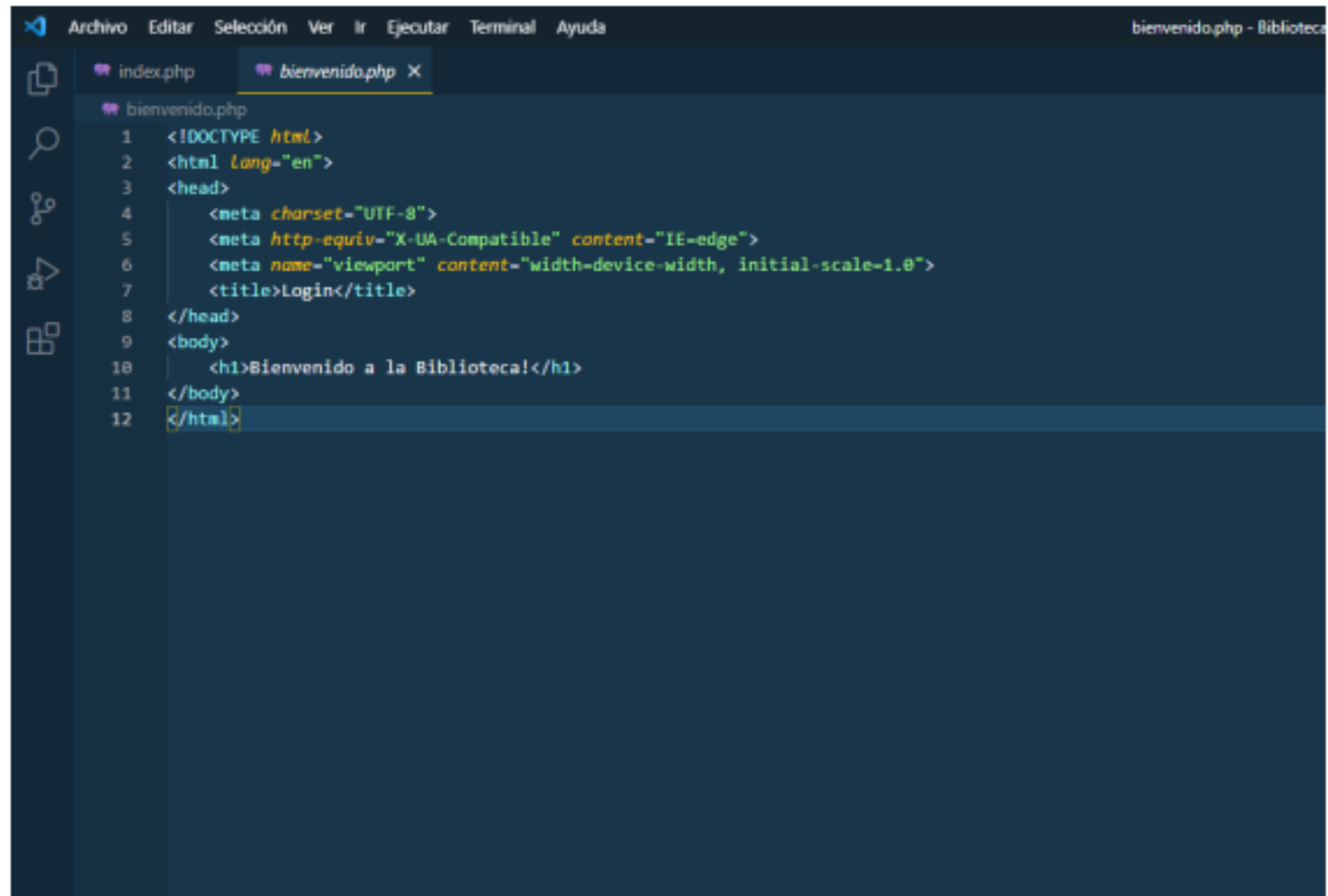
```
php > login.php
1 <?php
2
3 include 'conexion_be.php';
4
5 $correo = $_POST ['correo'];
6 $contrasena = $_POST['contrasena'];
7
8 $validar_login = mysqli_query ($conexion, "SELECT * FROM usuarios WHERE correo='$correo' and contrasena='$contrasena'");
9
10 if (mysqli_num_rows($validar_login) > 0){
11     header("location: ../bienvenido.php");
12     exit;
13 }else{
14     echo '
15     <script>
16         alert("Usuario no existe, por favor verifique los datos introducidos");
17         window.location = "../index.php";
18     </script>
19     '
20     exit;
21 }
22
```


Index

```
Archivo Editor Selección Ver Ir Ejecutar Terminal Ayuda
index.php - Biblioteca - Visual Studio Code

index.php x
index.php
1 <!DOCTYPE html>
2 <html lang="en">
3 <head>
4   <meta charset="UTF-8">
5   <meta name="viewport" content="width=device-width, initial-scale=1.0">
6   <title>login y Register</title>
7   <link
8     href="https://fonts.googleapis.com/css2?family=Roboto:ital,wght@0,100;0,300;0,400;0,500;0,700;0,900;1,100;1,300;1,400;1,500;1,700;1,900&display=swap"
9     rel="stylesheet">
10   <link rel="stylesheet" href="assets/css/estilos.css">
11 </head>
12 <body>
13   <main>
14     <div class="contenedor_todo">
15       <div class="caja_trasera">
16         <div class="caja_trasera-login">
17           <h3>¿Ya tienes una cuenta?</h3>
18           <p>¡Inicia sesión para entrar en la página!</p>
19           <button id="btn_iniciar-sesion">Iniciar Sesión</button>
20         </div>
21         <div class="caja_trasera-register">
22           <h3>¿No tienes una cuenta?</h3>
23           <p>¡Regístrate para que puedas iniciar sesión!</p> <button id="btn_registrarse">Registrarse</button>
24         </div>
25       </div>
26       <!--Formulario de login y registro-->
27       <div class="contenedor_login-register">
28         <!--login-->
29         <form action="php/login.php" method="post" class="formulario_login">
30           <h3>Iniciar Sesión</h3>
31           <input type="text" placeholder="Correo electrónico" name="correo">
32           <input type="password" placeholder="Contraseña" name="contrasena">
33           <button>Iniciar</button>
34         </form>
35         <!--register-->
36         <form action="php/registro_usuario_02.php" method="POST" class="formulario_register">
37           <h3>Registrarse</h3>
38           <input type="text" placeholder="Nombre completo" name="nombre_completo">
39           <input type="text" placeholder="Correo electrónico" name="correo">
40           <input type="text" placeholder="Usuario" name="usuario">
41           <input type="password" placeholder="Contraseña" name="contrasena">
42           <button>Registrarse</button>
43         </form>
44       </div>
45     </div>
46   </main>
47   <script src="assets/js/script.js"></script>
48 </body>
```

Bienvenido



The image shows a code editor window with a dark theme. The title bar at the top includes menu items: Archivo, Editar, Selección, Ver, Ir, Ejecutar, Terminal, and Ayuda. On the right side of the title bar, the file name 'bienvenido.php - Biblioteca' is displayed. Below the title bar, there are two tabs: 'index.php' and 'bienvenido.php'. The 'bienvenido.php' tab is active and highlighted. The editor area shows the following HTML code:

```
1 <!DOCTYPE html>
2 <html Lang="en">
3 <head>
4     <meta charset="UTF-8">
5     <meta http-equiv="X-UA-Compatible" content="IE=edge">
6     <meta name="viewport" content="width=device-width, initial-scale=1.0">
7     <title>Login</title>
8 </head>
9 <body>
10     <h1>Bienvenido a la Biblioteca!</h1>
11 </body>
12 </html>
```

localhost:8080/Biblioteca/php/ci x localhost:8080 / localhost / login x +

localhost:8080/Biblioteca/php/conexion_be.php

Aplicaciones YouTube Noticias Desarrollo Web Co... WhatsApp Tu Recibo Gmail Instituto Superior P... EngineOwning - Un... Hiveon Pool - Most... Traducir Enhancements f... Browse Fonts - Goo... Lista de lectura

Conectado exitosamente a la Base de Datos

Escribe aquí para buscar

33°C Parc. soleado 19:41 22/11/2021 ENG

