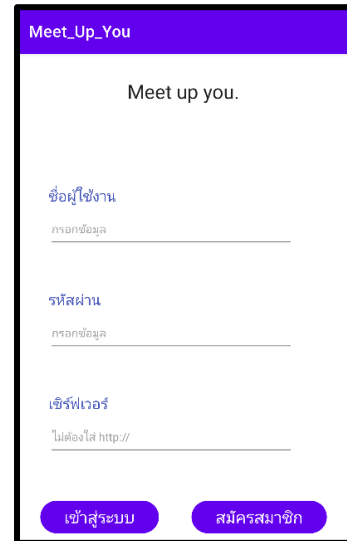


Meet_Up_You



รูปภาพไอคอนของแอปพลิเคชัน Meet Up You

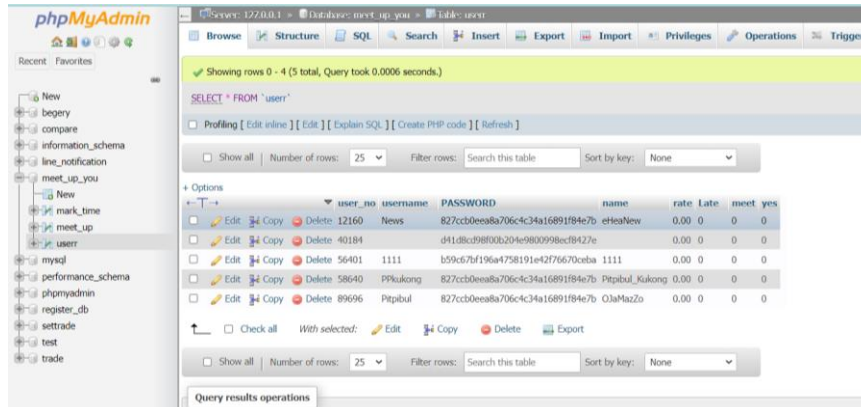


รูปหน้าหลักของแอปพลิเคชัน

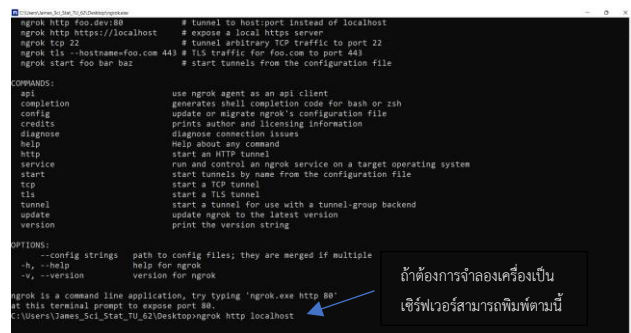
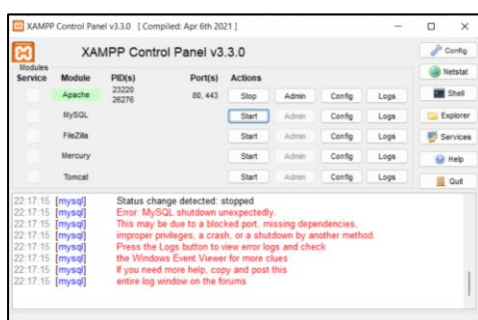
Meet Up You เป็นแอปพลิเคชันที่เอาไว้นัดพบกับเพื่อนๆ โดยผู้ใช้งานจะต้องทำงานสมัครสมาชิกเพื่อใช้งานแอปพลิเคชัน จากนั้นเมื่อถ้าต้องการนัดเจอกับใครหรือเพื่อนคนไหน สามารถใส่รหัสประจำตัวของเพื่อนๆ ที่สมัครเพื่อนทำการนัดเจอกันแบบออนไลน์ได้เลย เมื่อใส่รหัสขอนัดพบเรียบร้อยแล้ว จะมีการส่งคำขอไปให้เพื่อนๆ ยืนยัน เมื่อยืนยันเรียบร้อยแล้วสามารถนัดเจอกันตามเวลาที่กำหนดได้เลย

การทำงานของแอปพลิเคชัน

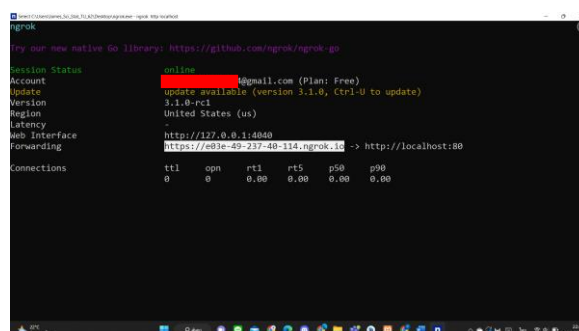
ฝั่ง Server ที่เก็บข้อมูลของผู้ใช้งาน



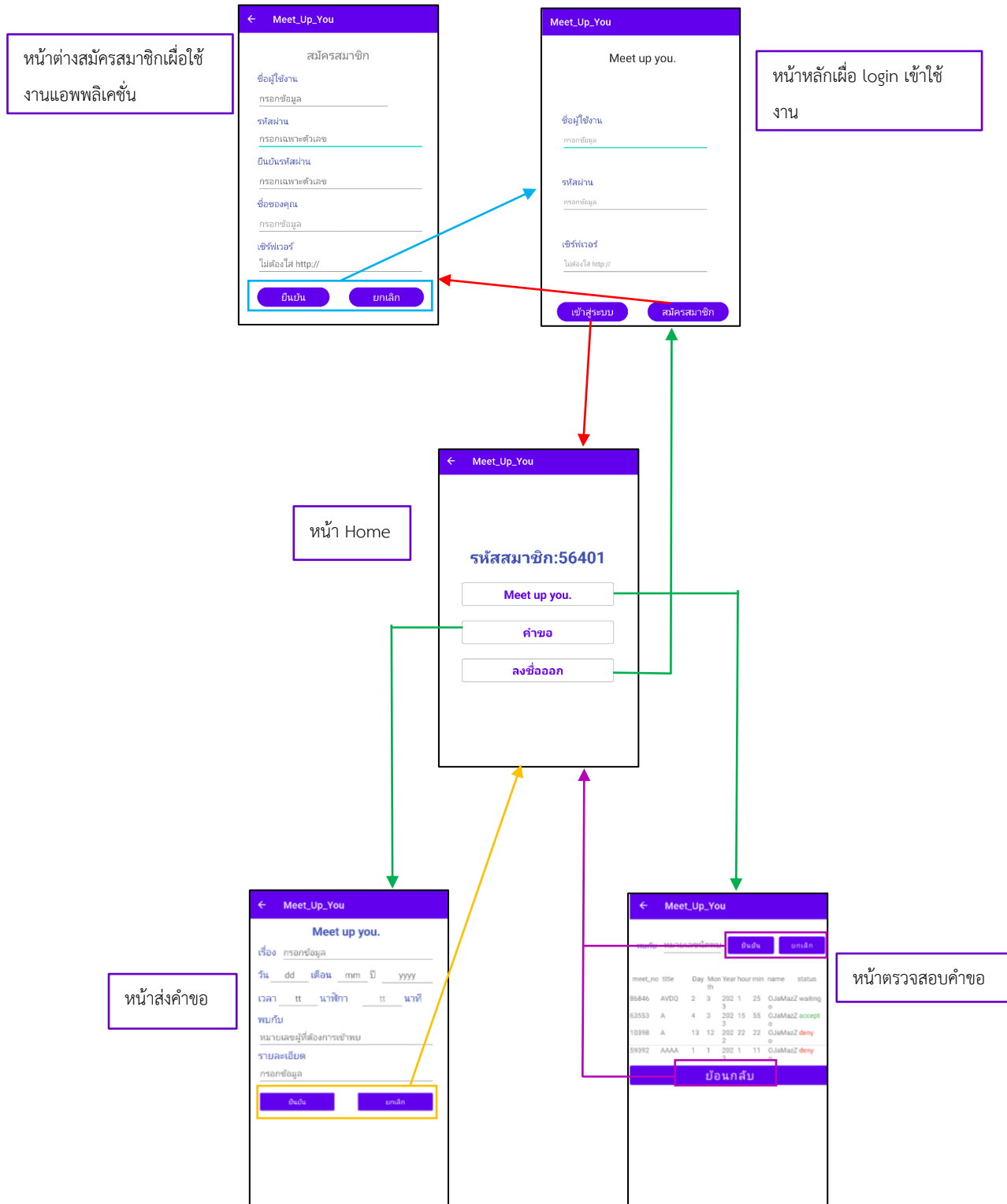
ในฝั่งของเครื่องเซิร์ฟเวอร์จะต้องมีไฟล์ database ที่เป็น SQL ของแอปพลิเคชันก่อนถึงจะสามารถให้ผู้อื่นเข้ามาใช้งานได้ โดยผู้ที่เปิดเซิร์ฟเวอร์จะทำการเพื่อเป็นการใช้งานในแบบกลุ่มเพื่อนก็ได้โดยในงานของเราจะใช้ XAMPP จำลองเครื่องเป็นเซิร์ฟเวอร์ และใช้ NGROK ในการทำให้เซิร์ฟเวอร์ออนไลน์



เมื่อกด Enter จะได้ URL ออกมาดังนี้ (ต้องมีการไปสมัครใช้งานกับ NGROK ก่อนใช้งาน)



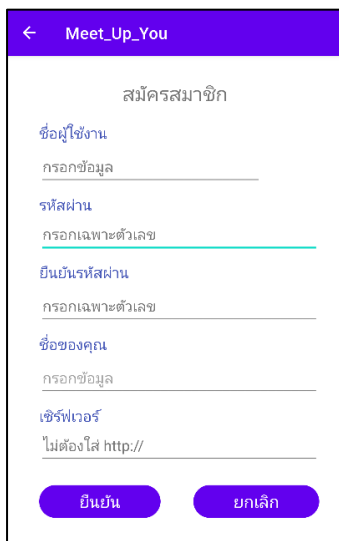
ฝั่งผู้ใช้งาน (User Client)



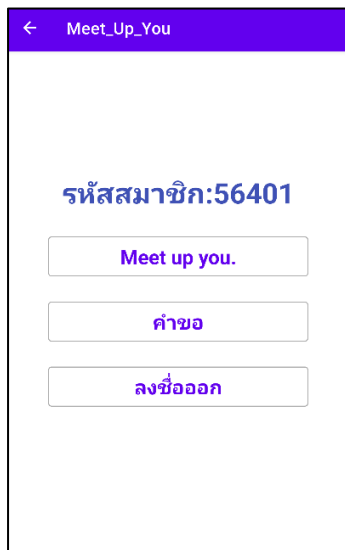
ฟังก์ชันการทำงานต่างๆ



1. เมื่อเข้าแอปพลิเคชันจะเข้าหน้าล็อกอินเป็นหน้าแรก โดยจะมีช่องให้กรอกชื่อผู้ใช้งาน รหัสผ่าน และ URL ของ Server ที่มีการเก็บฐานข้อมูลของแอปพลิเคชันไว้



2. หน้าสมัครสมาชิก เมื่อใส่รายละเอียดข้อมูลจะถูกเก็บไว้ใน database ของ Server โดยรหัสผ่านจะมีการเก็บโดยการเข้ารหัสด้วยคำสั่ง md5() ของภาษา PHP



← Meet_Up_You

รหัสสมาชิก:56401

Meet up you.

คำขอ

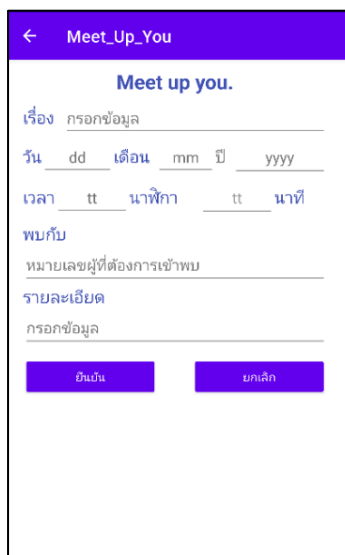
ลงชื่อออก

3. เมื่อเข้าใช้งานจะมีการแจ้งรหัสประจำตัวผู้ใช้งาน 5 หลักและมีฟังก์ชันให้
เลือก 3 อัน คือ

3.1 Meet up you. สำหรับส่งคำขอนัดพบ

3.2 ตรวจสอบคำขอ

3.3 ลงชื่อออกจากระบบ



← Meet_Up_You

Meet up you.

เรื่อง กรอกข้อมูล

วัน dd เดือน mm ปี yyyy

เวลา tt นาฬิกา tt นาฬิกา

พบบกับ

หมายเลขผู้ที่ต้องการเข้าพบ

รายละเอียด

กรอกข้อมูล

ยืนยัน ยกเลิก

4. หน้าต่างสำหรับส่งคำขอ โดยจะใส่วัน เวลาที่จะ ที่จะขอพบ เรื่อง และ
หมายเลขประจำตัวของผู้ที่ต้องการเข้าพบ จากนั้นคำขอจะถูกส่งไปให้ผู้ใช้ที่
เราระบุหมายเลข

Meet_Up_You									
พบกับ		หมายเลขนัดพบ		ยืนยัน		ยกเลิก			
meet_no	title	Day	Mon	Year	hour	min	name	status	
86846	AVDQ	2	3	202	1	25	OJaMazZ	waiting	
63553	A	4	3	202	15	55	OJaMazZ	accept	
10398	A	13	12	202	22	22	OJaMazZ	deny	
59392	AAAA	1	1	202	1	11	OJaMazZ	deny	
ย้อนกลับ									

5. ตรวจสอบคำขอซึ่งจะมี 3 สถานะคือ

- waiting รอการตอบกลับ
- accept ยอมรับคำขอ
- deny ปฏิเสธคำขอ

เมื่อใส่หมายเลข meet_no และกดปุ่ม accept ยืนยันจะได้สถานะ แต่ถ้ากดยกเลิกจะได้สถานะ deny ถ้ากดย้อนกลับจะกลับไปหน้า home

ปัญหาที่พบ

- ไม่สามารถ login ทั่วไปได้
- ไม่มีระบบแจ้งเตือน

วิธีแก้ไข

- ในส่วนการแก้ไขสามารถเพิ่มระบบ Scheduler เข้าไปได้แต่ค่อนข้างซับซ้อน