





+ Adicionar índice ▾


 Importar dados

 Importar e vetorizar dados

 Explorador de procura

 Atualizar

 Eliminar

 Mover ▾

 A reescrita de consultas está agora disponível no classificador semântico para regiões selecionadas. [Saiba mais](#) 

^ Informações Básicas

Vista JSON

Grupo de recursos (... : LABAI-900	Url	: https://dioaisearch.search.windows.net
Localização (mover) : Central US	Escalaço de preço	: Gratuito
Subscrição (mover) : Azure subscription 1	Réplicas	: 1 (Sem SLA)
ID da Subscrição : eb784f9b-667c-4d03-b50a-9f5d575be3a2	Partições	: 1
Estado : Em execução	Unidades de pesqui...	: 1
Sinalizadores (editar) : Adicionar etiquetas		

Começar

Propriedades

Utilização

Monitorização

Obtenção revolucionária com o Azure AI Search

Não sabe por onde começar? Eis algumas opções diretamente no portal



Ligar os dados



Explorar os seus dados



Monitorizar e dimensionar

Comece aqui para importar os seus dados. Saiba como se ligar rapidamente aos seus dados para criar o seu primeiro índice de pesquisa. [Saiba mais](#)

[Importar](#)

Ligue-se a aplicações e optimize os resultados da pesquisa. Tire partido de funcionalidades como a facetagem, filtragem, perfis de classificação e muito mais. [Saiba mais](#)

[Ver](#)

Ferramentas que lhe permitem monitorização do seu sistema e dimensionar para um desempenho ideal. Ajuste as réplicas e partições conforme necessário. [Saiba mais](#)