



the better way
to pay online

Technical Documentation

Plugin Doku Magento 2.x

Table of Contents

1. DOCUMENT INFORMATION.....	3
A. COPYRIGHT	3
B. ABOUT THIS DOCUMENT	3
C. QUESTIONS.....	3
D. FEEDBACKS.....	3
E. USAGE OF DOCUMENT & APPLICATION.....	4
F. REVISION	4
H. DOS & DON'TS.....	4
I. UPDATE HISTORY	
2. PLUGIN DOKU MAGENTO 2.X.....	5
A. INSTALASI	5
B. SETUP ADMIN.....	7
C. DOKU HOSTED.....	11
D. MERCHANT HOSTED	19



1. DOCUMENT INFORMATION

a. Copyright

All rights reserved. This material is confidential and proprietary to PT. Nusa Satu Inti Artha and no part of this material should be reproduced, published in any form by any means, electronic or mechanical including photocopy or any information storage or retrieval system nor should the material be disclosed to third parties without the express written authorization of PT. Nusa Satu Inti Artha.

PT. Nusa Satu Inti Artha
Plaza Asia Office Park Unit 3
Jl. Jend. Sudirman Kav. 59
Jakarta Selatan
12190
E-mail: it@doku.com / support@doku.com
Copyright©2017 PT Nusa Satu Inti Artha

b. About this document

This document is intended as a manual ONLY for DOKU internal. This document will explain in details on how to use Plugin Doku in Magento Version 2.x.

c. Questions

If you have questions regarding this document, you can send them to Team Integration or Team Application Utilities by mail.

d. Feedbacks

Any feedback regarding this document is most welcome. Your feedbacks will most valuable to us to update this document to become perfect. You can send your feedbacks to Team Recurring by mail order or electronic mail stated above.

e. Usage of Document & Application

i. Purpose

Technical Documentation of Magento Plugin intended to for Merchants to easily using Magento Plugin and conveniently to Doku Internal to process Integration for Merchant



www.doku.com

PT Nusa Satu Inti Artha
Plaza Asia Office Park Unit 3
Jl. Jenderal Sudirman Kav. 59
Jakarta 12190 Indonesia

ii. Reader

This document is intended for:

- * DOKU Internal
- * DOKU Eksternal

f. Revision

Team Application Utilities will update this documentation as needed or any changes with or without any notification to other Internal Team. Any new updates, by request, we will send the updated version of this documentation to related parties.

g. DOs & DON'Ts

All users have to obey the rules to prevent account theft and security breach as follow:

- **DO NOT COPY**

This document to other party without any legal permission from DOKU. Fail to do so will be lead to law prosecution.

- **DO NOT SHARE**

Any kind of Bank Information for merchant to other party. DOKU will not be responsible of any problems that may occur from this action.



www.doku.com

PT Nusa Satu Inti Artha
Plaza Asia Office Park Unit 3
Jl. Jenderal Sudirman Kav. 59
Jakarta 12190 Indonesia

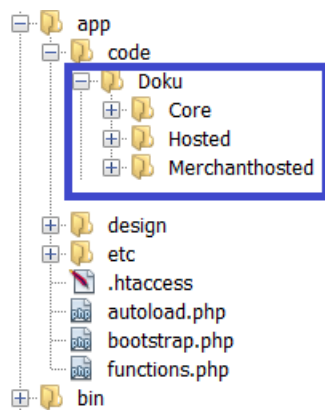
1. Instalasi

Modul payment ini dibagi menjadi 3 bagian modul yaitu Core, Dokuhosted dan Merchant hosted. Berikut proses instalasi plugin magento dibawah sebagai berikut:

1.1. Folder Plugin Doku

Tempatkan folder **Doku** di dalam directory module magento, seperti gambar dibawah ini:

`{{magento root directory}}/app/code/Doku`



1.2. Enable Doku Module

Untuk proses selanjutnya silahkan buka terminal atau command console (cmd) anda. Jika proses penempatan folder pada step 1 sudah tepat, silahkan masukan command seperti dibawah ini:

```
php bin/magento module:status
```



www.doku.com

PT Nusa Satu Inti Artha
Plaza Asia Office Park Unit 3
Jl. Jenderal Sudirman Kav. 59
Jakarta 12190 Indonesia

Maka akan muncul tampilan seperti dibawah ini:

```

Magento_UrlRewrite
Magento_SalesRuleSampleData
Magento_Usps
Magento_Variable
Magento_Braintree
Magento_Version
Magento_Webapi
Magento_WebapiSecurity
Magento_ProductLinksSampleData
Magento_CatalogWidget
Magento_WidgetSampleData
Magento_Wishlist
Magento_WishlistSampleData

List of disabled modules:
Doku_Core
Doku_Hosted
Doku_Merchanthosted

```

Kemudian silahkan enable doku tersebut, dengan menjalankan command seperti dibawah ini:

```

php bin/magento module:enable Doku_Core
php bin/magento module:enable Doku_Hosted
php bin/magento module:enable Doku_Merchanthosted

```

Jika module-module tersebut sudah berhasil ditambahkan maka akan muncul info seperti pada gambar dibawah ini:

```

The following modules have been enabled:
- Doku_Core
- Doku_Hosted
- Doku_Merchanthosted

To make sure that the enabled modules are properly registered, run 'setup:upgrade'.
Cache cleared successfully.
Generated classes cleared successfully. Please run the 'setup:di:compile' command to generate classes.
Info: Some modules might require static view files to be cleared. To do this, run 'module:enable' with the --clear-static-content option to clear them

```

Untuk memastikan kembali apakah module doku tersebut sudah di-enable silahkan cek kembali dengan menggunakan perintah `php bin/magento module:status`.

2. Setup Upgrade

Proses instalasi selanjutnya adalah dengan menjalankan command setup upgrade. Hal ini bertujuan untuk mengeksekusi script setup installation dalam module magento yang sudah kita enable.

```

php bin/magento setup:upgrade

```



www.doku.com

PT Nusa Satu Inti Artha
Plaza Asia Office Park Unit 3
Jl. Jenderal Sudirman Kav. 59
Jakarta 12190 Indonesia

3. Setup DI Compile

Kemudian proses instalasi selanjutnya adalah dengan menjalankan command setup DI Compile. Hal ini bertujuan untuk megenerate dependency injection yang ada dalam installation module magento.

```
php bin/magento setup:di:compile
```

4. Static Content Deploy

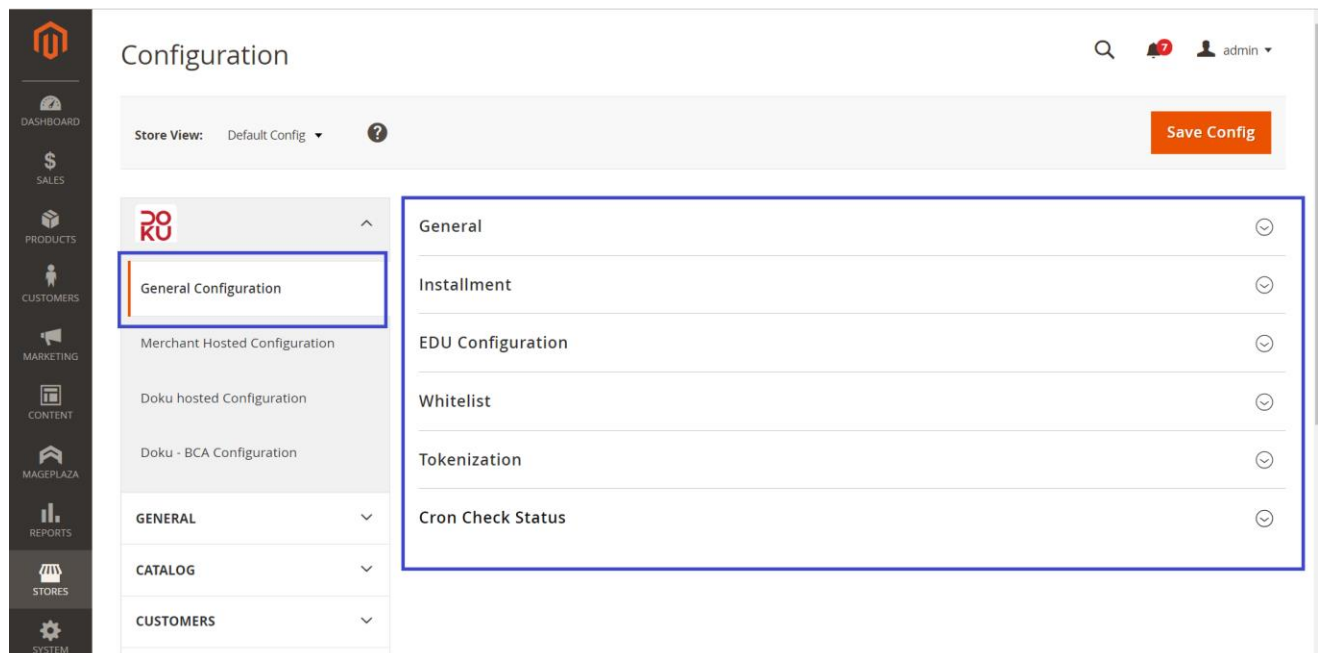
Untuk proses instalasi selanjutnya adalah dengan menjalankan command Static Content Deploy. Hal ini bertujuan untuk megenerate file static (css, js, image) dari module yang sudah kita install.

```
php bin/magento setup:static-content:deploy
OR
php bin/magento setup:static-content:deploy {{language}} -t
```

Jika kelima step tersebut sudah berhasil dijalankan, maka modul doku siap untuk digunakan.

2. Setup Admin Page: General Configuration

Untuk konfigurasi utama doku, terdapat di menu general configuration. Sub menu tersebut antara lain General, Installment, Edu Configuration, Whitelist, Tokenazation & Cron Check Status.

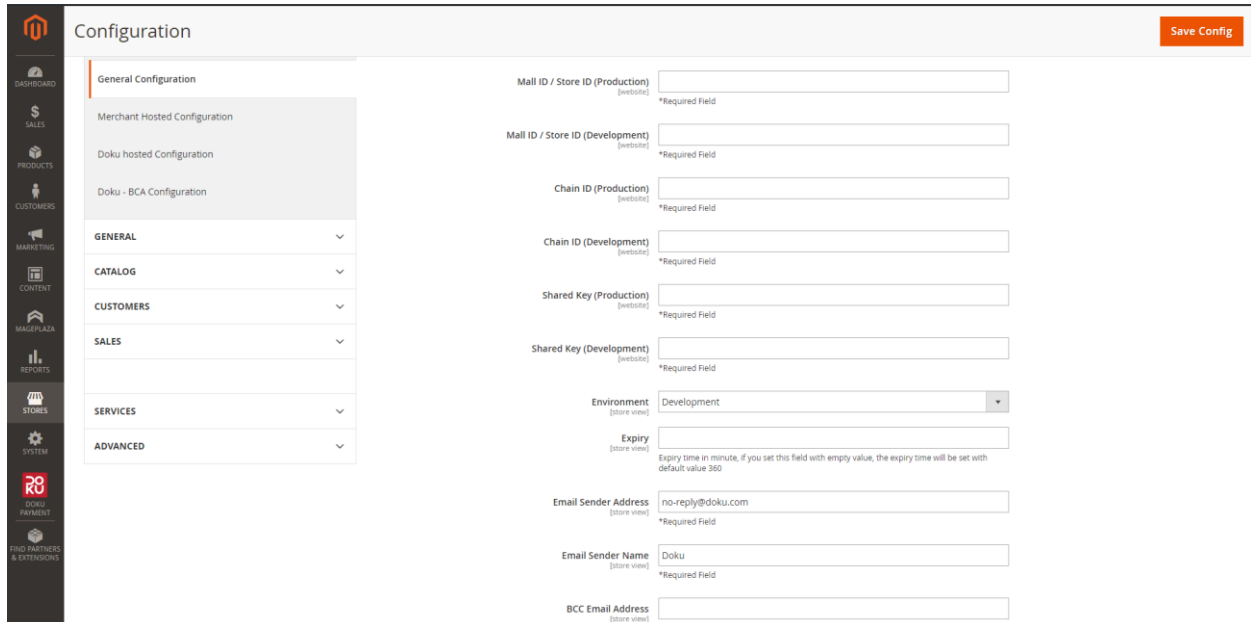


www.doku.com

PT Nusa Satu Inti Artha
Plaza Asia Office Park Unit 3
Jl. Jenderal Sudirman Kav. 59
Jakarta 12190 Indonesia

2.1. General

Pada bagian ini terdapat semua mandatory field yang dibutuhkan dalam integrasi dengan payment gateway doku, baik untuk environment development dan production. Selain itu terdapat juga konfigurasi email notifikasi yang akan dikirimkan sebagai informasi status pembayaran doku.



Configuration Save Config

General Configuration

Merchant Hosted Configuration

Doku hosted Configuration

Doku - BCA Configuration

GENERAL ▼

CATALOG ▼

CUSTOMERS ▼

SALES ▼

SERVICES ▼

ADVANCED ▼

Mail ID / Store ID (Production) [website] *Required Field

Mail ID / Store ID (Development) [website] *Required Field

Chain ID (Production) [website] *Required Field

Chain ID (Development) [website] *Required Field

Shared Key (Production) [website] *Required Field

Shared Key (Development) [website] *Required Field

Environment [store view] Development ▼

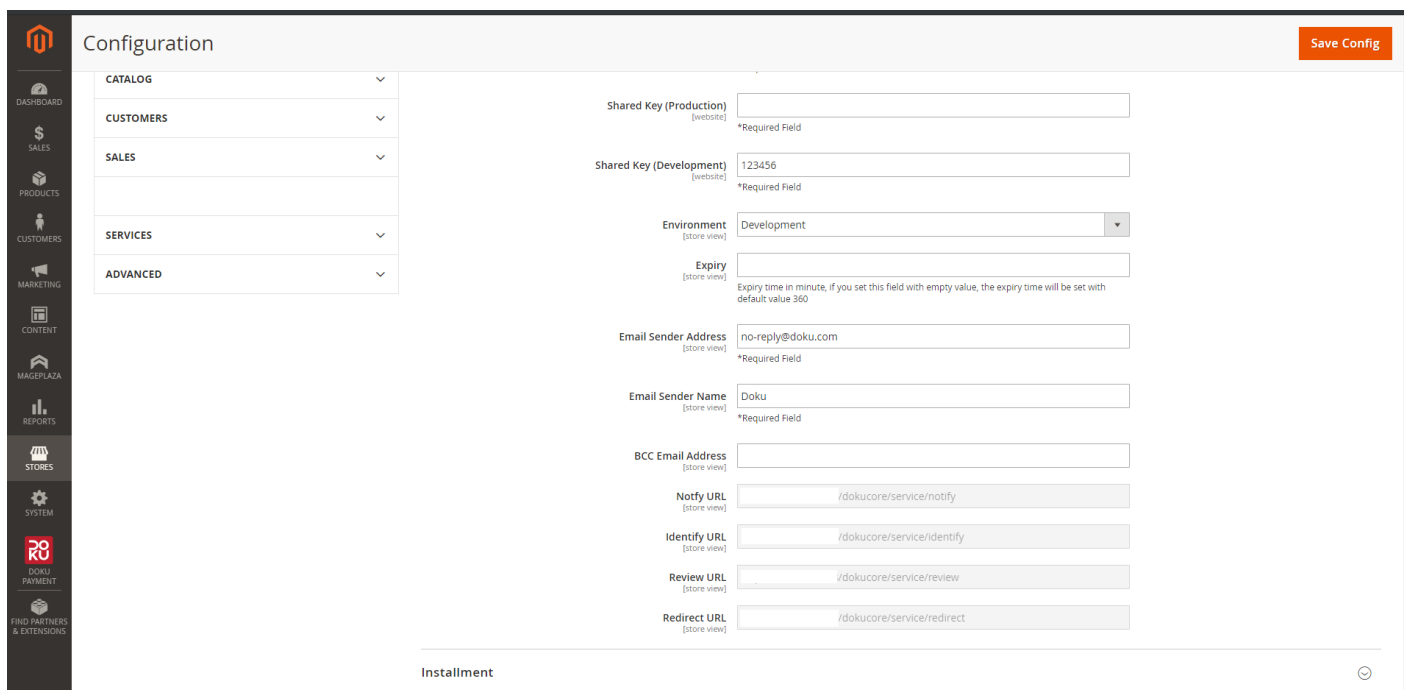
Expiry [store view] Expiry time in minute, if you set this field with empty value, the expiry time will be set with default value 360

Email Sender Address [store view] no-reply@doku.com *Required Field

Email Sender Name [store view] Doku *Required Field

BCC Email Address [store view]

Pada bagian ini juga terdapat link url yang akan di akses oleh doku (notify, redirect, review, identify).



Configuration Save Config

CATALOG ▼

CUSTOMERS ▼

SALES ▼

SERVICES ▼

ADVANCED ▼

Shared Key (Production) [website] *Required Field

Shared Key (Development) [website] 123456 *Required Field

Environment [store view] Development ▼

Expiry [store view] Expiry time in minute, if you set this field with empty value, the expiry time will be set with default value 360

Email Sender Address [store view] no-reply@doku.com *Required Field

Email Sender Name [store view] Doku *Required Field

BCC Email Address [store view]

Notify URL [store view] /dokucore/service/notify

Identify URL [store view] /dokucore/service/identify

Review URL [store view] /dokucore/service/review

Redirect URL [store view] /dokucore/service/redirect

Installment ⌵



www.doku.com

PT Nusa Satu Inti Artha
Plaza Asia Office Park Unit 3
Jl. Jenderal Sudirman Kav. 59
Jakarta 12190 Indonesia

a. Installment

Ada dua tipe integrasi instalment, on us dan off us. Untuk tipe off us menggunakan mall id dan shared key yang berbeda. Installment ini hanya berlaku untuk type pembayaran credit card – dokuhosted. Penting untuk diperhatikan mengenai inputan installment. Nama bank yang sama harus di-inputkan dalam baris yg berurut. Demikian juga dengan tenor, harus diurutkan mulai dari list tenor yang terendah. Silahkan ikuti contoh seperti dibawah ini.

Installment

Active Installment (website) Yes

Mall ID / Merchant ID for off us Installment (website)
required for off us installment

Shared Key for off us Installment (website)
required for off us installment

Mall ID / Merchant ID for off us Installment (development) (website)
required for off us installment

Shared Key for off us Installment (development) (website)
required for off us installment

Installment Configuration (store view)

Customer Bank	Installment Acquirer Code	Promo Id	Tennor	is on us	Action
BNI	100	001	3	YES	
BNI	001	003	6	YES	
BNI	002	004	12	NO	
BCA	002	005	3	NO	
BCA	010	080	6	NO	

Add

required for installment

Show payment if subtotal greater than (website)
required for off us installment

b. Edu Configuration

Menu ini berfungsi untuk mengaktifkan dan menonaktifkan fungsi review EDU untuk tipe pembayaran credit card. Baik Doku Hosted atau Merchant Hosted.

EDU Configuration

Active EDU (website) Yes

Payment channels for EDU (store view)

- Credit Card (Merchant Hosted)
- Credit Card (Doku Hosted)



www.doku.com

PT Nusa Satu Inti Artha
Plaza Asia Office Park Unit 3
Jl. Jenderal Sudirman Kav. 59
Jakarta 12190 Indonesia

c. Whitelist

Pada menu ini kita bisa menambahkan IP whitelist guna membatasi akses yg akan masuk ke link notify, review dan identify. Format IP yang diinputkan adalah single IP bukan subnet IP. Jika membutuhkan lebih dari satu IP yang akan di whitelist, pisahkan inputan IP dengan koma “,”.

Whitelist



IP Whitelist
[website]

Seperate by comma, ex: 145.00.35.10,145.00.36.12

d. Tokenization

Menu ini berfungsi untuk mengaktifkan tokenization.

Tokenization hanya berlaku untuk type pembayaran credit card doku hosted.

Tokenization



Active Tokenization
[website]

e. Cron Check Status

Menu ini berfungsi untuk mengaktifkan cron check status dan sekaligus mengkonfigurasi cron schedule.

Cron ini berguna untuk mengecek status order di system doku. Jika pada satu kondisi, system doku tidak dapat meng-update status order doku di system magento, maka cron ini yang akan meng-update status order tersebut.

Cron Check Status



Active Cron Check Status
[website]

Cron Schedule
[website]

```
* * * * *
| | | | |
| | | | +---- Day of the Week (range: 1-7, 1 standing for Monday)
| | | +----- Month of the Year (range: 1-12)
| | +----- Day of the Month (range: 1-31)
| +----- Hour (range: 0-23)
+----- Minute (range: 0-59)
Example: 0 0 * * * Daily at midnight
```

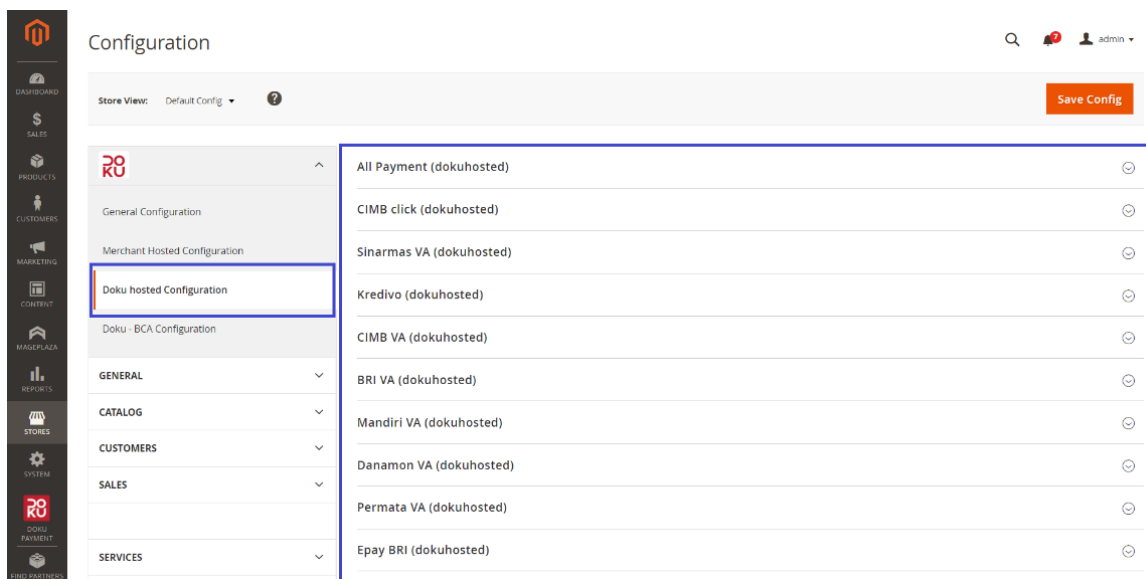


www.doku.com

PT Nusa Satu Inti Artha
Plaza Asia Office Park Unit 3
Jl. Jenderal Sudirman Kav. 59
Jakarta 12190 Indonesia

3. Doku Hosted

Payment doku hosted antara lain sebagai berikut:



- ✓ All Payment
- ✓ Credit Card
- ✓ DOKU Wallet
- ✓ Mandiri Clickpay
- ✓ IB Danamon
- ✓ IB Permata
- ✓ IB Muamalat
- ✓ ePay BRI
- ✓ Klikpay BCA
- ✓ CIMB Click
- ✓ Permata VA
- ✓ Danamon VA
- ✓ BCA VA
- ✓ Klik BCA
- ✓ ALFA
- ✓ Indomaret
- ✓ Mandiri VA
- ✓ BRI VA
- ✓ CIMB VA
- ✓ Kredivo
- ✓ Sinarmas VA



www.doku.com

PT Nusa Satu Inti Artha
Plaza Asia Office Park Unit 3
Jl. Jenderal Sudirman Kav. 59
Jakarta 12190 Indonesia

All Payment (dokuhosted)



Enabled [website]	No
Title [store view]	All Payment (dokuhosted)
Description [store view]	After you placed order, yo will redirect to DOKU payment pag
Discount Amount [store view]	
Discount Type [store view]	Percentage
Admin Fee [store view]	
Admin Fee Type [store view]	Percentage

Untuk setiap konfigurasi payment doku hosted, akan diberikan opsi untuk mengaktifkan atau menonaktifkan payment method, kemudian ada field untuk mengganti title dan deskripsi payment method dan yang terakhir terdapat juga pilihan untuk memasukan admin fee dan diskon amount.

Berikut akan ditampilkan beberapa flow payment method dengan tipe integrasi doku hosted

- All Payment Doku Hosted

Untuk doku hosted ada dua tipe untuk menampilkan list payment method, yang pertama list payment method ditampilkan di halaman doku (All Payment) dan yang kedua list payment method ditampilkan di halaman magento.

Flow: Place order magento -> redirect to dokuhosted page -> payment proses on dokuhosted page -> redirect back to magento.

- Checkout page

Pada halaman checkout ini akan menampilkan option payment method dari dokuhosted. Title dan description akan di tampilkan sesuai dengan config yg di set pada admin site.

☒ All Payment (dokuhosted)

After you placed order, yo will redirect to DOKU payment page with all active payment

☒ My billing and shipping address are the same

Place Order & Pay



www.doku.com

PT Nusa Satu Inti Artha
Plaza Asia Office Park Unit 3
Jl. Jenderal Sudirman Kav. 59
Jakarta 12190 Indonesia

- Redirect to dokuhosted page
Setelah proses place order, maka system akan me-riderect ke halaman dokuhosted secara otomatis. Jika menggunakan payment channel All Payment, maka semua available payment method akan ditampilkan seperti gambar dibawah ini:

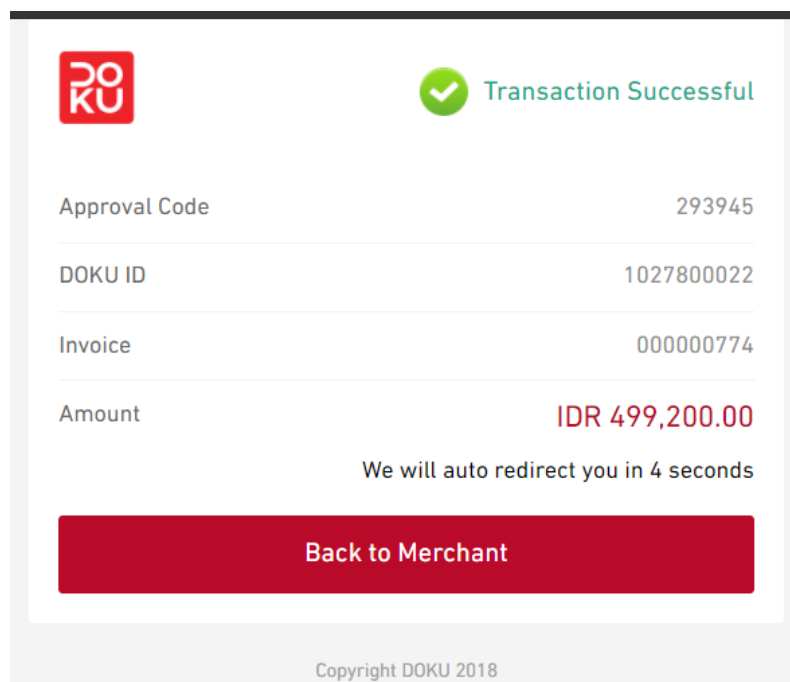
The screenshot displays the DOKU payment interface. On the left, a summary box contains the DOKU logo, the text 'DOKU TESTER', 'Total Payment', 'IDR 499,200.00', 'ID Invoice : 000000774', and '1 Items' with a 'View' button. Below this, a list of payment methods is shown: DOKU, Credit Card, Mandiri Clickpay, Internet Banking, Bank Transfer, Convenience Store, Kredivo, and KlikBCA. A 'Back to Merchant' button is at the bottom of this list. On the right, there is a login section with fields for 'DOKU ID / Email' and 'Password', a link 'Click here to create your DOKU ID', and a large red 'Pay' button. The footer indicates 'Copyright DOKU 2018'.

- Payment page
Setelah kita memilih salah satu payment, maka tahap selanjutnya kita diarahkan ke detail payment form. Dibawah ini kita mengambil contoh untuk payment doku wallet. Pada halaman ini kita diminta untuk memasukan pin dari doku wallet.

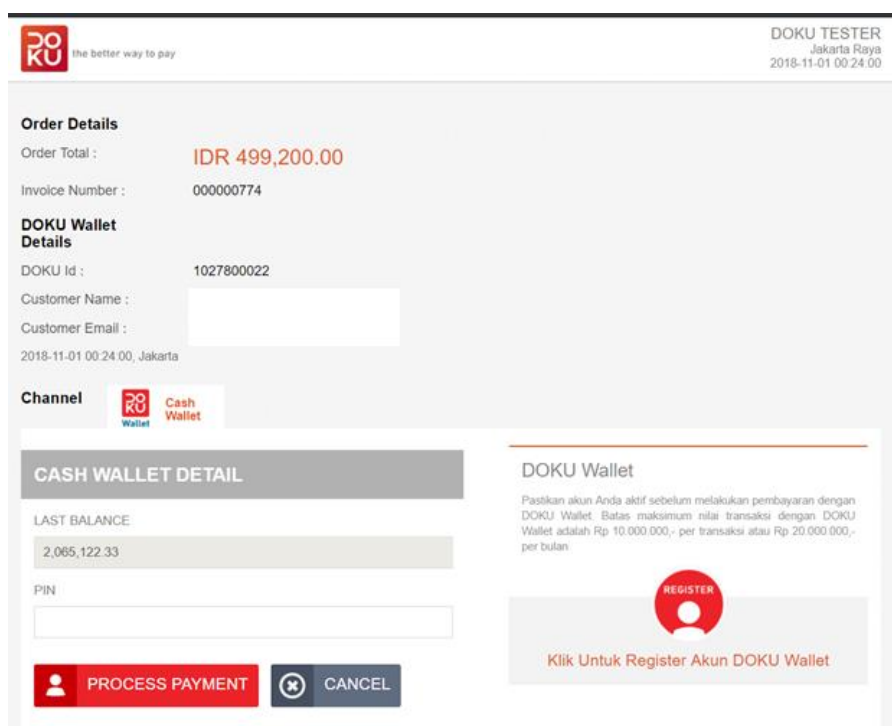


www.doku.com

PT Nusa Satu Inti Artha
Plaza Asia Office Park Unit 3
Jl. Jenderal Sudirman Kav. 59
Jakarta 12190 Indonesia



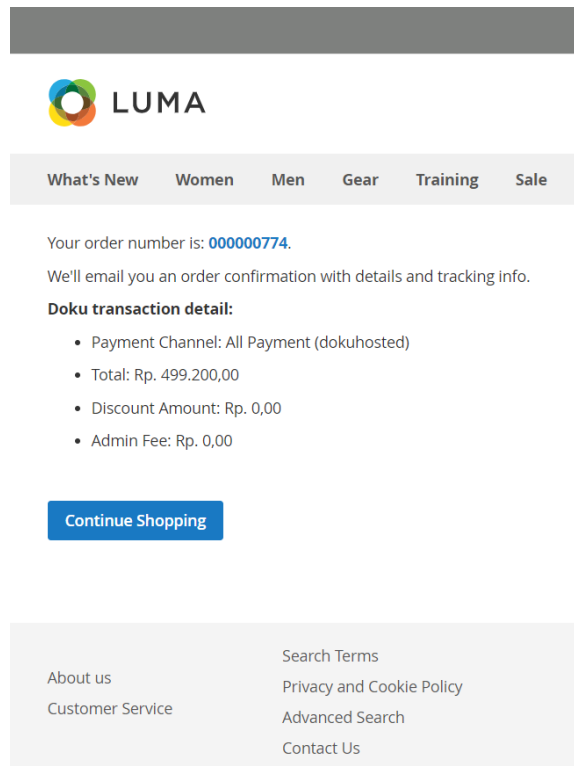
- Dokuhosted success page
Jika proses pembayaran sudah berhasil, maka tahap selanjutnya akan diarahkan ke halaman success page dokuhosted, sebelum di redirect kembali ke halaman magento.



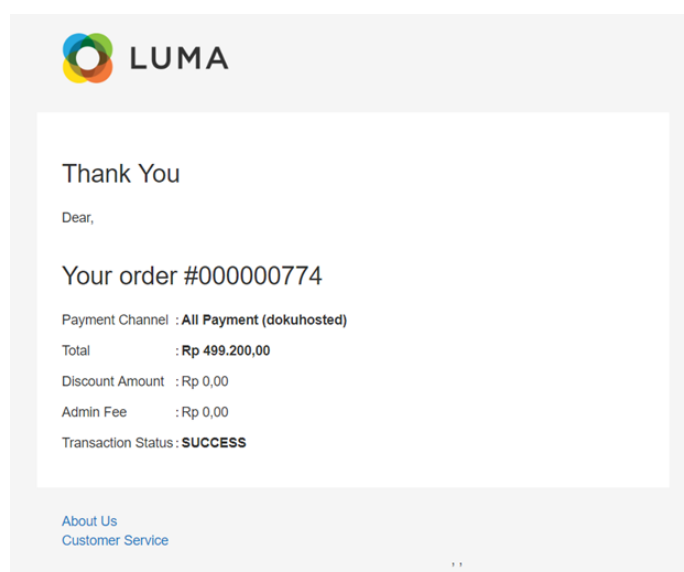
www.doku.com

PT Nusa Satu Inti Artha
Plaza Asia Office Park Unit 3
Jl. Jenderal Sudirman Kav. 59
Jakarta 12190 Indonesia

- Redirect to magento success page
Setelah dari success page dokuhosted, maka akan di redirect kembali ke magento. Jika response dari doku success, maka akan diarahkan ke halaman success page, jika gagal maka akan diarahkan ke failure page.



- Email
Magento akan mengirimkan email, untuk semua transaksi doku, baik gagal maupun success. Contohnya seperti dibawah ini.



www.doku.com

PT Nusa Satu Inti Artha
Plaza Asia Office Park Unit 3
Jl. Jenderal Sudirman Kav. 59
Jakarta 12190 Indonesia

- Credit Card Dokuhosted

Berbeda dengan doku all payment, untuk tipe credit card dan metode pembayaran lainnya, pilihan payment ada di halaman magento. Walaupun secara flow masih mirip dengan doku hosted all payment.

Flow: Place order magento -> redirect to dokuhosted page -> payment proses on dokuhosted page -> redirect back to magento.

- Checkout page

Pada halaman checkout ini akan menampilkan option payment method dari dokuhosted. Title dan description akan di tampilkan sesuai dengan config yg di set pada admin site.

Jika admin fee dan discount amount di-set, maka value tersebut akan dimunculkan di halaman checkout.

Begitu juga dengan menu installment. Jika di aktifkan, maka akan menampilkan pilihan bank dan tenor seperti dibawah ini.

☐ BCA Klikpay

☐ Klik BCA

☒ Credit Card

Discount: 10%
Admin Fee: Rp.3.000,00

Credit Card Doku hosted payment method Doku

Please select bank for installment

Please select tennor

☒ My billing and shipping address are the same

[Place Order & Pay](#)

- Redirect to dokuhosted page

Sama dengan flow payment dokhosted lainnya, setelah proses place order, maka system akan me-riderect ke halam dokuhosted secara otomatis. Jika tidak menggunakan payment channel All Payment, maka payment page dokuhosted



www.doku.com

PT Nusa Satu Inti Artha
 Plaza Asia Office Park Unit 3
 Jl. Jenderal Sudirman Kav. 59
 Jakarta 12190 Indonesia

langsung menampilkan form payment yang sesuai dengan payment yang sudah dipilih di magento.

Bahasa

DOKU

DOKU TESTER

Total Payment

IDR 452,280.00

ID Invoice : 000000777

1 Items [View](#)

Credit Card

[Back to Merchant](#)

Pay

Verified by **VISA** **MasterCard** **SecureCode** **JCB** **J/Secure** **Norton** **Secured** powered by **VeriSign**

- Dokuhosted success page
Jika proses pembayaran sudah berhasil, maka tahap selanjutnya akan diarahkan ke halaman success page dokuhosted, sebelum di redirect kembali ke halaman magento.

DOKU Transaction Successful

Approval Code 576404

Card Number 4111 - 11** - **** - 1111

Invoice 000000777

Amount **IDR 452,280.00**

We will auto redirect you in 1 seconds

[Back to Merchant](#)

Copyright DOKU 2018



www.doku.com

PT Nusa Satu Inti Artha
Plaza Asia Office Park Unit 3
Jl. Jenderal Sudirman Kav. 59
Jakarta 12190 Indonesia

- Redirect to magento success page
Setelah dari success page dokuhosted, maka akan di redirect kembali ke magento. Jika response dari doku success, maka akan diarahkan ke halaman success page, jika gagal maka akan diarahkan ke failure page.



[What's New](#) [Women](#) [Men](#) [Gear](#) [Training](#) [Sale](#)

Your order number is: **000000777**.

We'll email you an order confirmation with details and tracking info.

Doku transaction detail:

- Payment Channel: Credit Card
- Total: Rp. 452.280,00
- Discount Amount: Rp. 49.920,00 (10%)
- Admin Fee: Rp. 3.000,00

[Continue Shopping](#)

[About us](#)
[Customer Service](#)

[Search Terms](#)
[Privacy and Cookie Policy](#)
[Advanced Search](#)
[Contact Us](#)

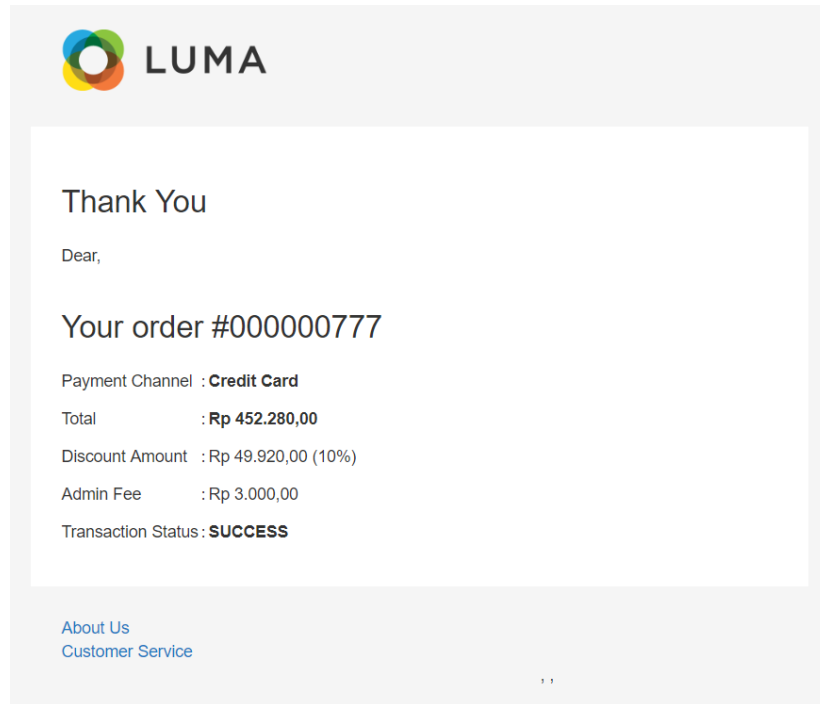


www.doku.com

PT Nusa Satu Inti Artha
Plaza Asia Office Park Unit 3
Jl. Jenderal Sudirman Kav. 59
Jakarta 12190 Indonesia

- Email

Magento akan mengirimkan email, untuk semua transaksi doku, baik gagal maupun success. Contohnya seperti dibawah ini.



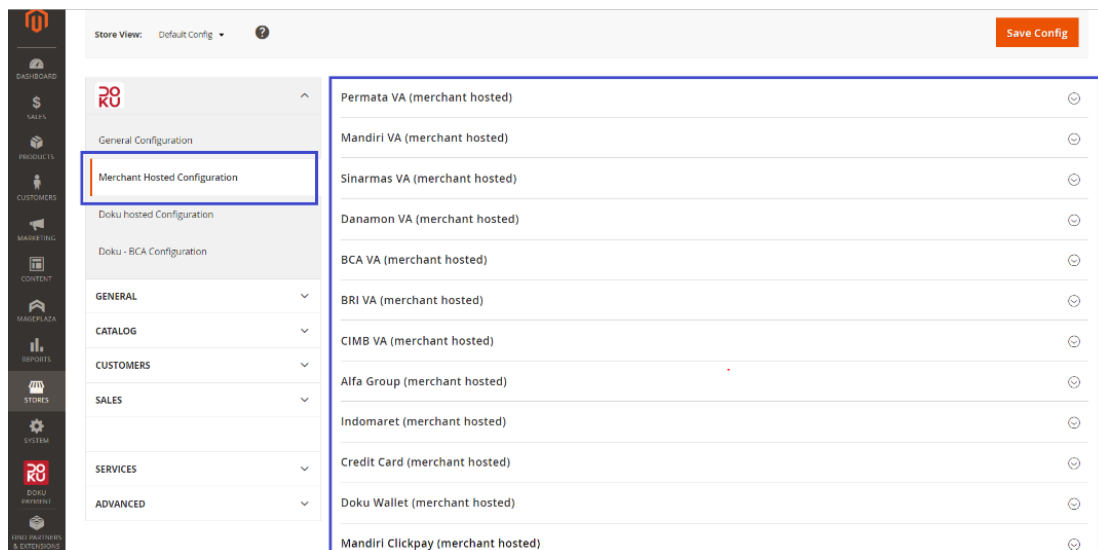
4. Doku Merchant-Hosted

- ✓ Credit Card
- ✓ DOKU Wallet
- ✓ Mandiri Clickpay
- ✓ Permata VA
- ✓ Danamon VA
- ✓ BCA VA
- ✓ ALFA
- ✓ Indomaret
- ✓ Mandiri VA
- ✓ BRI VA
- ✓ CIMB VA
- ✓ Sinarmas VA



www.doku.com

PT Nusa Satu Inti Artha
Plaza Asia Office Park Unit 3
Jl. Jenderal Sudirman Kav. 59
Jakarta 12190 Indonesia



Beda dengan payment channel dokuhosted, untuk merchanthosted tidak ada redirect ke halaman doku, semua proses payment berada di system magento.

- Permata VA Merchant-hosted

Untuk semua tipe payment VA pada integrasi merchanthosted, memerlukan additional parameter payment code prefix. Paramater ini di set di halaman admin seperti dibawah ini.

Permata VA (merchant hosted)

Enabled (website) Yes

Title (store view) Permata VA (merchanthosted)

Description (store view) Permata VA Doku merchant hosted payment method

Payment Code Prefix / VA Number Prefix (store view) 89650

Discount Amount (store view)

Discount Type (store view) Percentage

Admin Fee (store view)

Admin Fee Type (store view) Percentage



www.doku.com

PT Nusa Satu Inti Artha
Plaza Asia Office Park Unit 3
Jl. Jenderal Sudirman Kav. 59
Jakarta 12190 Indonesia

- Checkout page

Sama dengan tipe payment doku lainnya, pilihan payment method akan di tampilkan di halaman checkout. Jika admin fee dan discount amount di set, maka value tersebut akan ditampilkan di halaman checkout.

☒ Permata VA (merchanthosted)

Permata VA Doku merchant hosted payment method

☒ My billing and shipping address are the same

Place Order & Pay

- Redirect to magento success page

Setelah place order, system magento akan langsung melakukan request ke system doku untuk menggenerate payment code. Setelah payment code berhasil di-generate, maka system magento akan langsung me-redirect ke success page magento dengan menyertakan payment code dan expiry time untuk pembayaran.



What's New

Women

Men

Gear

Training

Sale

Your order number is: **000000778**.

We'll email you an order confirmation with details and tracking info.

Doku transaction detail:

- Payment Channel: Permata VA (merchanthosted)
- Total: Rp. 499.200,00
- Discount Amount: Rp. 0,00
- Admin Fee: Rp. 0,00

- Payment Code / Virtual Account Number: 8965000004037
- Please pay or transfer before: 02 November 2018, 00:25

Continue Shopping

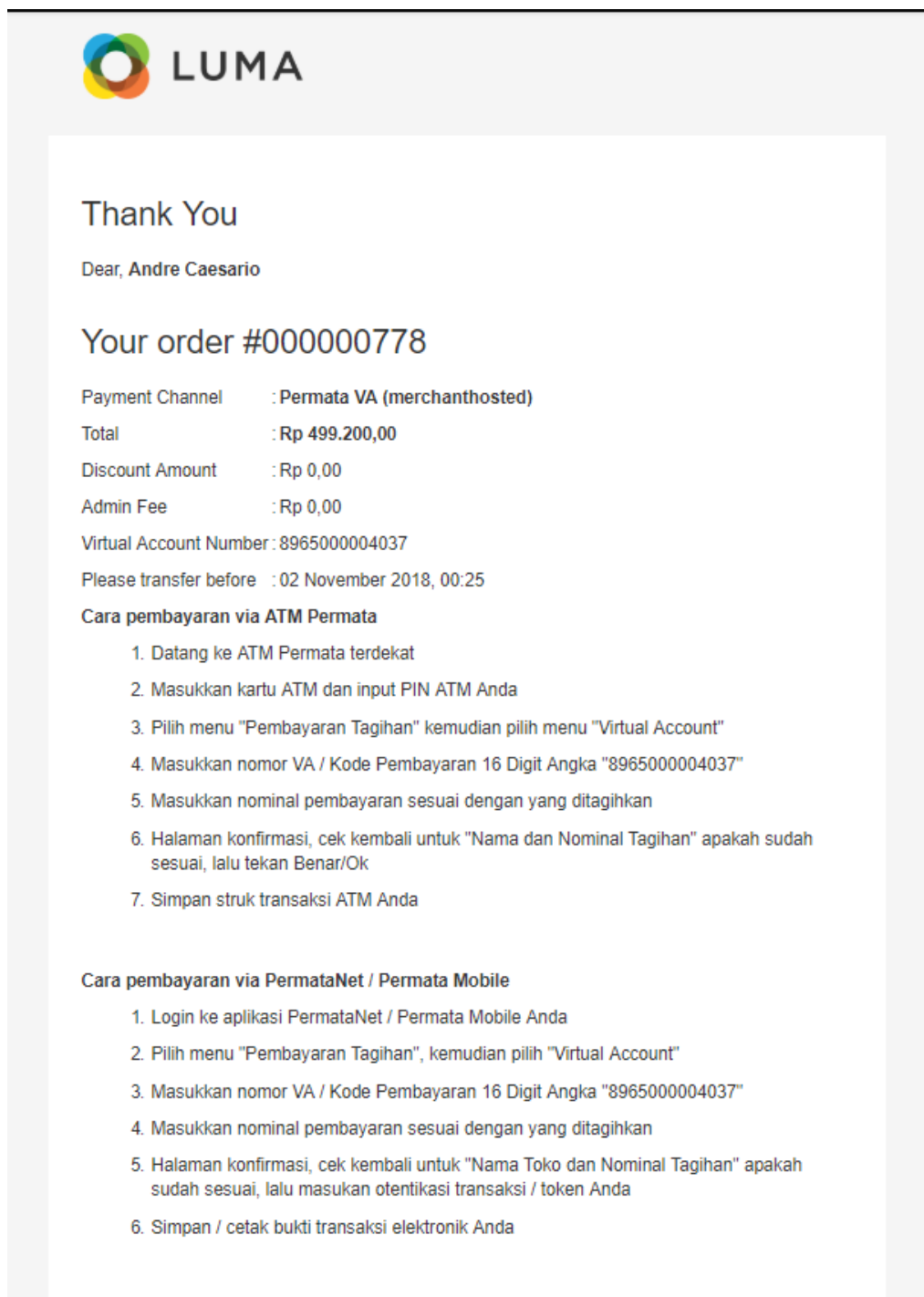


www.doku.com

PT Nusa Satu Inti Artha
Plaza Asia Office Park Unit 3
Jl. Jenderal Sudirman Kav. 59
Jakarta 12190 Indonesia

- Email

Magento akan mengirimkan email, untuk semua transaksi doku, baik gagal maupun success. Contohnya seperti dibawah ini. Untuk tipe payment va, akan disertakan juga keterangan untuk payment code dan expiry time.



www.doku.com

PT Nusa Satu Inti Artha
 Plaza Asia Office Park Unit 3
 Jl. Jenderal Sudirman Kav. 59
 Jakarta 12190 Indonesia

- Credit Card Merchant-hosted

- Checkout page

Sama dengan tipe payment doku lainnya, pilihan payment method akan di tampilkan di halaman checkout. Jika admin fee dan discount amount di set, maka value tersebut akan ditampilkan di halaman checkout.

Payment Method:

☐ Permata VA (merchanthosted)

☒ Credit Card (merchant hosted)

Credit Card merchant hosted payment method

☒ My billing and shipping address are the same

Place Order & Pay

☐ Doku Wallet (merchant hosted)

☐ Mandiri Clickpay (merchant hosted)


- Generate payment form

Berebeda dengan dokuhosted, setelah proses place order, form payment akan digenerate langsung di halaman checkout magento.

☐ Permata VA (merchanthosted)



☒ Credit Card (merchant hosted)

Credit Card merchant hosted payment method


the better way to pay

Total Payment (IDR)
499.200

Credit Card

Credit Card Number

CW2

Name On Card

Valid MM/YYYY

Process Payment

Verified by
VISA

MasterCard.
SecureCode.

Worton
powered by Worton

Copyright DOKU 2016



www.doku.com

PT Nusa Satu Inti Artha
Plaza Asia Office Park Unit 3
Jl. Jenderal Sudirman Kav. 59
Jakarta 12190 Indonesia

- 3DS form

Masih di halaman checkout yang sama, setelah memasukan data kartu kredit, maka form akan mengenerate otomatis form 3DS, untuk keperluan security.

- Redirect to magento success page

Jika proses pembayaran sudah selesai, maka akan di-redirect langsung ke halaman success page magento.



[What's New](#) [Women](#) [Men](#) [Gear](#) [Training](#) [Sale](#)

Your order number is: **000000779**.

We'll email you an order confirmation with details and tracking info.

Doku transaction detail:

- Payment Channel: Credit Card (merchant hosted)
- Total: Rp. 499.200,00
- Discount Amount: Rp. 0,00
- Admin Fee: Rp. 0,00

[Continue Shopping](#)



www.doku.com

PT Nusa Satu Inti Artha
Plaza Asia Office Park Unit 3
Jl. Jenderal Sudirman Kav. 59
Jakarta 12190 Indonesia

- Doku Wallet Merchant-hosted

- Checkout page

Sama dengan tipe payment doku lainnya, pilihan payment method akan di tampilkan di halaman checkout. Jika admin fee dan discount amount di set, maka value tersebut akan ditampilkan di halaman checkout.

☐ Credit Card (merchant hosted)

☒ Doku Wallet (merchant hosted)

Discount: Rp. 10.000,00

Admin Fee: Rp.5.000,00

Doku Wallet merchant hosted payment method

Place Order & Pay

☐ Mandiri Clickpay (merchant hosted)

- Generate payment form


Sama dengan flow credit card, form payment akan digenerate langsung di halaman checkout magento.

☒ Doku Wallet (merchant hosted)

Discount: Rp. 10.000,00


Admin Fee: Rp.5.000,00

Doku Wallet merchant hosted payment method


the better way to pay

Total Payment (IDR)
494.200

DOKU Wallet



Sign In

Verified by  MasterCard  Norton 

Copyright DOKU 2016

☐ Mandiri Clickpay (merchant hosted)

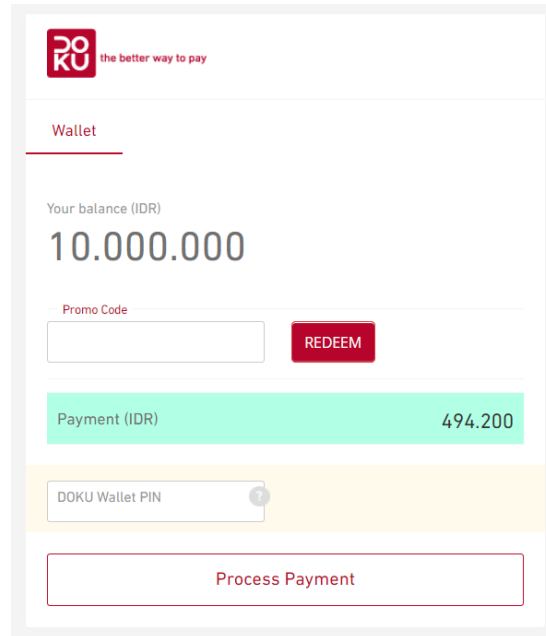


www.doku.com

PT Nusa Satu Inti Artha
Plaza Asia Office Park Unit 3
Jl. Jenderal Sudirman Kav. 59
Jakarta 12190 Indonesia

- Doku wallet form

Masih di halaman checkout yang sama, setelah memasukan data akun doku wallet, maka form akan mengenerate otomatis form doku wallet. Pada halaman ini customer akan memasukan pin doku wallet untuk proses verifikasi.



DO KU the better way to pay

Wallet

Your balance (IDR)

10.000.000

Promo Code

REDEEM

Payment (IDR)

494.200

DOKU Wallet PIN

Process Payment

- Redirect to magento success page

Jika proses pembayaran sudah selesai, maka akan di-redirect langsung ke halaman success page magento.



[What's New](#) [Women](#) [Men](#) [Gear](#) [Training](#) [Sale](#)

Your order number is: **000000780**.

We'll email you an order confirmation with details and tracking info.

Doku transaction detail:

- Payment Channel: Doku Wallet (merchant hosted)
- Total: Rp. 494.200,00
- Discount Amount: Rp. 10.000,00
- Admin Fee: Rp. 5.000,00

Continue Shopping



www.doku.com

PT Nusa Satu Inti Artha
Plaza Asia Office Park Unit 3
Jl. Jenderal Sudirman Kav. 59
Jakarta 12190 Indonesia

- Mandiri Clickpay Merchant-hosted

- Checkout page

Sama dengan tipe payment doku lainnya, pilihan payment method akan di tampilkan di halaman checkout. Jika admin fee dan discount amount di set, maka value tersebut akan ditampilkan di halaman checkout.

☐ Doku Wallet (merchant hosted)

☒ Mandiri Clickpay (merchant hosted)

Mandiri Clickpay merchant hosted payment method

☒ My billing and shipping address are the same

Place Order & Pay

- Generate payment form

Sama dengan flow credit card dan doku wallet, form payment akan di generate langsung di halaman checkout magento.

☐ Doku Wallet (merchant hosted)

☒ Mandiri Clickpay (merchant hosted)

Mandiri Clickpay merchant hosted payment method

Enter Card Number Here...

Pastikan bahwa kartu Anda telah diaktivasi melalui layanan mandiri Internet Banking Bank Mandiri pada menu Authorized Payment agar dapat melakukan transaksi Internet Payment.



Gunakan token pin mandiri untuk bertransaksi. Nilai yang dimasukkan pada token Anda (Metode APPLI 3)

Challenge Code 1

Challenge Code 2

499200

Challenge Code 3

39130406

Token Response



Process Payment



www.doku.com

PT Nusa Satu Inti Artha
Plaza Asia Office Park Unit 3
Jl. Jenderal Sudirman Kav. 59
Jakarta 12190 Indonesia

- Redirect to magento success page
Jika proses pembayaran sudah selesai, maka akan di-redirect langsung ke halaman success page magento.



[What's New](#) [Women](#) [Men](#) [Gear](#) [Training](#) [Sale](#)

Your order number is: **000000781**.

We'll email you an order confirmation with details and tracking info.

Doku transaction detail:

- Payment Channel: Mandiri Clickpay (merchant hosted)
- Total: Rp. 499.200,00
- Discount Amount: Rp. 0,00
- Admin Fee: Rp. 0,00

[Continue Shopping](#)



www.doku.com

PT Nusa Satu Inti Artha
Plaza Asia Office Park Unit 3
Jl. Jenderal Sudirman Kav. 59
Jakarta 12190 Indonesia