

# Maven Pizzas Report of 2016


Analysis of the ingredients used in the pizzas, and sales income



INTRODUCING THE

**MAVEN PIZZA**

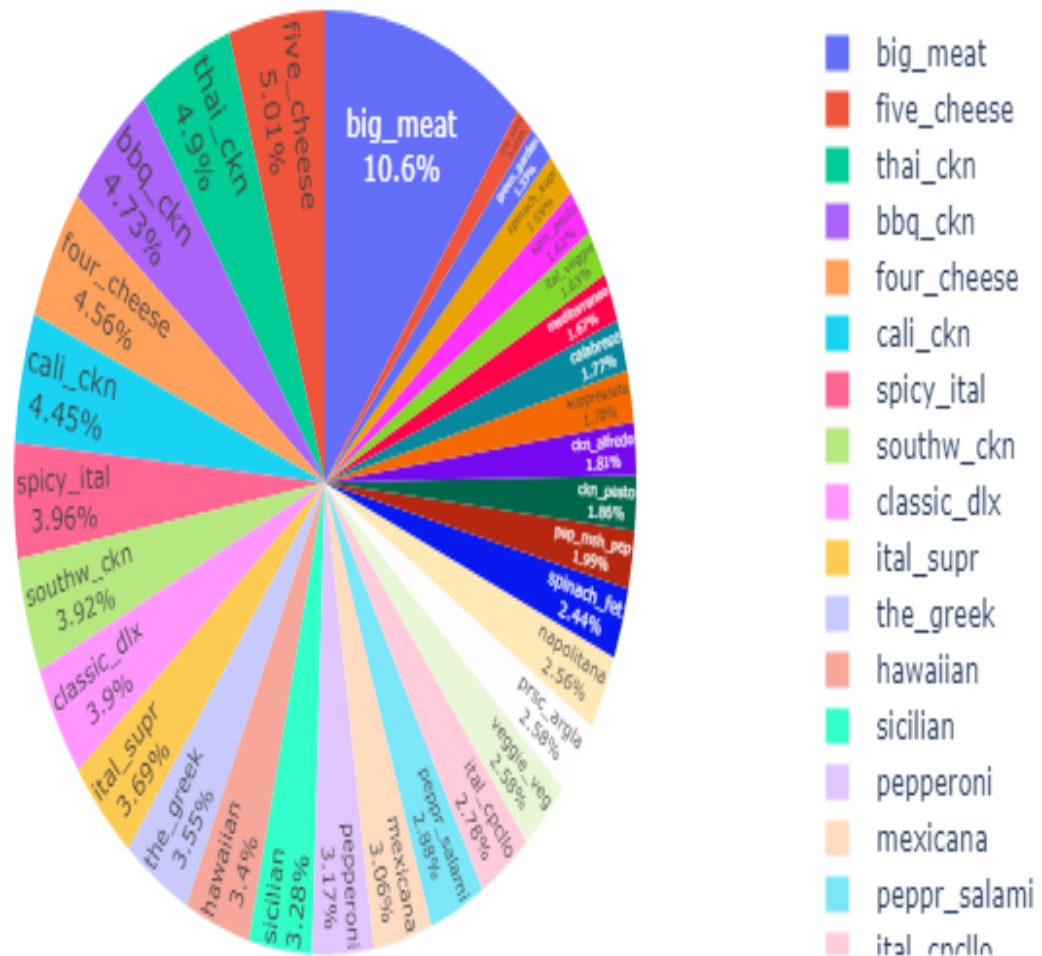
CHALLENGE



## Pizzas most sold by income

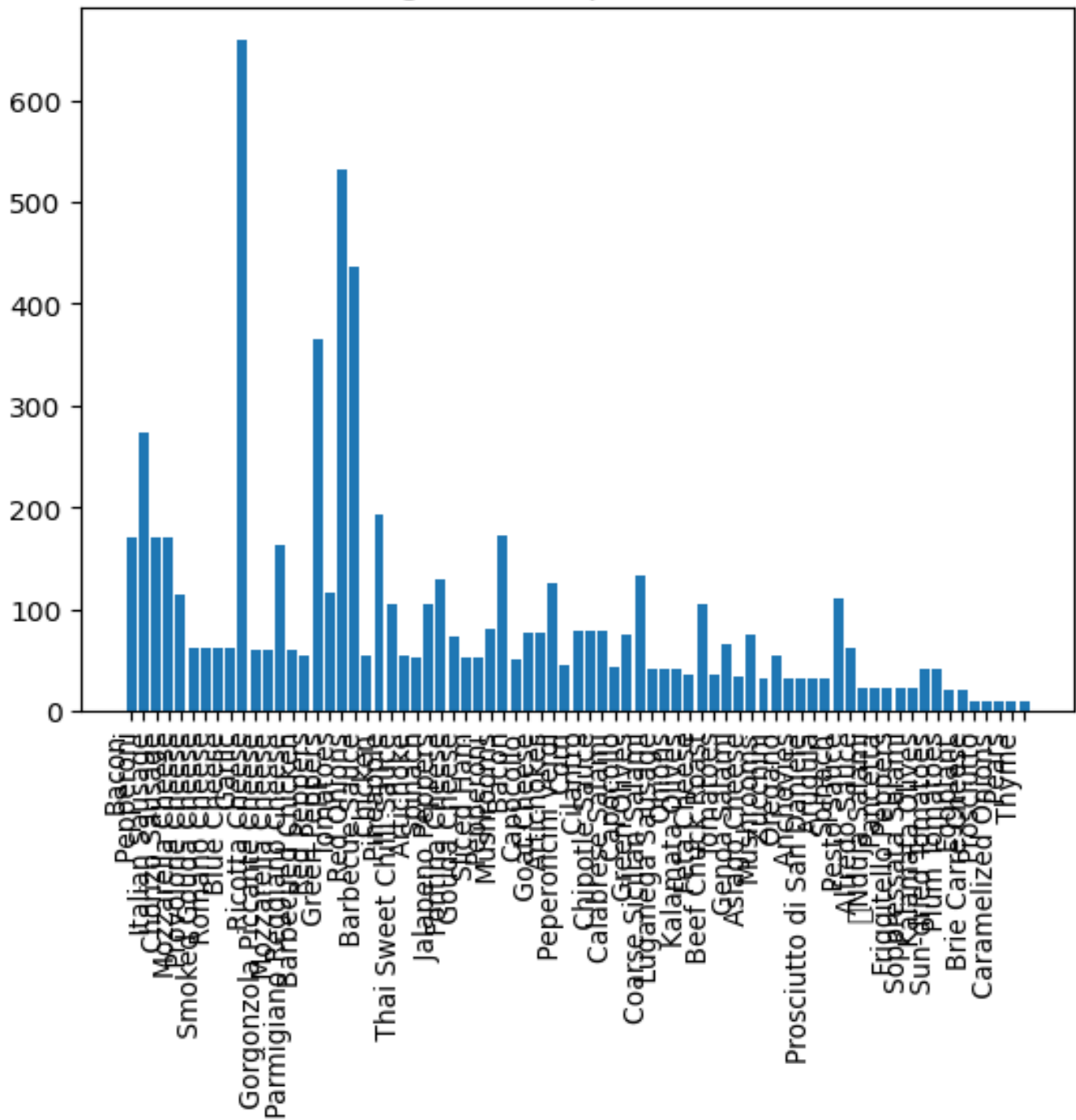
Como podemos observar la pizza que más dinero genera es la big meat, seguida de la five cheese y la thai chicken

### Pizzas más vendidas por ingresos



Ingredients used per week are shown in the following graph

### Ingredientes por semana



The following table shows the ingredients used per week

<b>Ingredientes Cantidad</b>		
<b>0</b>	Bacon	170.0
<b>1</b>	Pepperoni	273.0
<b>2</b>	Italian Sausage	170.0
<b>3</b>	Chorizo Sausage	170.0
<b>4</b>	Mozzarella Cheese	114.0
<b>5</b>	Provolone Cheese	63.0
<b>6</b>	Smoked Gouda Cheese	63.0
<b>7</b>	Romano Cheese	63.0
<b>8</b>	Blue Cheese	63.0
<b>9</b>	Garlic	659.0
<b>10</b>	Ricotta Cheese	60.0
<b>11</b>	Gorgonzola Piccante Cheese	60.0
<b>12</b>	Mozzarella Cheese	163.0
<b>13</b>	Parmigiano Reggiano Cheese	60.0
<b>14</b>	Barbecued Chicken	55.0
<b>15</b>	Red Peppers	365.0
<b>16</b>	Green Peppers	116.0
<b>17</b>	Tomatoes	532.0
<b>18</b>	Red Onions	436.0
<b>19</b>	Barbecue Sauce	55.0
<b>20</b>	Chicken	193.0
<b>21</b>	Pineapple	106.0
<b>22</b>	Thai Sweet Chilli Sauce	55.0
<b>23</b>	Artichoke	52.0
<b>24</b>	Spinach	106.0
<b>25</b>	Jalapeno Peppers	130.0
<b>26</b>	Fontina Cheese	73.0
<b>27</b>	Gouda Cheese	52.0
<b>28</b>	Sliced Ham	52.0
<b>29</b>	Pepperoni	80.0
<b>30</b>	Mushrooms	172.0
<b>31</b>	Bacon	51.0
<b>32</b>	Capocollo	77.0
<b>33</b>	Goat Cheese	77.0
<b>34</b>	Artichokes	125.0
<b>35</b>	Peperoncini verdi	45.0
<b>36</b>	Corn	79.0
<b>37</b>	Cilantro	79.0
<b>38</b>	Chipotle Sauce	79.0
<b>39</b>	Calabrese Salami	43.0
<b>40</b>	Capocollo	76.0
<b>41</b>	Green Olives	134.0
<b>42</b>	Coarse Sicilian Salami	42.0
<b>43</b>	Luganega Sausage	42.0
<b>44</b>	Onions	42.0
<b>45</b>	Kalamata Olives	36.0
<b>46</b>	Feta Cheese	105.0
<b>47</b>	Beef Chuck Roast	36.0
<b>48</b>	Tomatoes	66.0
<b>49</b>	Genoa Salami	34.0
<b>50</b>	Asiago Cheese	75.0
<b>51</b>	Mushrooms	33.0
<b>52</b>	Zucchini	54.0
<b>53</b>	Oregano	33.0
<b>54</b>	Anchovies	32.0
<b>55</b>	Prosciutto di San Daniele	32.0
<b>56</b>	Arugula	32.0
<b>57</b>	Spinach	110.0
<b>58</b>	Pesto Sauce	63.0
<b>59</b>	Alfredo Sauce	22.0
<b>60</b>	□Nduja Salami	22.0
<b>61</b>	Pancetta	22.0
<b>62</b>	Friggitello Peppers	22.0
<b>63</b>	Soppressata Salami	22.0
<b>64</b>	Kalamata Olives	41.0
<b>65</b>	Sun-dried Tomatoes	41.0
<b>66</b>	Plum Tomatoes	21.0
<b>67</b>	Eggplant	21.0
<b>68</b>	Brie Carre Cheese	9.0
<b>69</b>	Prosciutto	9.0
<b>70</b>	Caramelized Onions	9.0
<b>71</b>	Pears	9.0
<b>72</b>	Thyme	9.0

## Pizzas sold per year

Como podemos observar estas son las pizzas más vendidas en el año 2016, en las que casualmente se encuentran los ingredientes más utilizados en las pizzas, por lo que podemos concluir que los ingredientes más utilizados se encuentran en las pizzas más vendidas y en las que más generan

### Pizzas anuales

