



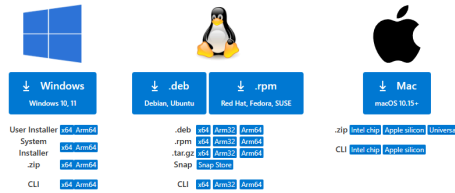
Visual Studio CODE: Libre

 Visual Studio Code Docs Updates Blog API Extensions FAQ GitHub Copilot

 Search Docs [Download](#)

Download Visual Studio Code

Free and built on open source. Integrated Git, debugging and extensions.



 Instalar - Microsoft Visual Studio Code (User) — □ ×

Acuerdo de Licencia

Es importante que lea la siguiente información antes de continuar.



Por favor, lea el siguiente acuerdo de licencia. Debe aceptar las cláusulas de este acuerdo antes de continuar con la instalación.

Esta licencia se aplica al producto Visual Studio Code. El código fuente para Visual Studio Code está disponible en <https://github.com/Microsoft/vscode> según el acuerdo de licencia del MIT en <https://github.com/microsoft/vscode/blob/main/LICENSE.txt>. Encontrará información adicional sobre licencias en nuestras preguntas frecuentes en <https://code.visualstudio.com/docs/supporting/faq>.

TÉRMINOS DE LICENCIA DEL SOFTWARE DE MICROSOFT

VISUAL STUDIO CODE DE MICROSOFT

- ☒ Acepto el acuerdo
☐ No acepto el acuerdo

[Siguiente >](#) [Cancelar](#)

 Instalar - Microsoft Visual Studio Code (User) — □ ×

Seleccione las Tareas Adicionales

¿Qué tareas adicionales deben realizarse?



Seleccione las tareas adicionales que desea que se realicen durante la instalación de Visual Studio Code y haga clic en Siguiente.

Accesos directos adicionales:

- ☒ Crear un acceso directo en el escritorio

Otros:

- ☒ Agregar la acción "Abrir con Code" al menú contextual de archivo del Explorador de Windows
☒ Agregar la acción "Abrir con Code" al menú contextual de directorio del Explorador de Windows
☒ Registrar Code como editor para tipos de archivo admitidos
☒ Agregar a PATH (disponible después de reiniciar)

[< Atrás](#) [Siguiente >](#) [Cancelar](#)

