

Analisis de Datos

Proyecto de Laboratorio: Power Bi

Fernández Pablo Javier

El proyecto es de un caso de estudio de una cadena de tiendas de Argentina que vende productos del Hogar, Electronicos y Ropa .

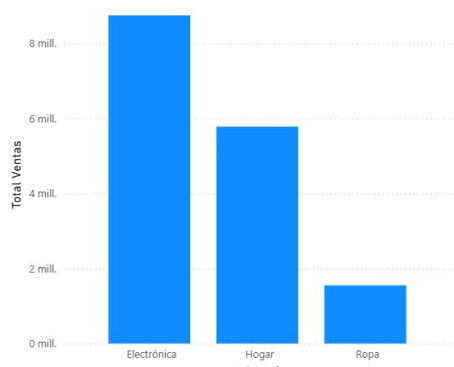
ETL

Se corrigieron formato de los datos como Fecha a tipo Date, ademas de corregir las fechas y valores de otras tablas. En Vista de consultas Dax se crearon consultas que muestran estadisticas y datos filtrados del proyecto

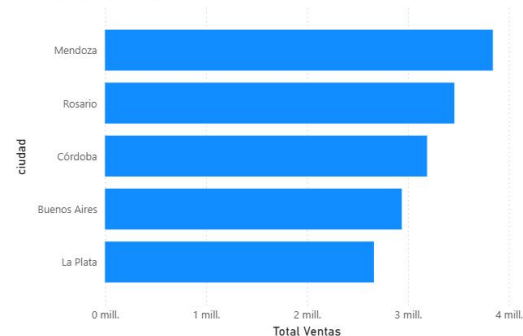
Vista Informe

Graficos estadisticos como Mapa, Kpi, Barras, Circular, etc

Total Ventas por categoria

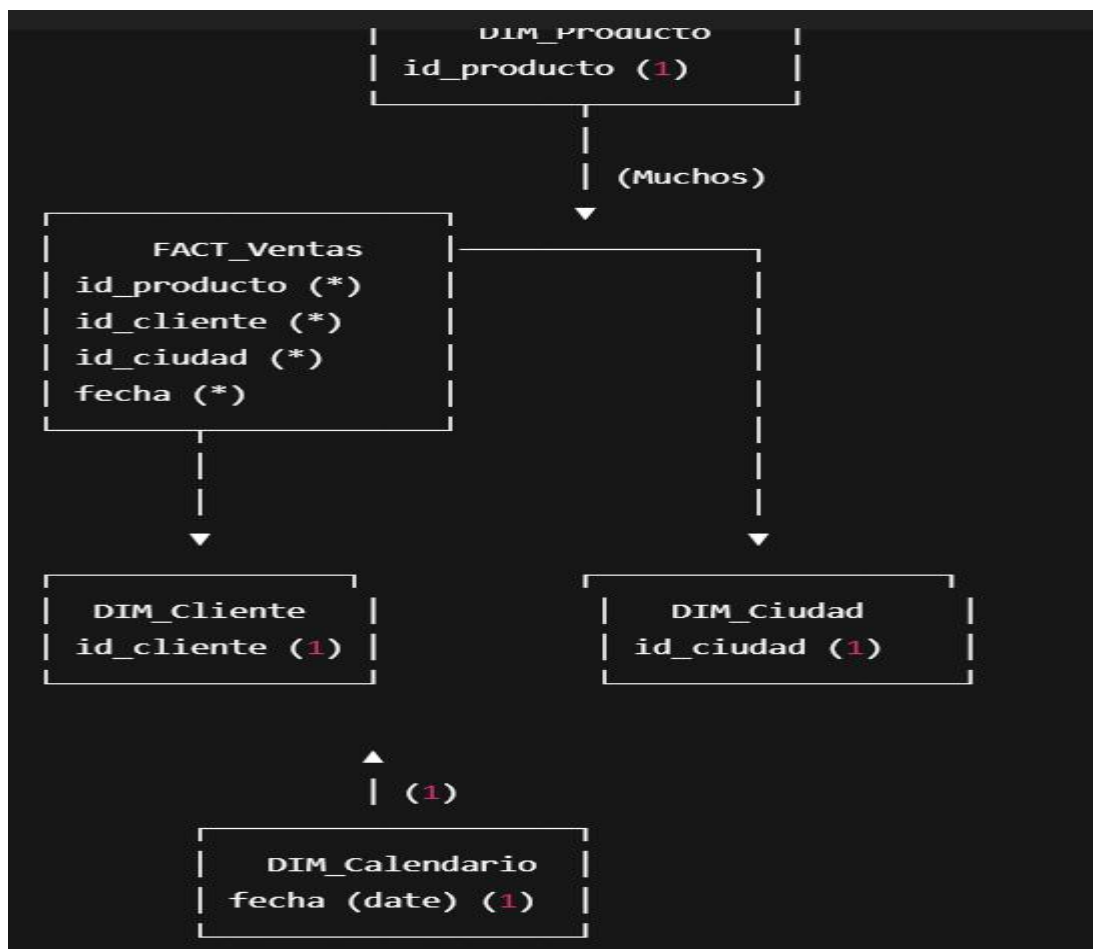
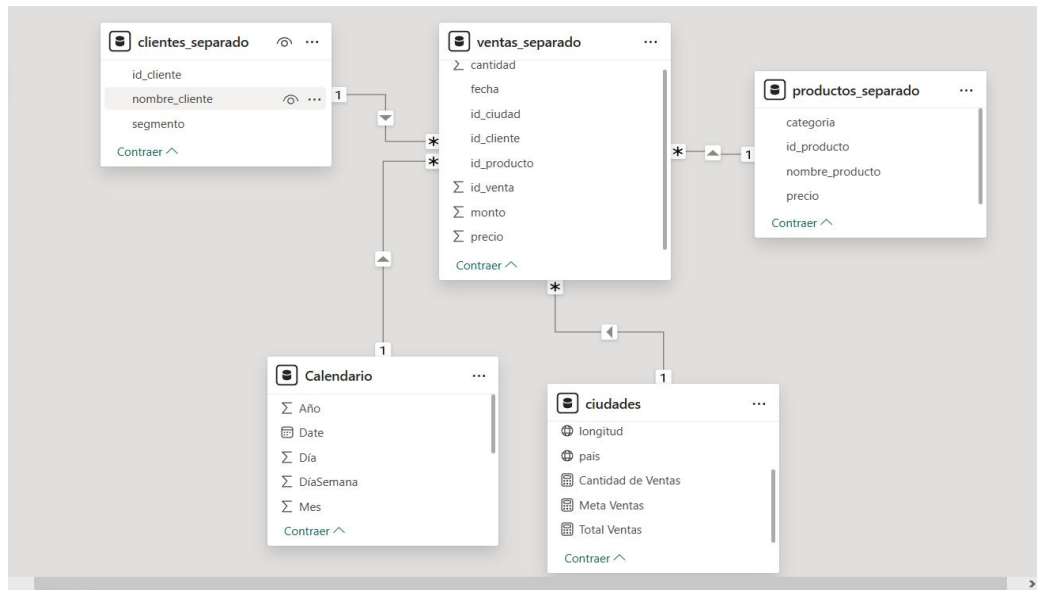


Total Ventas por ciudad



Vista de modelo

Modelo de Estrella



Vista de Consultas Dax

- Top 100 ascendente de la tabla de ventas
- Estadísticas de la tabla de Ventas
- Venta de productos de Electrónica en la Provincia de Rosario
- Total de Venta de Ropa
- Comparacion del total de ventas con la meta a lograr
- Cliente que más gastó