

PRÁCTICAS DUALES SERBATIC

MARCO VALENTE, JUAN MANUEL LANZA, PABLO
GARCIA, JORGE BAZAGA, JORGE MUÑOZ.

serbatic

ÍNDICE

03 Introducción Serbatic

04 Semana 1 y 2

05 Semana 3 y 4

06 Semana 5 y 6

07 Semana 7 y 8

08 Semana 9

09 Tecnologías

12 Opiniones y dudas

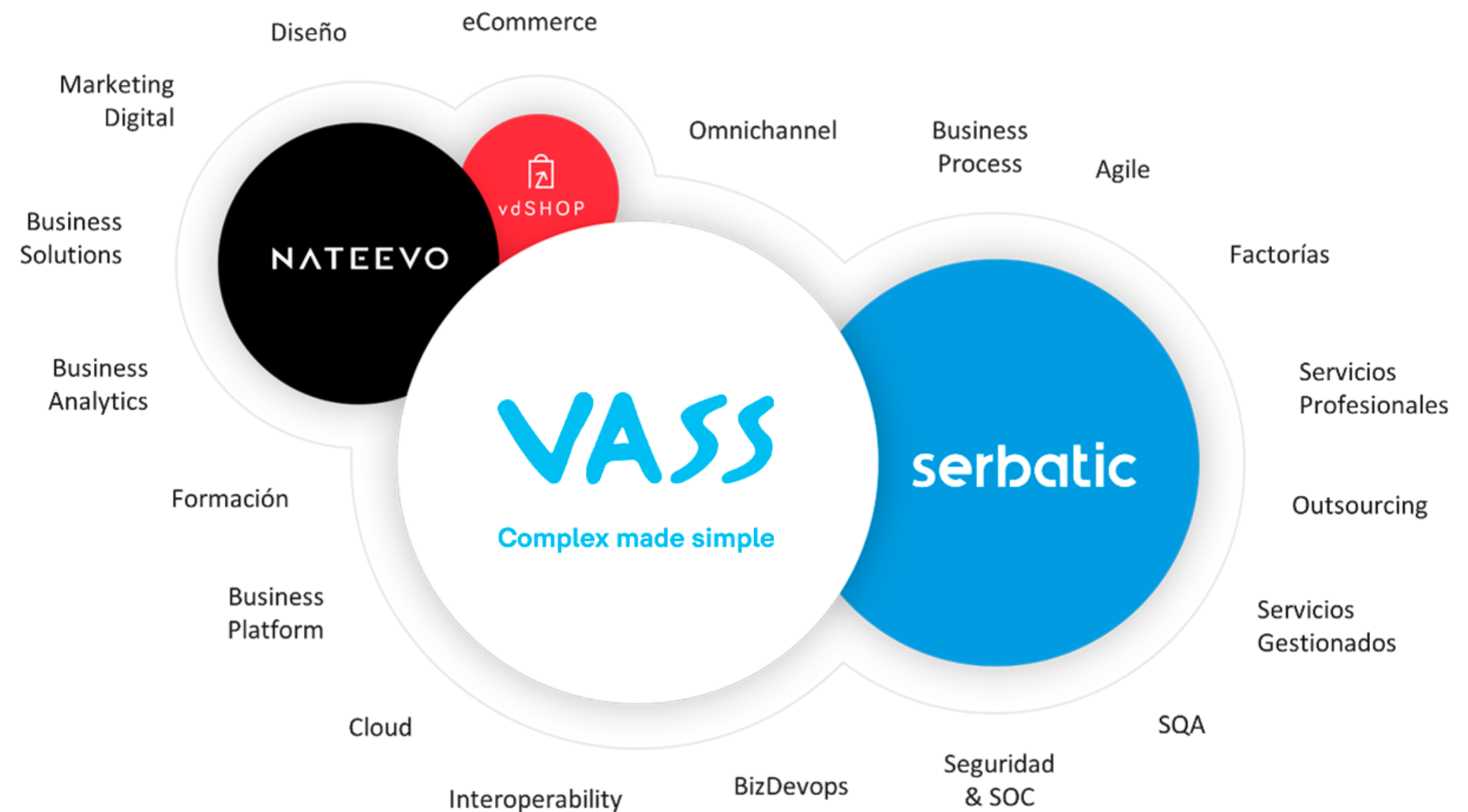
13 FIN

- Fundada en año 2006
- Especializada en el desarrollo de software y para empresas del grupo VASS, entre otros clientes.
- Pertenece al grupo de empresa de VASS.

VASS

Complex made simple

- 460 empleados.
- Oficinas en Madrid, Alcobendas y próximamente en Málaga




- El grupo VASS es un conjunto de empresas dedicadas a las soluciones digitales en la que cada empresa del grupo se dedica a una cosa concreta y poder así trabajar entre si.

Semana 1 y 2

Objetivo: hacer una aplicación web en WordPress desde 0 para un laboratorio farmacológico.



- Preparar el entorno y BBDD.
- Creación back-front login register y CRUD.
- Historial pedidos y documentos PDF



Semana 3 y 4

Objetivos →


- Terminar el proyecto de wordpress.
- Empezar el proyecto de angular.
- Crear un servidor Node.



Semana 5 y 6

OBJETIVOS:

- Migrar el anterior proyecto de Wordpress a Angular y Node.js
- Aprender mas sobre Angular y Node.js con cursos
- Aplicar cambios necesarios desde la presentacion de Wordpress
- Preparar la presentación para el cliente real



Semana 7 y 8

Procedemos a enfocarnos únicamente en el desarrollo de la version en Angular

OBJETIVOS →

- Presentación del proyecto al tutor laboral y al cliente en cuestión.
- Desarrollo de funcionalidades (cambios en el CRUD, feedback al usuario, emails, filtros, buscadores).
- Corrección de errores e implementar nuevas funcionalidades solicitadas.




Semana 9

Procedemos a enfocarnos únicamente en el desarrollo de la version en Angular

OBJETIVOS →

- Implementación nuevas funcionalidades (unir pdfs, adjuntar archivos al hacer un pedido)
- Presentamos el proyecto al tutor laboral con los cambios y empezamos fase 2 (implementar facturas a los pedidos)



TECNOLOGÍAS



express

NODEJS + EXPRESS

Lenguaje de programación



MYSQL/DOCKER


Bases de datos



ANGULAR + IONIC

Framework

TECNOLOGÍAS



GIT/GITHUB

Control de versiones



VSCODE

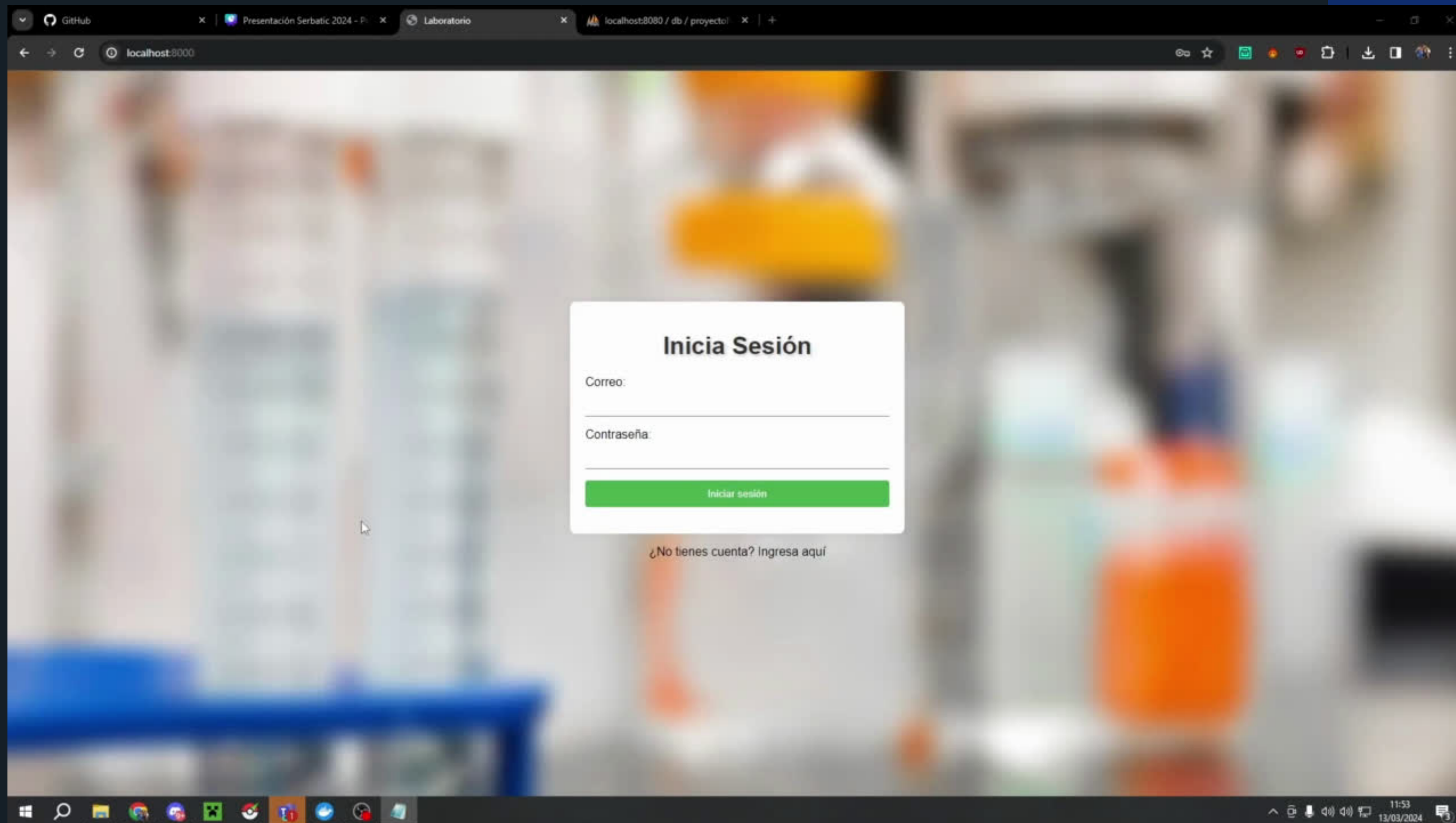
IDE



TRELLO

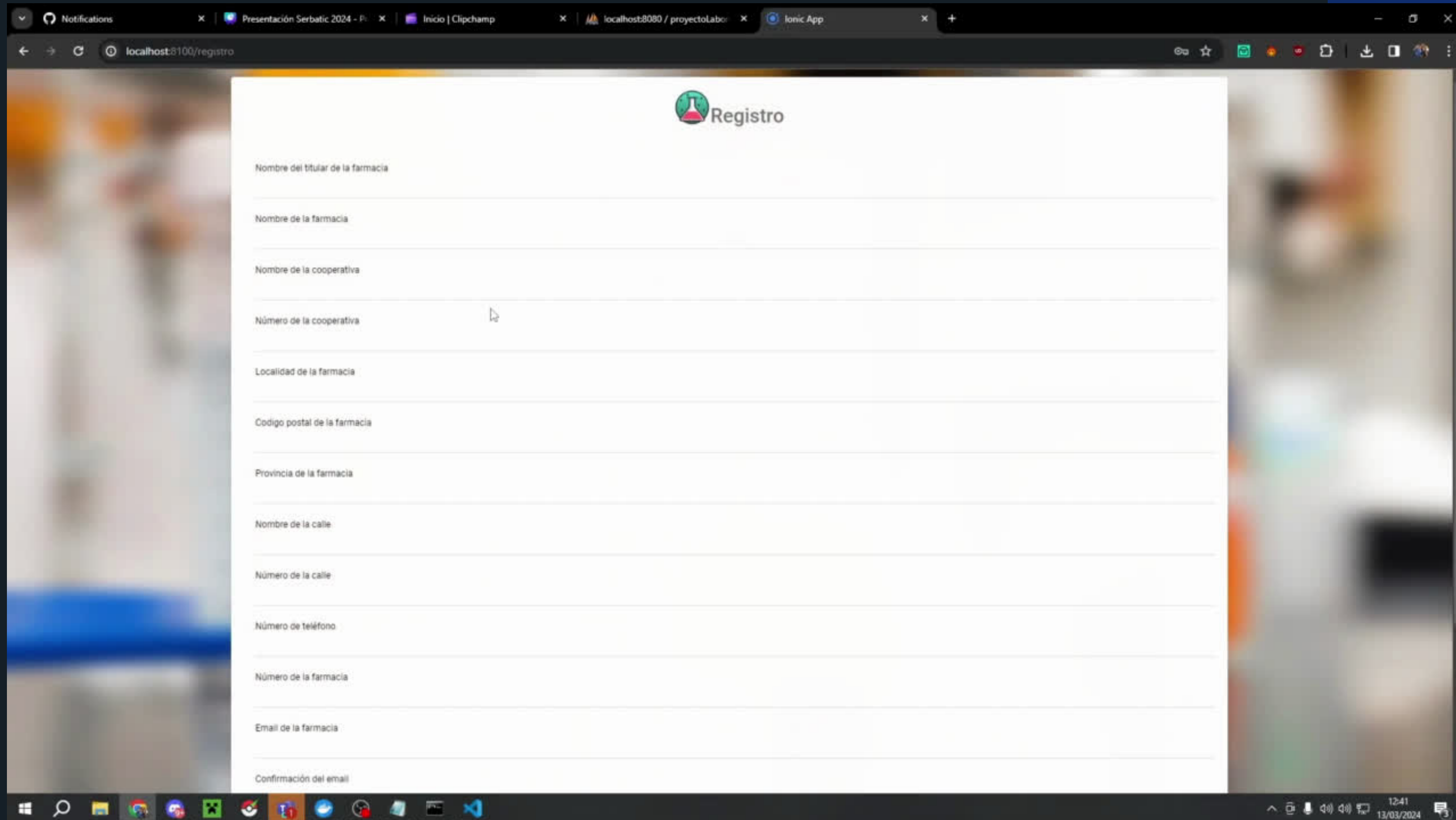
Gestion de proyectos

Proyecto de WordPress



<https://youtu.be/o2mHX2j1z4Q>

Proyecto de Angular



The screenshot shows a web browser window with the address bar displaying 'localhost:8100/registro'. The page features a registration form with the following fields:

- Nombre del titular de la farmacia
- Nombre de la farmacia
- Nombre de la cooperativa
- Número de la cooperativa
- Localidad de la farmacia
- Código postal de la farmacia
- Provincia de la farmacia
- Nombre de la calle
- Número de la calle
- Número de teléfono
- Número de la farmacia
- Email de la farmacia
- Confirmación del email

The form is displayed on a white background with a light gray border. The browser's taskbar at the bottom shows various application icons and the system clock indicating 12:41 on 13/03/2024.

<https://youtu.be/Tnjwf4NYINc>

OPINIONES Y DUDAS

FIN GRACIAS

MARCO VALENTE, JUAN MANUEL LANZA, PABLO
GARCIA, JORGE BAZAGA, JORGE MUÑOZ.

serbatic