




# PWM – Mockups y StoryBoard

## Grupo 44.1

El círculo rojo indica dónde se clicaría para acceder a la siguiente página, que se puede ver en la diapositiva siguiente





**Mockup:**

Login

**Página html:**

</code/html/index.html>

## Correo electrónico

## Contraseña



[¿Has olvidado tu contraseña?](#)

**Iniciar sesión**



**ProdAndFests**



Introduce la dirección de correo electrónico de tu cuenta.  
Te enviaremos un enlace para recuperar la cuenta.

## Correo de recuperación

**Enviar enlace**

En este caso, se enviaría un enlace al correo electrónico introducido, y al abrir dicho enlace llegaría a la página de la siguiente diapositiva.



ProdAndFests

### Mockup:

Recuperar contraseña

### Página html:

[/code/html/correo\\_recuperacion.html](/code/html/correo_recuperacion.html)



## Nueva contraseña



## Confirmar contraseña



Confirmar



ProdAndFests

### Mockup:

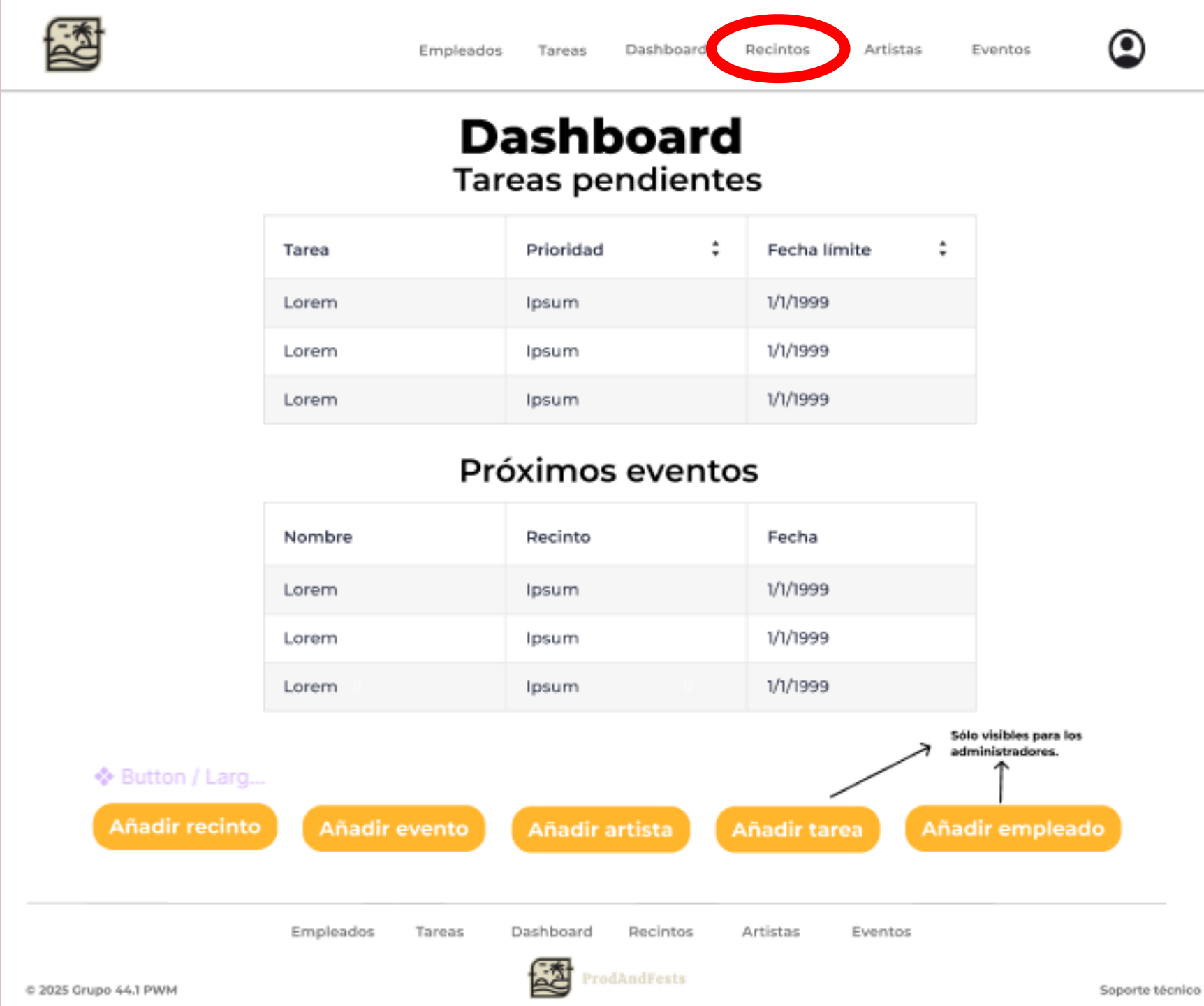
Cambio de contraseña

### Página html:

[/code/html/restablecer\\_contrasena.html](/code/html/restablecer_contrasena.html)

Mockup:  
Dashboard

Página html:  
</code/html/dashboard.html>



[Empleados](#)[Tareas](#)[Dashboard](#)[Recintos](#)[Artistas](#)[Eventos](#)

# Recintos

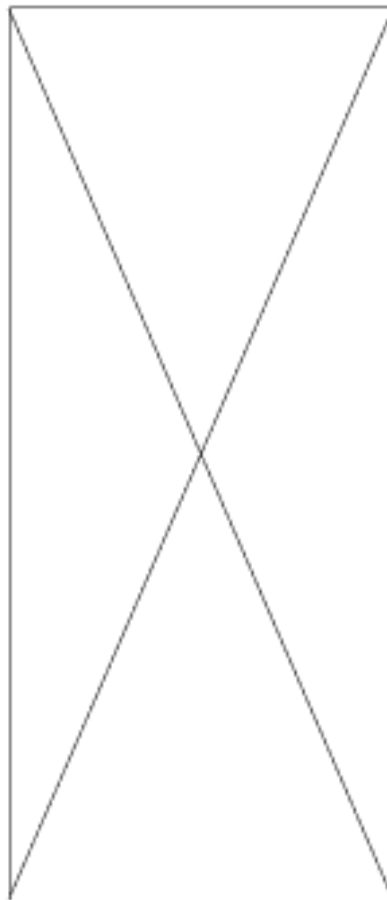
Buscar		Provincia	Capacidad	Añadir recinto
Table-item-1				
Recinto	Dirección	Capacidad	Contacto	<div>Datos de contacto</div> <div>Nombre   Teléfono</div>
Lorem	Ipsum	1000	Lorem Ipsum	
Lorem	Ipsum	1000	Lorem Ipsum	
Lorem	Ipsum	1000	Lorem Ipsum	
Lorem	Ipsum	1000	Lorem Ipsum	

[Añadir recinto](#)[Empleados](#)[Tareas](#)[Dashboard](#)[Recintos](#)[Artistas](#)[Eventos](#)

ProdAndFests

Mockup:  
Recintos

Página html:  
</code/html/recintos.html>

[Empleados](#)[Tareas](#)[Dashboard](#)[Recintos](#)[Artistas](#)[Eventos](#)

## Recinto

Nombre:

Email de contacto:

Dirección:

Provincia:



Confirmar

[Empleados](#)[Tareas](#)[Dashboard](#)[Recintos](#)[Artistas](#)[Eventos](#)

ProdAndFests

**Mockup:**  
Añadir/Editar Recinto

**Página html:**  
[/code/html/crud\\_recinto.html](/code/html/crud_recinto.html)



[Empleados](#)[Tareas](#)[Dashboard](#)[Recintos](#)[Artistas](#)[Eventos](#)

## Eventos

Buscar

Recinto ▼

Fecha ▼

🔍

Nombre	Recinto	Artistas	Contacto
Lorem	Ipsum	Ver artistas	Lorem Ipsum
Lorem	Ipsum	Ver artistas	Lorem Ipsum
Lorem	Ipsum	Ver artistas	Lorem Ipsum
Lorem	Ipsum	Ver artistas	Lorem Ipsum

[Añadir evento](#)[Empleados](#)[Tareas](#)[Dashboard](#)[Recintos](#)[Artistas](#)[Eventos](#)

ProdAndFests

Mockup:

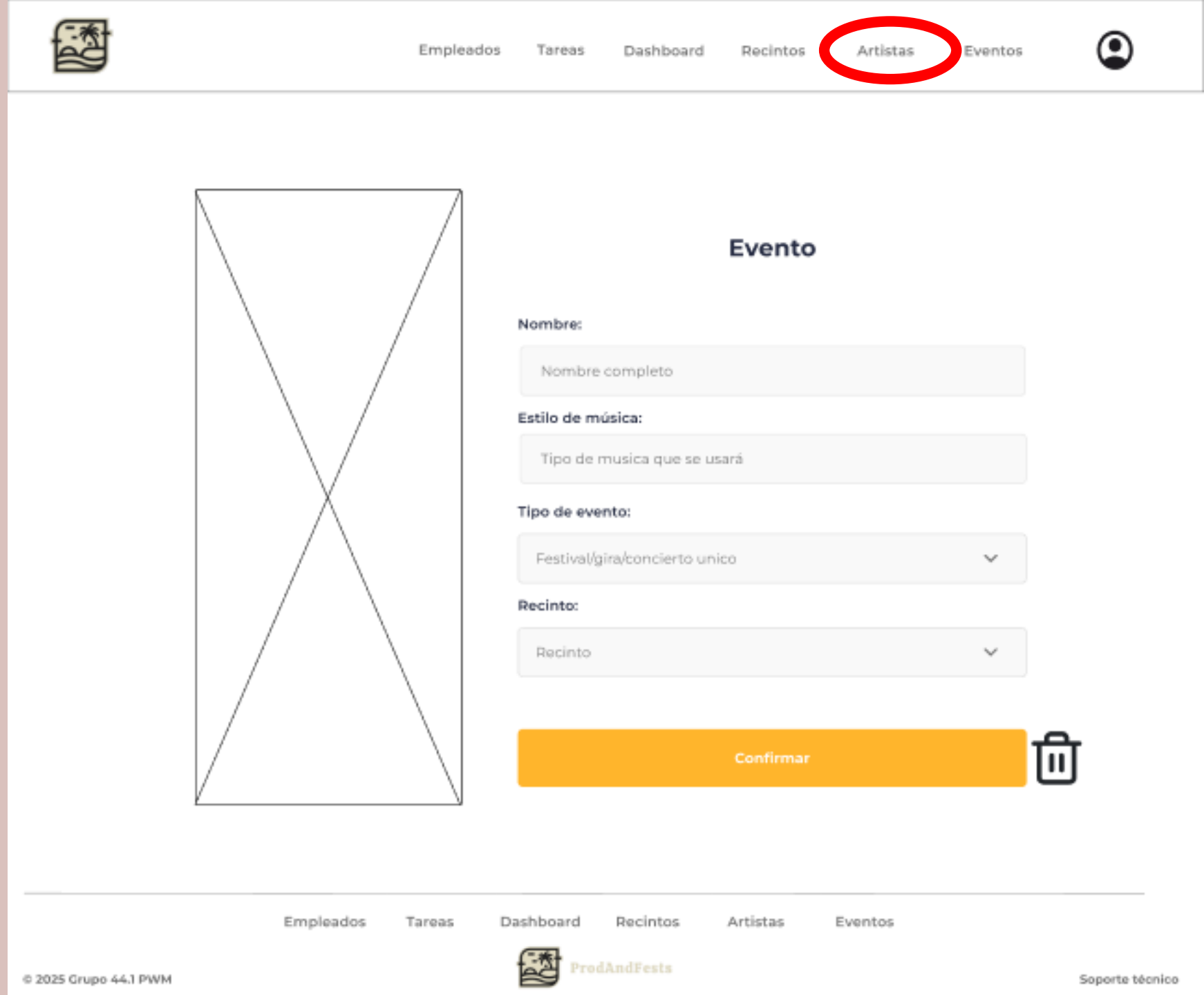
Eventos

Página html:

</code/html/eventos.html>

**Mockup:**  
Añadir/Editar Evento

**Página html:**  
[/code/html/crud\\_evento.html](/code/html/crud_evento.html)



[Empleados](#)[Tareas](#)[Dashboard](#)[Recintos](#)[Artistas](#)[Eventos](#)

# Artistas

Grupo



Evento



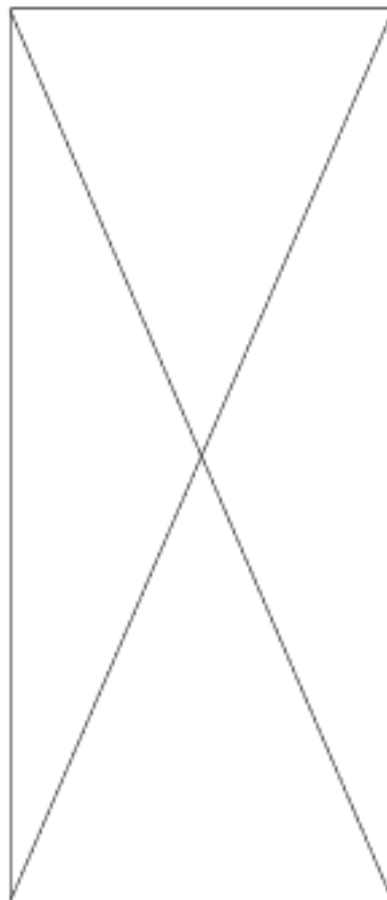
Nombre y apellidos	Dirección	Grupo	Teléfono
Lorem Ipsum	Lorem Ipsum	Lorem Ipsum	Lorem Ipsum
Lorem Ipsum	Lorem Ipsum	Lorem Ipsum	Lorem Ipsum
Lorem Ipsum	Lorem Ipsum	Lorem Ipsum	Lorem Ipsum
Lorem Ipsum	Lorem Ipsum	Lorem Ipsum	Lorem Ipsum

[Añadir artista](#)[Empleados](#)[Tareas](#)[Dashboard](#)[Recintos](#)[Artistas](#)[Eventos](#)

ProdAndFests

Mockup:  
Artistas

Página html:  
</code/html/artistas.html>

[Empleados](#)[Tareas](#)[Dashboard](#)[Recintos](#)[Artistas](#)[Eventos](#)

## Artista

Nombre:

Apellidos:

Telefono:

Email de contacto:

Grupo:



Confirmar

[Empleados](#)[Tareas](#)[Dashboard](#)[Recintos](#)[Artistas](#)[Eventos](#)

# Mockup:

Añadir/Editar Artista

# Página html:

[/code/html/crud\\_artista.html](/code/html/crud_artista.html)

[Empleados](#)[Tareas](#)[Dashboard](#)[Recintos](#)[Artistas](#)[Eventos](#)

## Tareas

Buscar

Prioridad ▼

Empleado ▼

Fecha ▼

Nombre	Descripción	Prioridad	Empleado
Lorem	Ipsum	Lorem	Lorem Ipsum
Lorem	Ipsum	Lorem	Lorem Ipsum
Lorem	Ipsum	Lorem	Lorem Ipsum
Lorem	Ipsum	Lorem	Lorem Ipsum

[Añadir tarea](#)[Empleados](#)[Tareas](#)[Dashboard](#)[Recintos](#)[Artistas](#)[Eventos](#)



Empleados

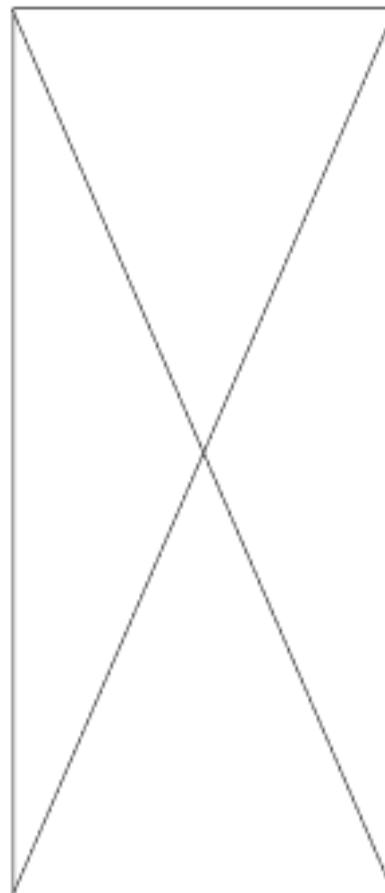
Tareas

Dashboard

Recintos

Artistas

Eventos



## Tarea

Nº de tarea

Nombre:

Descripción:

Tipo de tarea:

Empleado a asignar:

Confirmar



Empleados

Tareas

Dashboard

Recintos

Artistas

Eventos



ProdAndFests

Mockup:

Añadir/Editar Tarea

Página html:

[/code/html/crud\\_tarea.html](/code/html/crud_tarea.html)

[Empleados](#)[Tareas](#)[Dashboard](#)[Recintos](#)[Artistas](#)[Eventos](#)

# Empleados

Rol



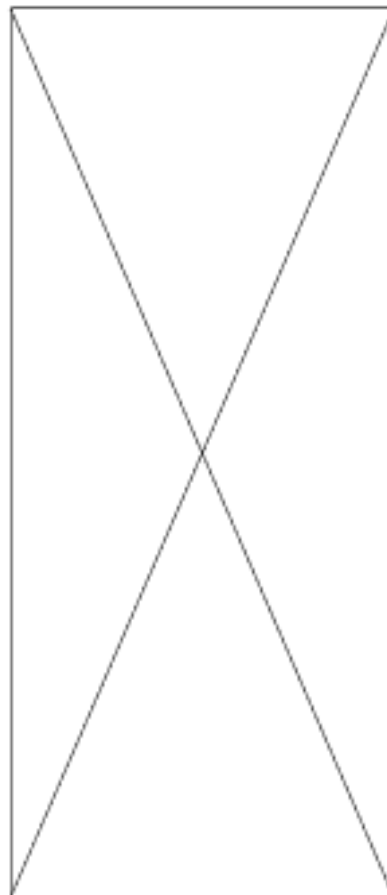
Nombre	Correo electrónico	Rol	Tareas
Lorem	Ipsum	Lorem	<a href="#">Ver tareas</a>
Lorem	Ipsum	Lorem	<a href="#">Ver tareas</a>
Lorem	Ipsum	Lorem	<a href="#">Ver tareas</a>
Lorem	Ipsum	Lorem	<a href="#">Ver tareas</a>

[Añadir empleado](#)[Empleados](#)[Tareas](#)[Dashboard](#)[Recintos](#)[Artistas](#)[Eventos](#)

ProdAndFests

Mockup:  
Empleados

Página html:  
</code/html/empleados.html>

[Empleados](#)[Tareas](#)[Dashboard](#)[Recintos](#)[Artistas](#)[Eventos](#)

## Empleado

Nombre:

Apellidos:

Telefono:

Email de contacto:

Contraseña



Rol



Confirmar

[Empleados](#)[Tareas](#)[Dashboard](#)[Recintos](#)[Artistas](#)[Eventos](#)

# Mockup:

Añadir/Editar Empleado

# Página html:

[/code/html/crud\\_empleado.html](/code/html/crud_empleado.html)



[Empleados](#)[Tareas](#)[Dashboard](#)[Recintos](#)[Artistas](#)[Eventos](#)

## Empleado

Nombre:

Apellidos:

Telefono:

Email de contacto:

Contraseña



Rol

[Empleados](#)[Tareas](#)[Dashboard](#)[Recintos](#)[Artistas](#)[Eventos](#)

ProdAndFests

# Mockup:

Cuenta de Empleado

# Página html:

[/code/html/cuenta\\_usuario.html](/code/html/cuenta_usuario.html)

[Empleados](#)[Tareas](#)[Dashboard](#)[Recintos](#)[Artistas](#)[Eventos](#)

# Soporte técnico

Asunto:

Indique el problema que tiene

Descripción:

Breve descripción del problema

Enviar

[Empleados](#)[Tareas](#)[Dashboard](#)[Recintos](#)[Artistas](#)[Eventos](#)

**Mockup:**

Soporte técnico

**Página html:**

[/code/html/soporte\\_tecnico.html](/code/html/soporte_tecnico.html)