

[Subscribe](#)[Past Issues](#)[Translate ▼](#)[View this email in your browser](#)

République Démocratique du Congo



DIRECTION GENERALE DE LUTTE CONTRE LA MALADIE

EPIDEMIOLOGICAL SITUATION

EVOLUTION OF THE EBOLA EPIDEMIC IN THE PROVINCES OF NORTH KIVU AND ITURI

Thursday 11 July 2019

The epidemiological situation of the Ebola Virus Disease dated July 10, 2019 :

- Since the beginning of the epidemic, the cumulative number of cases is 2,451, of which 2,357 are confirmed and 94 are probable. In total, there were 1,647 deaths (1,553 confirmed and 94 probable) and 683 people healed.
- 364 suspected cases under investigation;
- 14 new confirmed cases, including 9 in Beni, 3 in Katwa, 1 in Mabalako and 1 in Kalunguta;
- 2 new confirmed cases deaths:
 - 2 community deaths in Beni;
 - Data on deaths of confirmed cases in CTEs are not available this Thursday.

Subscribe

Past Issues

Translate ▼

		Cas confirmés	Cas probables	TOTAL	Cas confirmés	TOTAL	
Nord-Kivu	Alimbongo	3	0	3	1	1	0
	Beni	443	9	452	274	283	70
	Biena	15	1	16	12	13	22
	Butembo	254	0	254	290	290	25
	Goma	0	0	0	0	0	11
	Kalunguta	127	15	142	54	69	10
	Katwa	612	16	628	423	439	48
	Kayna	9	0	9	5	5	10
	Kyondo	22	2	24	13	15	11
	Lubero	28	2	30	4	6	13
	Mabalako	340	16	356	238	254	20
	Mangurujipa	18	0	18	10	10	10
	Masereka	47	6	53	15	21	5
	Musienene	71	1	72	29	30	31
	Mutwanga	10	0	10	6	6	34
	Oicha	43	0	43	22	22	11
	Vuhovi	90	13	103	33	46	3
Ituri	Ariwara	1	0	1	1	1	0
	Bunia	4	0	4	4	4	9
	Komanda	31	9	40	13	22	8
	Mambasa	1	0	1	1	1	1
	Mandima	177	4	181	99	103	10
	Nyankunde	1	0	1	1	1	0
	Rwampara	8	0	8	3	3	2
	Tchomia	2	0	2	2	2	0
TOTAL		2357	94	2451	1553	1647	364

/// Les données présentées dans ce tableau sont susceptibles de changer ultérieurement, après investigations approfondies et après redistribution des cas et décès dans leurs zones de santé respectives.

Remarques:

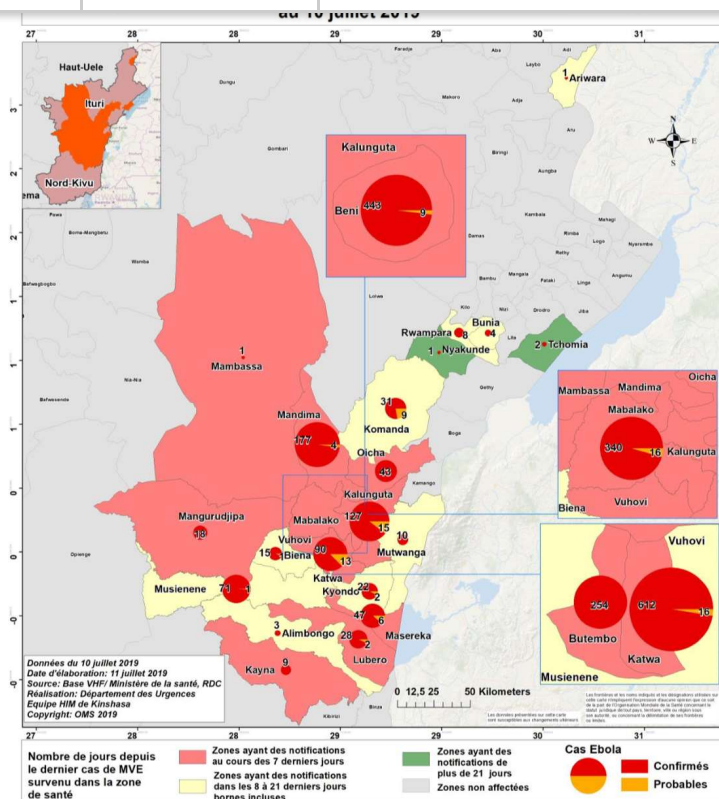
- Afin d'éviter que le nombre total de cas varie (à la hausse ou à la baisse) quotidiennement, les cas suspects ont été placés dans une catégorie séparée. Ainsi, les cas suspects dont les tests laboratoires se sont révélés positifs seront ajoutés dans la catégorie des cas confirmés alors que ceux qui sont négatifs (non cas) seront retirés du tableau.
- Les décès survenus au niveau des CTE sont provisoirement enregistrés dans les zones de santé d'implantation des CTE dans l'attente de reclassification dans la zone de santé de notification des cas.
- La catégorie des **cas probables** reprend tous les décès pour lesquels il n'a pas été possible d'obtenir des échantillons biologiques pour confirmation au laboratoire mais où les investigations ont révélé un lien épidémiologique avec un cas confirmé ou probable.
- Un **décès communautaire** est tout décès survenu en dehors d'un Centre de Traitement Ebola.

Distribution des cas de
Maladie à Virus Ebola
(MVE) par zone de santé

Subscribe

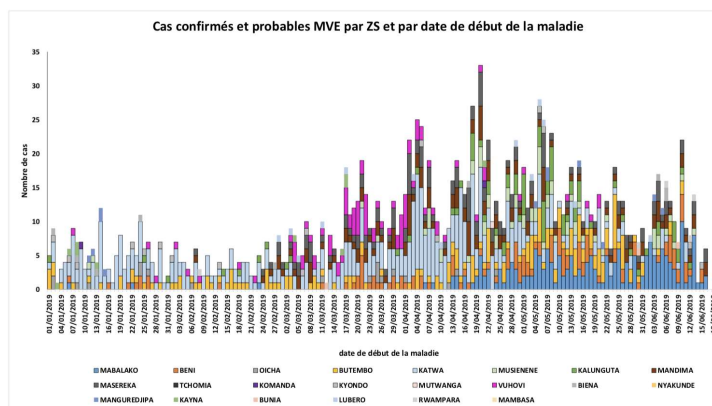
Past Issues

Translate ▼

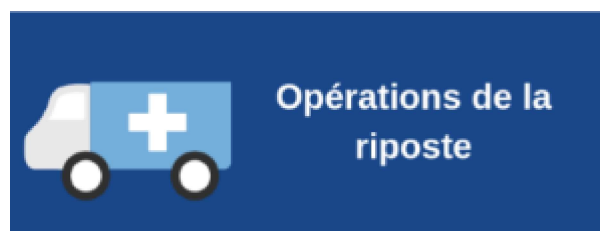


10 juillet 2019

Courbe
épidémiologique depuis
janvier 2019



ACTUALITÉS



Adaptation de la stratégie de vaccination dans les zones touchées par la MVE

[Subscribe](#)[Past Issues](#)[Translate ▼](#)

particulièrement le contexte sécuritaire et le taux élevé de cas confirmés qui ne sont pas repris sur les listes de contacts.

- Ce nouveau protocole contient trois stratégies pouvant être utilisées en fonction de l'environnement dans lequel se trouvent les cas confirmés. Ces trois stratégies sont :
 - Ring classique : La stratégie classique qui consiste à vacciner les contacts des cas confirmés et les contacts des contacts.
 - Ring élargi : Il est également possible de vacciner tous les habitants des maisons se trouvant dans un rayon de 5 mètres autour du foyer d'un cas confirmé.
 - Ring géographique : Dans une zone où la sécurité des équipes ne peut être garantie, elles peuvent vacciner l'entièreté d'un village ou d'un quartier.
- Par ailleurs, suite à la réunion internationale sur la vaccination contre Ebola du mois dernier, le ministre de la Santé a adopté [une note circulaire](#) ce mercredi 10 juillet 2019 concernant l'utilisation d'autres vaccins expérimentaux contre Ebola dans le cadre de cette dixième épidémie. En raison du manque d'évidences scientifiques suffisantes sur l'efficacité et l'innocuité des autres vaccins ainsi que le risque de créer de la confusion auprès de la population, il a été décidé qu'aucun essai clinique vaccinal ne sera autorisé sur toute l'étendue du territoire de la République Démocratique du Congo durant l'épidémie d'Ebola en cours.



Rien à signaler

CHIFFRES DE LA RIPOSTE

[Subscribe](#)[Past Issues](#)[Translate ▼](#)**158 830****Personnes vaccinées**

- Le seul vaccin à être utilisé dans cette épidémie est le vaccin rVSV-ZEBOV, fabriqué par le groupe pharmaceutique Merck, après approbation du Comité d'Éthique dans sa décision du 19 mai 2018.

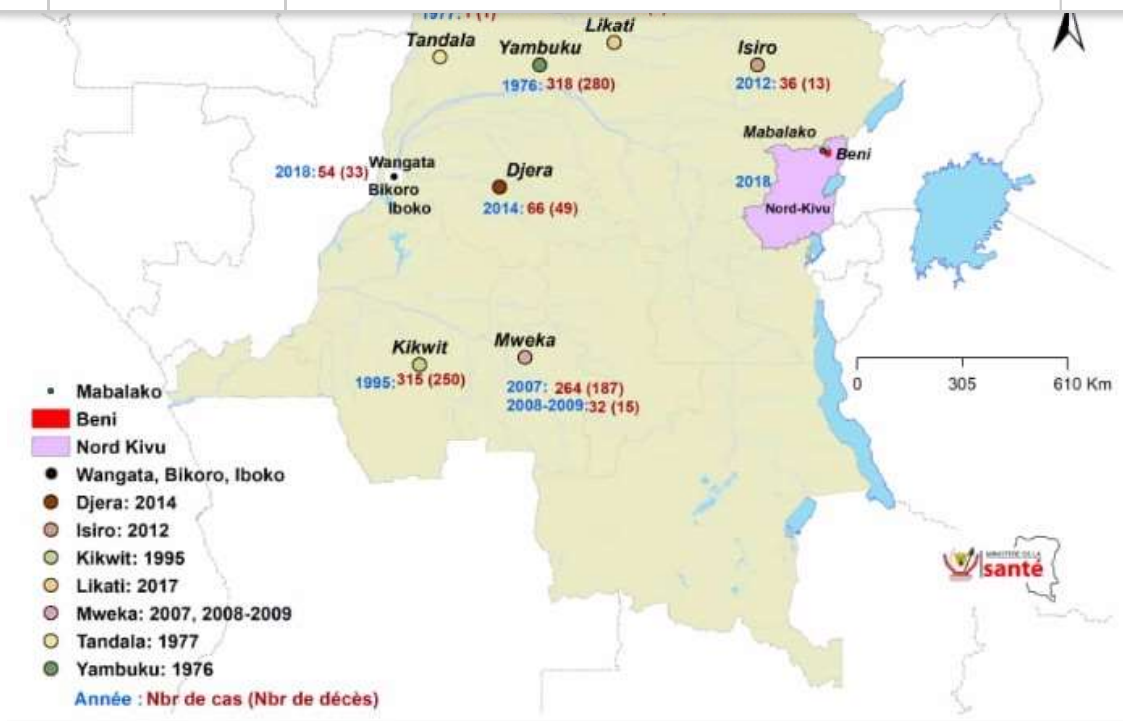
**73 769 106****Personnes contrôlées**

- 80 points d'entrée (PoE) et de points de contrôle sanitaire (PoC) opérationnels.

**131****Agents de santé contaminés**

- Le cumul des cas confirmés/probables parmi les agents de santé est de 131 (5 % de l'ensemble des cas confirmés/probables) dont 41 décès.

HISTORIQUE

[Subscribe](#)[Past Issues](#)[Translate ▼](#)

[Inscrivez-vous](#) à la mailing list du Ministère de la Santé pour suivre l'actualité du Ministère et connaître la situation de la riposte contre l'épidémie d'Ebola en RDC.



"Ensemble, faisons triompher la vie"

Dr. Oly Ilunga Kalenga
Health Minister



Contact Cabinet

Miphy BUATA ELEKE

+243 815 183 977

presse@sante.gouv.cd

Copyright © 2019 Ministry of Health of the Democratic Republic of Congo, All rights reserved.

Want to change how do you receive these emails?

Subscribe	Past Issues	Translate ▼
---------------------------	-----------------------------	-----------------------------