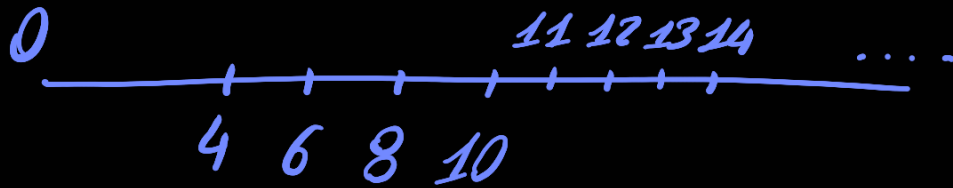


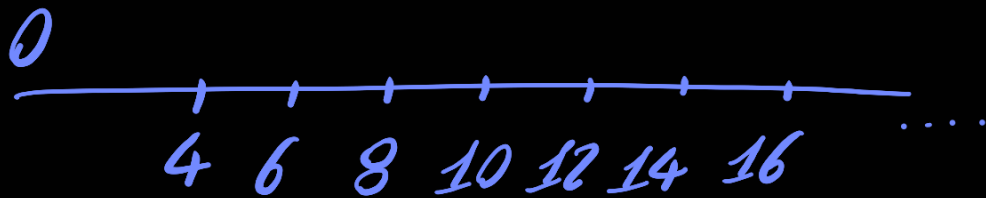
I.T.V. (Inspección Técnica de Vehículos)

Turismos

Desde
la 1ª
matrícula



Motocicletas



y remolques y semiremolques pesados

Favorable

Desfavorable } 15 días
Negativa } para
 } arreglar

↑
Se lo lleva
la grúa

Remolques ligeros no tienen que pasar la I.T.V. una vez tenga la tarjeta I.T.V.

Documentación

Documentación
del vehículo

Permiso de conducir

En caso de
modificación
se debe comunicar
en menos de 15 días

Permiso de circulación

Tarjeta de la I.T.V.

Seguro obligatorio.

Permisos de conducir:

A partir
de 15 años → **AM** Ciclomotores

Incluido sidecar. { A partir de 16 años → **A1** hasta 125 c.c. -- Potencia hasta 11 Kw
-- Triciclos hasta 15 Kw.
A partir de 18 años → **A2** Cualquier cilindrada -- Potencia hasta 35 Kw.
2 años con el A2 → **A**

C1 Camiones hasta 7500 Kg m.m.a.

C

D1 Autobuses hasta 17 plazas.

D

E Remolques pesados

B • Automóviles hasta 3500Kg m.m.a.
hasta 8+1 plazas.

• Ciclomotores

Solo en territorio español { Más de 3 años de antigüedad:

• A1: hasta 125cc — Includo sidecar.

• Vehículos especiales agrícolas — De cualquier peso.

• Vehículos especiales de obras y servicios.
hasta 3500Kg
y hasta 40km/h

- Cualquier remolque ligero.

- Remolques pesados — Siempre que el conjunto no supere los 3500Kg

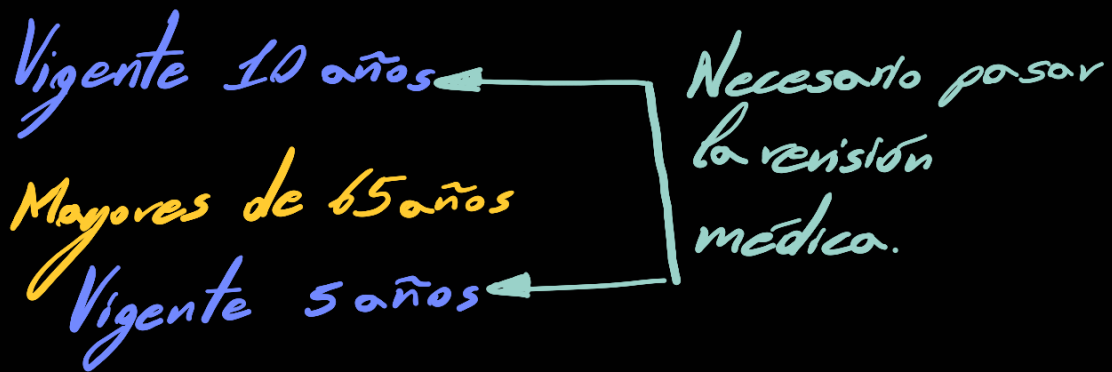
- Conjuntos de vehículos hasta 4250Kg — Autorización

B96

Prohibido llevar remolque. { Más de 2 años de antigüedad:

• Vehículos destinados al transporte de mercancías con m.m.a entre 3500 - 4250 Kg

Para las licencias y permisos
AM, A1, A2, A, B y B+E:



A no ser que lo retire un juez por algún delito o que haya perdido todos los puntos.

La documentación del vehículo

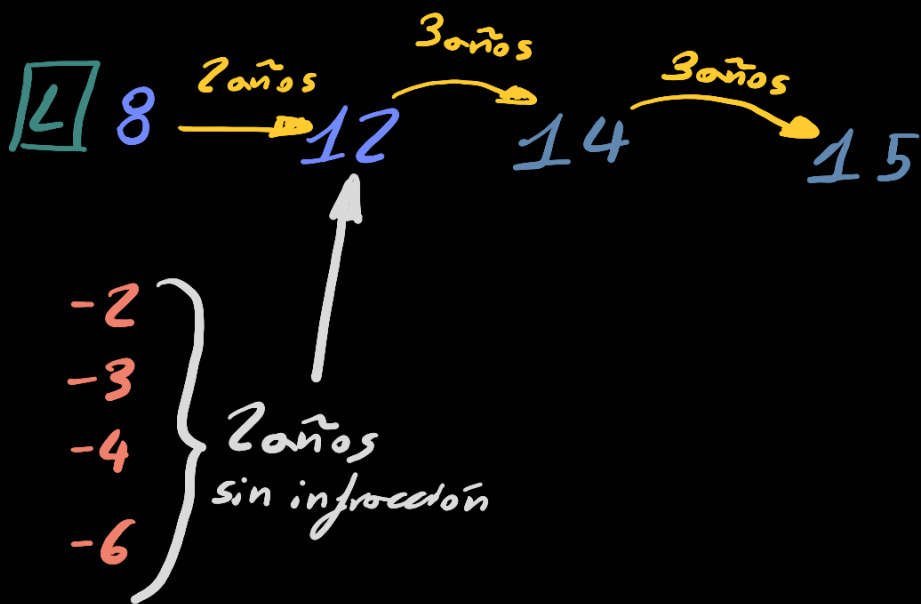
- Permiso de circulación.

- Tarjeta de la I.T.V

- Seguro obligatorio.
(a terceros)

← Todos los vehículos, a motor y los remolques y semiremolques pesados.

↑
Cubre daños físicos y materiales al otro y daños físicos de mis componentes.



Curso de
recuperación
parcial

- 1 vez cada 2 años
- 12 horas
- +6 puntos

Curso de
recuperación
total

- 24 horas
- CON examen
- +8 puntos

Sin carnet
de conducir

→ 6 meses
sin carnet
(profesionales
la mitad)

← Cursos parciales
cada año