

Usuario: <b>Juan Manuel</b>	Nombre: Añadir tarea
Importancia: Muy Alta	Urgencia: Alta
Riesgo:	Esfuerzo a priori (en puntos): 4
Descripción: Se introduce los datos la tarea (responsable, tipo, esfuerzo, descripción), el sistema controlará que los campos que se solicitan no están vacíos. Además contendrá el botón pertinente para guardar la tarea en la pila.	

Hand-drawn sketch of a task entry form. The form has a title bar with minimize, maximize, and close buttons. It contains four input fields labeled 'Responsable', 'Tipo', 'Esfuerzo', and 'Descripción'. The 'Descripción' field is larger than the others. At the bottom right is a button labeled 'Enviar'.

#### Pruebas de aceptación

- Al enviar, deben estar los campos Responsable y Esfuerzo rellenos.
- La descripción debe de ser como máximo de 150 caracteres.
- Verificar que no existen tareas duplicadas

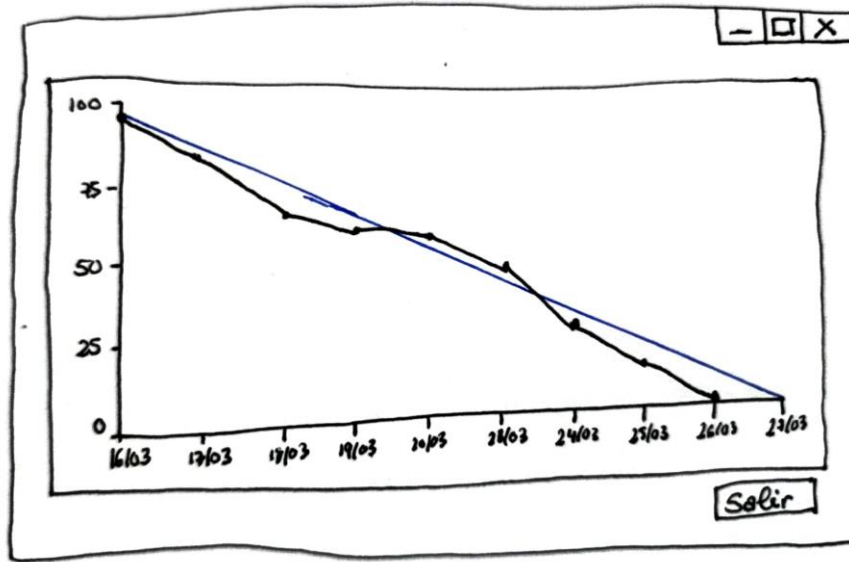
Usuario: <b>Pablo</b>	Nombre: Cambiar de día
Importancia: Media	Urgencia: Baja
Riesgo:	Esfuerzo a priori (en puntos): 1
Descripción: Mostrará una lista desplegable en la que estará contenido el identificador de cada tarea, se mostrara un cuadro donde se podrá introducir el nuevo esfuerzo pendiente de la tarea seleccionada, se mostrara el día actual en que se encuentra el proyecto. Además contendrá un botón para aceptar y guardar los cambios	

Hand-drawn mockup of a software interface for changing the day. The interface is contained within a window with standard window controls (minimize, maximize, close) in the top right corner. On the left, there is a table with three rows labeled T1, T2, and T3. To the right of the table is a dropdown arrow. Further right is the text "Horas restantes" above a text input field containing the number "16". At the bottom, it says "Día actual: 16/03/2023" followed by an "Aceptar" button.

#### Pruebas de aceptación

- Las horas restantes no pueden ser negativas.
- El número de horas restantes de una tarea no puede ser superior al número de horas restantes del día anterior.

Usuario: <b>Juan Manuel</b>	Nombre: Visualizar gráficos
Importancia: Media	Urgencia: Media
Riesgo:	Esfuerzo a priori (en puntos): 2
Descripción: Se muestra una ventana que contendrá el gráfico BurnDown correspondiente a los datos actuales que contiene la pila. Además contendrá un botón para salir de dicha ventana.	



#### Pruebas de aceptación

- La grafica no puede ser manipulable.

Usuario: <b>Pablo</b>	Nombre: Establecer fechas
Importancia: Media	Urgencia: Baja
Riesgo:	Esfuerzo a priori (en puntos): 1
Descripción: Se introduce la nueva fecha de inicio del sprint y la nueva duración del mismo, el sistema controlará que los campos que se solicitan no están vacíos. Además contendrá el botón para aceptar y guardar los datos introducidos.	

A hand-drawn sketch of a user interface form. The form is rectangular with a title bar at the top right containing three icons: a minus sign, a square, and an 'X'. The main area of the form contains two labels on the left: 'Fecha de inicio' and 'Duración'. To the right of each label is a rectangular input field. At the bottom right of the form is a button labeled 'Aceptar'.

#### Pruebas de aceptación

- La fecha de inicio no puede ser anterior a la fecha en la que se crea el sprint.
- Al editar las fechas debe asegurarse consistencia cronológica entre ellas.
- La nueva fecha límite en base a la nueva duración no puede ser anterior a la fecha actual.

Usuario: <b>Juan Manuel</b>	Nombre: Visualizar tarea
Importancia: Media	Urgencia: Baja
Riesgo:	Esfuerzo a priori (en puntos): 1
Descripción: Mostrará una ventana donde se indica datos pertinentes de dicha historia tales como; Autor, historia, tarea, tiempo restante, estado, tipo, descripción. Además contendrá un botón para salir de dicha ventana.	

-

□

X

Autor: XXXX XXXX XXXX

Historia: H1

Tarea: T1.1

Tiempo restante: 16

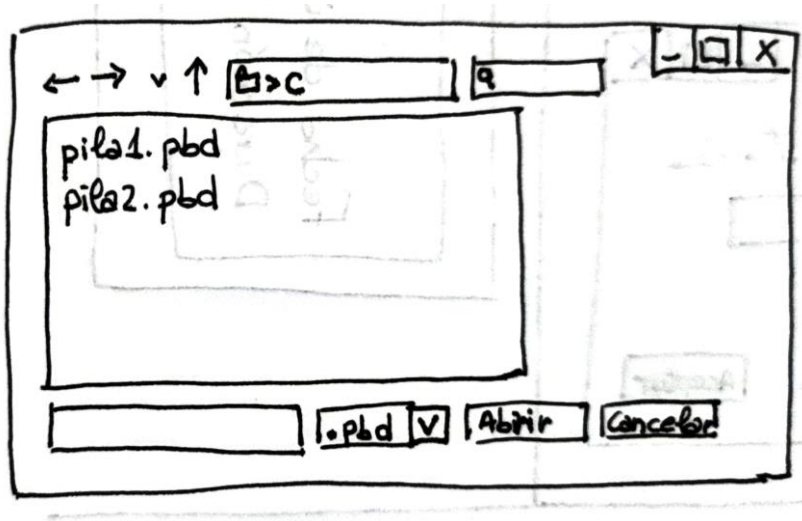
Estado: En progreso

Tipo:

Descripción: Actividad genérica

salir

Usuario: <b>Pablo</b>	Nombre: Abrir pila
Importancia: Alta	Urgencia: Alta
Riesgo:	Esfuerzo a priori (en puntos): 4
Descripción: Mostrará una ventana donde se podrá introducir la dirección o buscar en el explorador el archivo que queremos abrir, además contendrá dos botones, uno para abrir el archivo seleccionado y otro para cancelar y cerrar dicha ventana.	



#### Pruebas de aceptación

- Solo se puede seleccionar archivos con la extensión “.pbd”

Usuario: <b>Juan Manuel</b>	Nombre: Nueva pila
Importancia: Alta	Urgencia: Alta
Riesgo:	Esfuerzo a priori (en puntos): 4
Descripción: Mostrara una ventana con un campo donde se podrá seleccionar una fecha, un campo para introducir la duración estimada, además una tabla donde se mostrara las tareas introducidas, un botón para añadir nuevas tareas y un botón para crear la pila.	

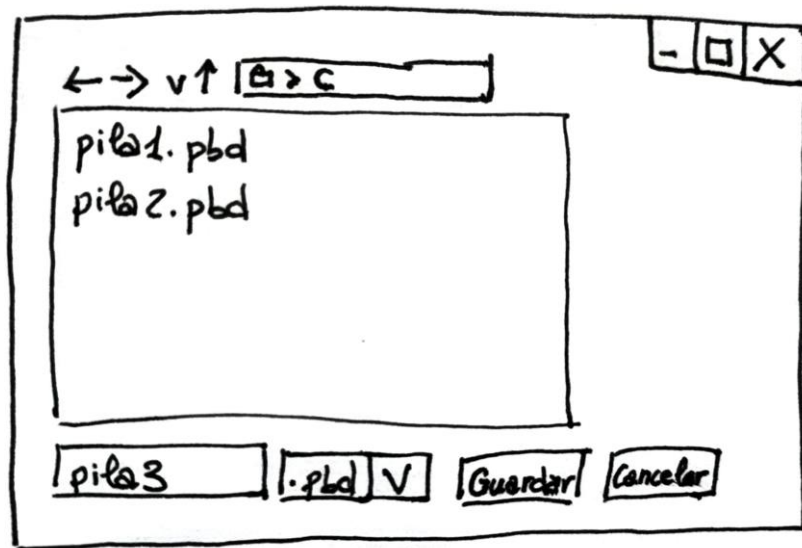
Hand-drawn mockup of a software interface for task management. The interface is enclosed in a rectangular border. At the top right, there are three small square buttons labeled "-", "□", and "X". Below these, on the left, is a label "Día de inicio" followed by a date input field with the format "--/--/--". Below that is a label "Duración" followed by a text input field containing the number "12". In the center is a table with three columns: "Historia", "Tarea", and "Esfuerzo". The table contains four rows of data. At the bottom left is a button labeled "Añadir tareas", and at the bottom right is a button labeled "Crear pila".

Historia	Tarea	Esfuerzo
H1	T1.1	16
H1	T1.2	16
H1	T1.3	32
H2	T2.1	8

#### Pruebas de aceptación

- El campo de fecha de inicio no puede estar vacío.
- El campo duración no puede estar vacío

Usuario: <b>Pablo</b>	Nombre: Guardar pila
Importancia: Alta	Urgencia: Alta
Riesgo:	Esfuerzo a priori (en puntos): 4
Descripción: Mostrará una ventana si la pila que tenemos abierta no se encuentra guardada en ningún archivo, donde se podrá introducir la dirección donde queremos guardarlo, introduciendo un nombre para el fichero y seleccionando el tipo, además contendrá dos botones, uno para guardar el archivo actualmente abierto y otro para cancelar y cerrar dicha ventana. Si la pila ya se encuentra almacenada en un archivo, este se sobrescribirá con la información nueva.	



#### Pruebas de aceptación

- No se puede guardar un archivo con el mismo nombre que otro ya creado.