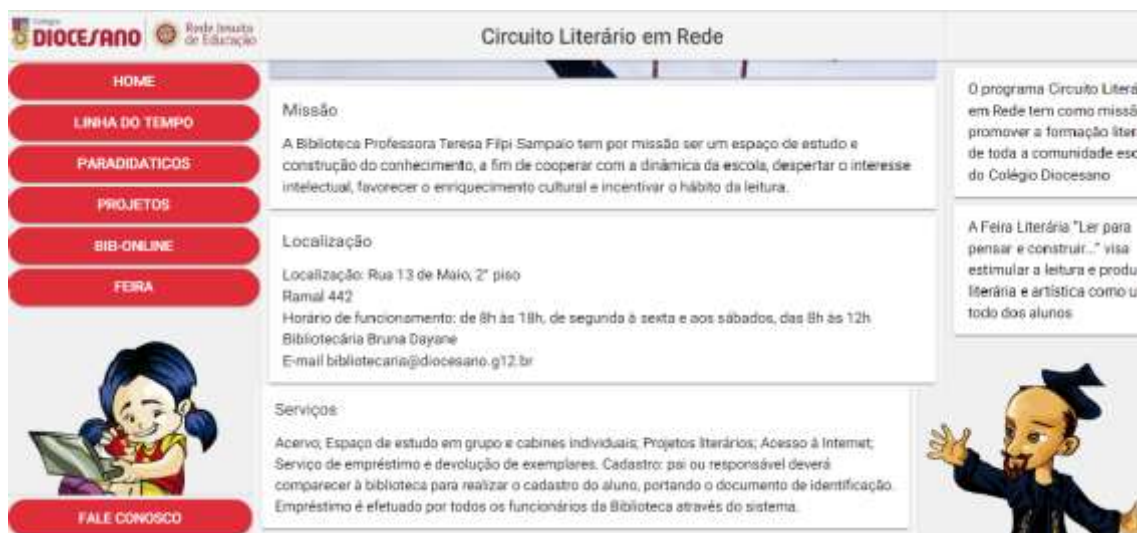
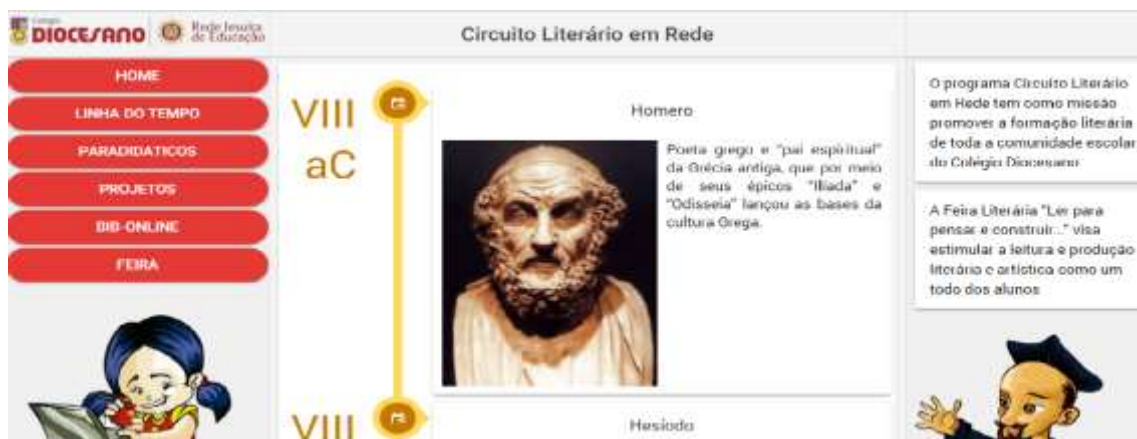


COMO NAVEGAR NO CIRCUITO LITERÁRIO EM REDE

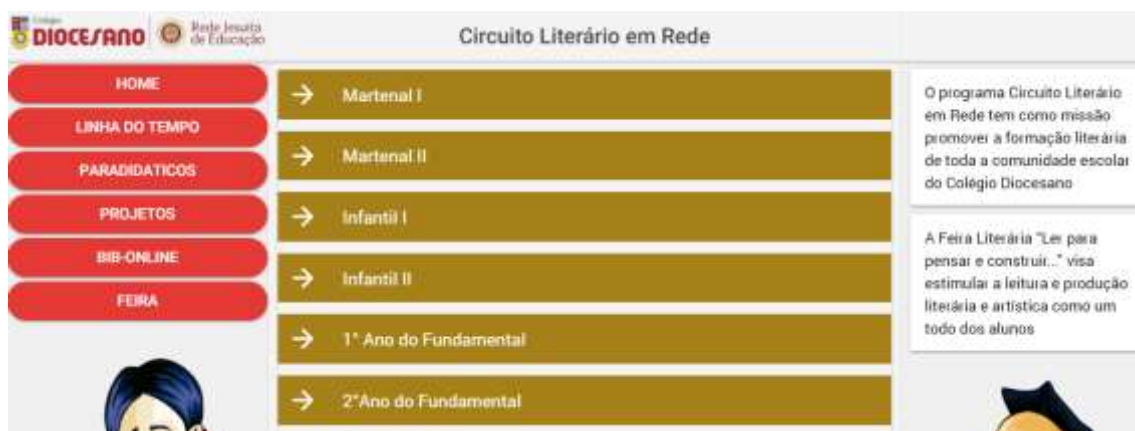
1. Na página principal, você encontrará todas as informações de acesso.



2. Clique na aba **Linha do tempo** e acesse o conteúdo referente aos pensadores que contribuíram para Literatura.



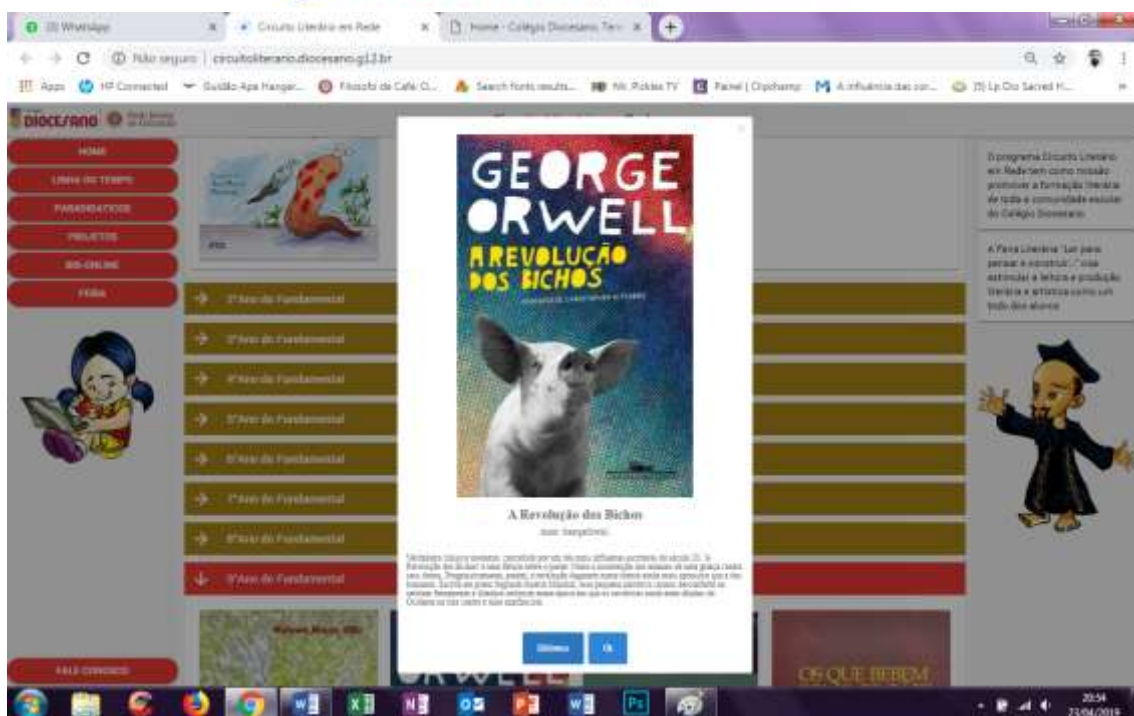
3. Para acessar o conteúdo referente a todos os paradidáticos adotados pelo Colégio Diocesano do ano letivo 2018 e 2019, clique na opção **Paradidáticos**.



3.1. Todos os paradidáticos estão organizados por Ano/ série.



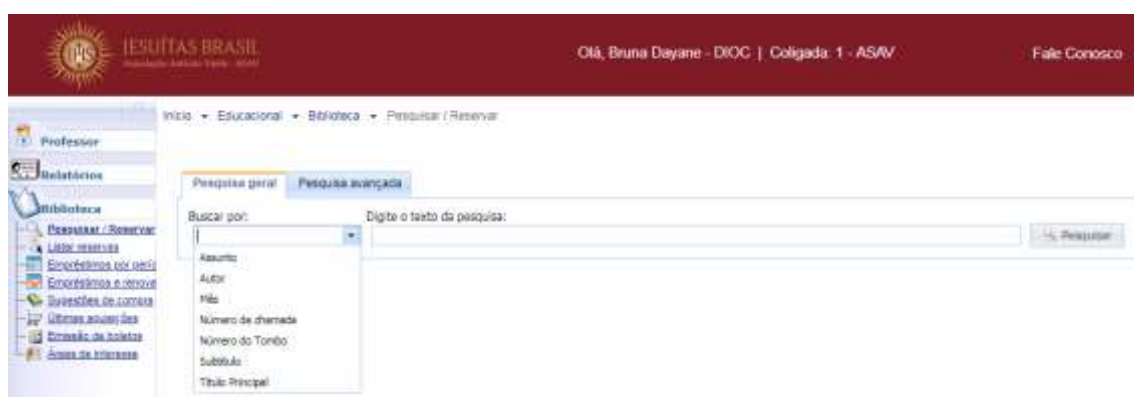
3.2. Clicando na capa do paradidático, você poderá ver a sinopse do livro.



3.3. Ao clicar em **Biblioteca**, você será direcionado para a página do Portal Asav, logo, faça o seu *login* com o seu Usuário e Senha.



3.4. Feito o *login*, acesse livremente o acervo da Biblioteca do Colégio Diocesano.



3.5. Essa é a página do Portal Asav que permite o acesso ao acervo da Biblioteca.



4. Clique na aba **Projetos** e escolha o conteúdo referente a todos os projetos literários do Colégio Diocesano.



4.1. Clicando em uma das opções dos projetos literários, tenha acesso à apresentação de cada projeto.



5. Clique na aba **Bib-online** e acesse os links que direcionam para as bibliotecas *on-lines* com acervos gratuitos disponibilizados na *internet*.



6. Clique na aba **Feira** e acesse o conteúdo relacionado as Feiras Literárias do Colégio Diocesano do ano de 2018 e 2019.



7. Na aba **Fale Conosco** você será direcionado para a página do Colégio Diocesano Fale conosco para solicitar informações relacionados a Biblioteca do Colégio Diocesano.



8. Na página do *site* do Colégio Diocesano, o acesso será direcionado para preencher informações referente ao Fale Conosco.

