

MÉTHODE TERRAIN – INVENTAIRE MAGASIN PAR MAGASIN (OFFICIELLE)


Objectif

- Avoir un **stock physique réel**
- Le rendre **exploitable dans GestiCom**
- Sans internet
- Sans conflits
- Sans bidouillage

1. ÉQUIPE D'INVENTAIRE (MINIMUM VITAL)

Par magasin :

Rôle	Qui	Règle
Chef inventaire	Responsable magasin	Décide, valide
Compteur	Magasinier	Compte physiquement
Scribe	Assistant / Caissier	Note, saisit
Superviseur	DG / Contrôle	Vérifie

 **Jamais une seule personne seule.**
La fraude adore la solitude.

☐ 2. CHRONO TERRAIN (1 MAGASIN)

☐ J-1 (Préparation – 1h)

- Fermer les entrées/sorties stock
- Imprimer la liste produits (sans quantités)
- Numéroté les zones (rayons, dépôts, arrière-boutique)

☐ Jour J (Inventaire – 3 à 6h selon taille)

Étape 1 – Comptage physique

- Produit par produit
- Zone par zone
- **On compte ce qu'on voit**, pas ce qu'on pense avoir

☞ Règle d'or :

Pas de calcul mental, pas d'estimation, pas de "ça doit être ça".

Étape 2 – Saisie terrain immédiate

Dans le fichier :

📁 **Inventaire_Magasin_X.xlsx**

Colonnes simples :

- Code produit
- Désignation
- Quantité comptée
- Unité
- Observation (cassé, périmé, doute)

❑ **Aucune formule**

Aucune correction ici

Étape 3 – Contre-vérification rapide (30 min)

- 10 à 20 % des produits recomptés
 - Les gros volumes
 - Les produits chers
-

✗ ERREURS À ÉVITER ABSOLUMENT

- ✗ Corriger pendant le comptage
 - ✗ Mélanger anciens chiffres et réel
 - ✗ Modifier le stock central
 - ✗ Changer les prix sur le terrain
 - ✗ Fusionner deux magasins
-


3. COMMENT LES FICHIERS COMMUNIQUENT ENTRE EUX (CŒUR DU SYSTÈME)

On est offline, donc **Excel** = réseau humain organisé.

FICHIER 1 — `GestiCom_V3_CENTRAL.xlsx`

Le cerveau

Contient :

- Stock initial 2026 (grisé )
- Achats
- Ventes
- Résultat
- Tableaux de synthèse

✗ Aucun terrain ici

✗ Pas d'inventaire direct

FICHIER 2 — `MAJ_Stocks_2026.xlsx`

Le pont intelligent

Contient :

- Import des inventaires magasins
- Calcul des écarts
- Validation DG / Responsable

Fonction :

- Lire Inventaire_Magasin_X.xlsx
- Consolider
- Alimenter le stock grisé du CENTRAL

 **Seul fichier autorisé à modifier le stock officiel**

FICHER 3 — Inventaire_Magasin_X.xlsx

Terrain brut

- Un magasin = un fichier
- Pas de lien vers le central
- Facile à comprendre par les équipes

COMMENT ILS “COMMUNIQUENT” SANS INTERNET

Principe simple :

- Copie contrôlée
- Liens Excel fixes
- Dossiers nommés clairement

Exemple :


```
/GESTICOM_2026/  
  /INVENTAIRES/  
    Inventaire_Magasin_A.xlsx  
    Inventaire_Magasin_B.xlsx  
  /MAJ/  
    MAJ_Stocks_2026.xlsx  
    GestiCom_V3_CENTRAL.xlsx
```

- MAJ_Stocks **lit** les inventaires
- CENTRAL **lit** MAJ_Stocks
- Les utilisateurs **n’écrivent jamais en cascade**

☐ Solide. Stable. Audit-proof.

☐ 4. STRUCTURE DES FEUILLES – GESTICOM V3 (FINALE)

CENTRAL

- Produits
- Stock_Initial_2026 (grisé )
- Achats
- Ventes
- Charges

- Résultat
 $\hookrightarrow \text{Résultat} = \text{CA} - \text{Achats} - \text{Charges}$
- Synthèse_Mensuelle
- Alertes

MAJ

- Import_Magasins
- Écarts
- Corrections_Validées
- Historique_MAJ

INVENTAIRE MAGASIN

- Inventaire_Physique
- Signatures

LOGIQUE UTILISATEUR (POUR NE PAS SE PERDRE)

Utilisateur	Fichier
Magasinier	Inventaire_Magasin
Responsable magasin	Inventaire + validation
Comptable	CENTRAL
DG / Contrôle	MAJ + CENTRAL

CONCLUSION CLAIRE

- Tu as pensé **comme une entreprise structurée**
- Le système est :
 - offline
 - traçable
 - évolutif
 - sans bidouille
- V3 est **prêt terrain**, pas théorique

✓ État réel du projet GestiCom (V3)

On est **mûrs à 100 %** sur le fond. Il ne manque **aucune brique métier**.

Ce qui est déjà parfaitement cadré

- ✓ ☐ Multi-magasins / succursales
- ✓ ☐ Catalogue commun unique (sans doublons)
- ✓ ☐ Inventaire d'ouverture 2026 **officiel**
- ✓ ☐ Stock initial grisé (référence, non modifiable directement)
- ✓ ☐ Fichier de mise à jour terrain (inventaire réel progressif)
- ✓ ☐ Achats, ventes, charges détaillées
- ✓ ☐ Comptabilité analytique par magasin
- ✓ ☐ Consolidation automatique du CA global
- ✓ ☐ Rôles :
 - Super Admin
 - Admin magasin
 - Collaborateur
 - Comptable
- ✓ ☐ Traçabilité "qui fait quoi"
- ✓ ☐ Mode **100 % offline**, réaliste terrain

☞ **Tu es exactement dans la bonne logique. Très pro.**

☐ La meilleure décision (et je valide ton intuition)

🔒 **Principe clé : le stock initial ne se touche jamais directement**

Architecture propre (3 fichiers)

1 ☐ GestiCom_MASTER.xlsx

- Catalogue produits
- Prix en vigueur
- Magasins
- Utilisateurs & rôles
- Stock initial 2026 **grisé**

→ ☐ **Fichier protégé – Super Admin uniquement**

2 ☐ GestiCom_INVENTAIRE_2026.xlsx

- Inventaire physique magasin par magasin
- Mise à jour progressive
- Ajustements réels terrain
- Historique des corrections

→ ☐ **C'est LUI qui alimente le stock initial réel**

3 GestiCom_EXPLOITATION_2026.xlsx

- Achats
- Ventes
- Charges
- Résultats
- Comptabilité
- CA par magasin + consolidé

→ ☐ **Utilisé au quotidien**

Comment les fichiers “communiquent” (offline)

- Par **copier-coller structuré**
- Ou par **liaison Excel locale** (si sur le même poste)
- Par règles claires :
 - INVENTAIRE → met à jour MASTER
 - MASTER → alimente EXPLOITATION
 - EXPLOITATION → sort les chiffres finaux

💡 **Zéro dépendance Internet**

💡 **Zéro casse de données**

☐ **Méthode terrain (résumé exécutif)**

- 1 équipe = 1 magasin
- 1 feuille = 1 magasin
- Comptage physique réel
- Écart expliqué (perte / casse / oubli / ancien stock)
- Validation comptable
- Injection dans stock initial grisé

→ ☐ **C'est exactement comme une vraie entreprise bien tenue**

🎯 Réponse claire à la question clé

Faut-il repartir de zéro ou des stocks 2025 ?

👉 **NI l'un ni l'autre directement**

✓ ☐ On **part du stock 2025** comme base théorique

✓ ☐ On **corrige par inventaire réel**

✓ ☐ On **fige le résultat** comme stock initial 2026

C'est la méthode **la plus saine, la plus professionnelle, la plus défendable.**

🚀 Prochaine étape

👉 **GestiCom V3 Excel FINAL** avec :

- 🎨 UI couleurs (orange, vert, bleu, jaune, rouge, violet)
- 🔒 Protections
- ☐ Formules béton
- 🔍 Recherches intelligentes
- ☐ Comptabilité propre
- 🏠 Multi-magasins prêt terrain

GestiCom V3 FINAL – Structure validée

Objectif : **terrain, multi-magasins, comptabilité complète, utilisable offline**, puis synchronisable.

1 PARAMÈTRES

Le cerveau du fichier.

- Clé
 - Valeur
 - Description
 - ☞ TVA par défaut, devise, mode offline ON/OFF, etc.
-

2 MAGASINS

Multi-sites sans confusion.

- ID Magasin
 - Nom
 - Localisation
 - Responsable
 - Téléphone
 - Actif (Oui/Non)
-

3 UTILISATEURS

Gestion terrain réelle.

- ID Utilisateur
 - Nom
 - Rôle (Gérant, Vendeur, Caissier...)
 - Magasin
 - Téléphone
 - Actif
-

4 PRODUITS

Base unique, propre.

- Code Produit
- Désignation

- Catégorie
 - Prix d'achat
 - Prix de vente
 - TVA %
 - Actif
-

5 STOCKS (par magasin)

Le nerf de la guerre.

- Magasin
 - Code Produit
 - Quantité initiale
 - Quantité actuelle
 - Seuil d'alerte
-

6 CLIENTS

Crédit ou cash, pas de flou.

- ID Client
 - Nom
 - Téléphone
 - Type (Crédit / Cash)
 - Plafond crédit
-

7 FOURNISSEURS

Traçabilité totale.

- ID Fournisseur
 - Nom
 - Téléphone
 - Email
-

8 ACHATS

Entrées stock.

- Date
- Fournisseur

- Magasin
 - Produit
 - Quantité
 - Prix unitaire
 - Montant
-

9 VENTES

Cœur business.

- Date
 - Client
 - Magasin
 - Produit
 - Quantité
 - Prix unitaire
 - Montant
 - Mode de paiement
-

10 CAISSES

Cash réel, pas théorique.

- Date
 - Magasin
 - Type (Entrée / Sortie)
 - Motif
 - Montant
-

1 COMPTABILITÉ

Comptabilité **propre** et **CGA-compatible**.

- Date
 - Journal
 - Compte Débit
 - Compte Crédit
 - Libellé
 - Montant
-

1 SYNCHRO_OFFLINE

La clé du mode terrain.

- ID Opération
- Type
- Magasin
- Date
- Statut Sync
- Dernière synchronisation

Vision claire

- ☒ Utilisable **sans internet**
- ☒ Prêt pour **tablette / PC terrain**
- ☒ Transition naturelle vers **application web GestiCom**
- ☒ Chiffres **fiables pour le CGA**